



I Censo Nacional Pesquero 2019

INFORME GENERAL



I Censo Nacional Pesquero 2019

Instituciones responsables:

Ministerio de Economía, Planificación y Desarrollo (MEPyD).
Oficina Nacional de Estadística (ONE).
Consejo Dominicano de Pesca y Acuicultura (CODEPESCA)

Dirección general:

Directora Nacional de Estadística: Licda. Alexandra Izquierdo
Director de Censos y Encuestas: Francisco I. Cáceres Ureña, PhD.
Encargado Departamento de Censos: Darío López
Encargada de División de Censos de Población y Vivienda: Shelli Ruíz

Diseño conceptual y metodológico:

Francisco I. Cáceres Ureña, PhD. (ONE)
Darío López (ONE)
Shelli Ruíz (ONE)
Jeannette Mateo (CODEPESCA)
Jose Infante (CODEPESCA)
Guillermo Alcántara (CODEPESCA)
Tarsis Alcántara (CODEPESCA)
Estanislao Balbuena (CODEPESCA)
Santiago Bucaram (BID)

Procesamiento de datos:

Jhensy Jafrineo Sandoval
Xiomara Díaz
Leonel Sanlate

Elaboración de contenido:

Francisco I. Cáceres Ureña, PhD.
Darío López
Shelli Ruíz
Braudilia García
Jhensy Jafrineo Sandoval
María Rosario Mayí
Julio Álvarez De Maio
Yineiry González
Vivian Sánchez.

Apoyo Internacional.

Banco Interamericano de Desarrollo (BID)

Apoyo editorial:

Encargada del Departamento de Comunicaciones: Gladjorie Rodríguez
Encargada de la División de Publicaciones: Raysa Hernández
Diseño: Juan M. Sánchez C.
Diagramación: Raysa Hernández
Corrector de estilo: Alicia Delgado

Tabla de contenido

| | |
|--|------------|
| INTRODUCCIÓN | 7 |
| 1. ANTECEDENTES Y JUSTIFICACIÓN | 9 |
| 2. OBJETIVOS | 11 |
| 2.1 Objetivo general | 11 |
| 2.2 Objetivos específicos | 11 |
| 3. ASPECTOS CONCEPTUALES | 13 |
| 3.1 Población objetivo | 13 |
| 3.2 Conceptos básicos | 14 |
| 3.3 Fecha de referencia | 14 |
| 4. ASPECTOS METODOLÓGICOS | 15 |
| 4.1 Estructura operativa | 15 |
| 4.2 Identificación de la población de pescadores marinos | 16 |
| 4.3 Reclutamiento y selección de los recursos humanos | 17 |
| 4.4 Formulario para recolectar la información | 19 |
| 4.5 Capacitación | 21 |
| 4.6 Levantamiento de la información | 25 |
| 4.7 Prueba cognitiva | 25 |
| 4.8 Técnicas de abordaje de la población dedicada a la pesca | 26 |
| 4.9 Supervisión | 28 |
| 5. PROCESAMIENTO | 31 |
| 5.1 Programa de entrada de datos | 32 |
| 5.2 Crítica y codificación | 32 |
| 5.3 Digitación de las informaciones | 33 |
| 5.4 Análisis de consistencia y validación de las informaciones | 33 |
| 6. PRINCIPALES RESULTADOS | 35 |
| 6.1 Resultados Censales | 36 |
| 6.2 Resultados Generales | 58 |
| ANEXOS | 245 |

Índice de cuadros

| | |
|--|----|
| Cuadro 1. REPÚBLICA DOMINICANA: Número de puertos de desembarque, según provincia | 36 |
| Cuadro 2. REPÚBLICA DOMINICANA: Población dedicada a la actividad de la pesca, según provincia | 37 |
| Cuadro 3. REPÚBLICA DOMINICANA: Distribución porcentual de la población, según grupos quinquenales de edad | 38 |
| Cuadro 4. REPÚBLICA DOMINICANA: Distribución de la población por sexo, según grupos quinquenales de edad | 39 |
| Cuadro 5. REPÚBLICA DOMINICANA: Distribución de la población dedicada a la pesca, por años promedio de escolaridad, según grupos quinquenales de edad | 40 |
| Cuadro 6. REPÚBLICA DOMINICANA: Número de pescadores y armadores o patrones, por condición de tenencia de cédula registrada, según provincia | 43 |
| Cuadro 7. REPÚBLICA DOMINICANA: Número de pescadores y armadores o patrones, por tenencia de carnet para pescar registrado, según provincia | 44 |
| Cuadro 8. REPÚBLICA DOMINICANA: Número de pescadores y armadores o patrones, por tenencia de teléfono celular registrado, según provincia | 45 |
| Cuadro 9. REPÚBLICA DOMINICANA: Población dedicada a la actividad de la pesca, según función desempeñada | 46 |
| Cuadro 10. REPÚBLICA DOMINICANA: Número de personas dedicado a la pesca, según si realizan o no otra actividad productiva además de la pesca | 46 |
| Cuadro 11. REPÚBLICA DOMINICANA: Número de pescadores y armadores o patrones, según tenencia o no de seguro médico o de salud | 47 |
| Cuadro 12. REPÚBLICA DOMINICANA: Número de pescadores, según forma en que realiza la actividad de la pesca | 47 |
| Cuadro 13. REPÚBLICA DOMINICANA: Número de pescadores y pescadores armadores, según el estado físico en que se encuentra la embarcación que más utiliza en la pesca | 48 |
| Cuadro 14. REPÚBLICA DOMINICANA: Número de pescadores y pescadores armadores, según especie capturada incidentalmente la semana anterior a la de la entrevista | 49 |
| Cuadro 15. REPÚBLICA DOMINICANA: Frecuencia de uso de las diversas artes de pesca utilizadas por los pescadores y pescadores armadores, según tipo de arte | 49 |
| Cuadro 16. REPÚBLICA DOMINICANA: Distribución de los diversos ambientes marinos, según son utilizados para ejercer la pesca, por los pescadores y pescadores armadores | 50 |
| Cuadro 17. REPÚBLICA DOMINICANA: Número de pescadores y pescadores armadores, según tipo de entrenamiento recibido | 51 |
| Cuadro 18. REPÚBLICA DOMINICANA: Percepción de los pescadores y pescadores armadores sobre algunas prácticas que consideran realizan otros pescadores | 52 |
| Cuadro 19. REPÚBLICA DOMINICANA: Número de embarcaciones declarado por los armadores y pescadores armadores, según tenencia de matrícula | 53 |
| Cuadro 20. REPÚBLICA DOMINICANA: Número de embarcaciones declarado por los armadores y pescadores armadores, según tenencia de licencia para la explotación pesquera | 53 |
| Cuadro 21. REPÚBLICA DOMINICANA: Número de personas dedicado a la pesca, según condición de pertenencia a alguna organización o gremio de pescadores | 54 |
| Cuadro 22. REPÚBLICA DOMINICANA: Número de personas dedicado a la pesca, según ha solicitado o no algún crédito | 54 |
| Cuadro 23. REPÚBLICA DOMINICANA: Distribución porcentual de la población dedicada a la pesca, según su percepción sobre la mejora de los ingresos generados por esta actividad en 2019 respecto al 2018 | 56 |
| Cuadro 24. REPÚBLICA DOMINICANA: Distribución porcentual de la población dedicada a la pesca, según sus expectativas sobre el mejoramiento, en el futuro cercano, de los ingresos por la actividad pesquera | 56 |
| Cuadro 25. REPÚBLICA DOMINICANA: Distribución porcentual de la población dedicada a la actividad de la pesca, según sus expectativas sobre continuar trabajando en la pesca en los próximos tres o cinco años | 56 |
| Características de la vivienda | |
| Cuadro 26. REPÚBLICA DOMINICANA: Número de viviendas donde reside el pescador, armador o patrón, por tipo de material de construcción predominante en las paredes, según provincia, municipio y distrito municipal | 58 |
| Cuadro 27. REPÚBLICA DOMINICANA: Número de viviendas donde reside el pescador, armador o patrón, por tipo de material de construcción predominante en el techo, según provincia, municipio y distrito municipal | 62 |
| Cuadro 28. REPÚBLICA DOMINICANA: Número de viviendas donde reside el pescador, armador o patrón, por tipo de material de construcción predominante en el piso, según provincia, municipio y distrito municipal | 66 |
| Cuadro 29. REPÚBLICA DOMINICANA: Número de viviendas donde reside el pescador, armador o patrón, por número de cuartos en la vivienda, según provincia, municipio y distrito municipal | 70 |

| | |
|---|----|
| Cuadro 30. REPÚBLICA DOMINICANA: Número de vivienda donde reside el pescador, armador o patrón, por disponibilidad de cocina o cuarto para cocinar, según provincia, municipio y distrito municipal | 74 |
|---|----|

Características del hogar

| | |
|--|-----|
| Cuadro 31. REPÚBLICA DOMINICANA: Distribución de los hogares del pescador, armador o patrón, por condición de tenencia de la vivienda donde está ubicado el hogar, según provincia, municipio y distrito municipal | 78 |
| Cuadro 32. REPÚBLICA DOMINICANA: Distribución de los hogares del pescador, armador o patrón, por número de dormitorio que posee el hogar, según provincia, municipio y distrito municipal | 82 |
| Cuadro 33. REPÚBLICA DOMINICANA: Distribución de los hogares del pescador, armador o patrón, por disponibilidad de servicio sanitario, según provincia, municipio y distrito municipal | 86 |
| Cuadro 34. REPÚBLICA DOMINICANA: Distribución de los hogares del pescador, armador o patrón con servicio sanitario, por exclusividad de uso de servicio sanitario, según provincia, municipio y distrito municipal | 90 |
| Cuadro 35. REPÚBLICA DOMINICANA: Distribución de los hogares del pescador, armador o patrón, por fuente de abastecimiento de agua para uso doméstico, según provincia, municipio y distrito municipal | 94 |
| Cuadro 36. REPÚBLICA DOMINICANA: Distribución de los hogares del pescador, armador o patrón, por tipo de combustible utilizado para cocinar, según provincia, municipio y distrito municipal | 99 |
| Cuadro 37. REPÚBLICA DOMINICANA: Distribución de los hogares del pescador, armador o patrón, por tipo de alumbrado utilizado, según provincia, municipio y distrito municipal | 103 |
| Cuadro 38. REPÚBLICA DOMINICANA: Distribución de los hogares del pescador, armador o patrón, por condición de tenencia de bienes y servicios, según provincia y tipo de bienes y servicios en el hogar | 107 |
| Cuadro 39. REPÚBLICA DOMINICANA: Distribución de los hogares del pescador, armador o patrón, por número de persona dedicada a la pesca en el hogar, según provincia, municipio y distrito municipal | 115 |

Características del pescador, armador o patrón

| | |
|---|-----|
| Cuadro 40. REPÚBLICA DOMINICANA: Número de puerto de desembarque, por zona de ubicación geográfica, según provincia, municipio y distrito municipal | 119 |
| Cuadro 41. REPÚBLICA DOMINICANA: Número de pescador, armador o patrón, por zona de ubicación geográfica del puerto donde faena, según provincia, municipio y distrito municipal | 123 |
| Cuadro 42. REPÚBLICA DOMINICANA: Número de pescador, armador o patrón, por sexo, según provincia y grupos quinquenales de edad | 127 |
| Cuadro 43. REPÚBLICA DOMINICANA: Número de pescador, armador o patrón, por función desempeñada en la actividad pesquera, según provincia, municipio y distrito municipal | 134 |
| Cuadro 44. REPÚBLICA DOMINICANA: Número de pescador, armador o patrón, por sexo, según provincia y grupos quinquenales de edad | 138 |
| Cuadro 45. REPÚBLICA DOMINICANA: Número de pescador, armador o patrón, por sexo, según provincia y año promedio de escolaridad | 142 |
| Cuadro 46. REPÚBLICA DOMINICANA: Número de pescador, armador o patrón, por función desempeñada en la actividad pesquera, según provincia y nivel de instrucción | 148 |
| Cuadro 47. REPÚBLICA DOMINICANA: Número de pescador, armador o patrón, por tiempo en la actividad pesquera, según provincia y función desempeñada en la actividad pesquera | 152 |
| Cuadro 48. REPÚBLICA DOMINICANA: Número de pescador, armador o patrón, por función desempeñada en la actividad pesquera, según provincia y categoría ocupacional de la actividad que realiza además de la pesca | 154 |
| Cuadro 49. REPÚBLICA DOMINICANA: Número de personas dedicado a la pesca, por forma utilizada para realizar la actividad pesquera, según provincia, municipio y distrito municipal | 162 |
| Cuadro 50. REPÚBLICA DOMINICANA: Número de personas dedicado a la pesca, por tipo de embarcación utilizada en la actividad pesquera, según provincia | 166 |
| Cuadro 51. REPÚBLICA DOMINICANA: Número de personas dedicado a la pesca, por condición de tenencia de la embarcación que más utiliza, según provincia | 167 |
| Cuadro 52. REPÚBLICA DOMINICANA: Número de personas dedicado a la pesca, por tipo de locomoción de la embarcación que más utiliza, según provincia | 168 |
| Cuadro 53. REPÚBLICA DOMINICANA: Número de personas dedicado a la pesca, por estado físico de la embarcación que más utiliza, según provincia | 169 |
| Cuadro 54. REPÚBLICA DOMINICANA: Número de personas dedicado a la pesca, por rol desempeñado en la embarcación, según provincia | 170 |
| Cuadro 55. REPÚBLICA DOMINICANA: Número de pescador dedicado a la pesca, por tipo de remuneración que recibe, según provincia | 171 |
| Cuadro 56. REPÚBLICA DOMINICANA: Número de personas dedicado a la pesca, por tiempo en promedio que dura su jornada de pesca, según provincia | 172 |
| Cuadro 57. REPÚBLICA DOMINICANA: Número de personas dedicado a la pesca, por forma en que realiza la actividad pesquera, según provincia y tipo de pescado y/o marisco capturado | 173 |

| | |
|--|-----|
| Cuadro 58. REPÚBLICA DOMINICANA: Número de persona dedicada a la actividad de pesca, por destino dado a la producción, según provincia y tipo de pescado y/o marisco capturado | 183 |
| Cuadro 59. REPÚBLICA DOMINICANA: Número de personas dedicado a la actividad de pesca, por condición de pesca de organismo ornamental, según provincia | 193 |
| Cuadro 60. REPÚBLICA DOMINICANA: Número de personas dedicado a la pesca, por arte utilizada en la actividad pesquera, según provincia, municipio y distrito municipal. | 194 |
| Cuadro 61. REPÚBLICA DOMINICANA: Número de personas dedicado a la actividad de la pesca, por tipo de ecosistema donde realiza la actividad pesquera, según provincia, municipio y distrito municipal | 197 |
| Cuadro 62. REPÚBLICA DOMINICANA: Número de embarcación que posee el armador o patrón, según provincia, municipio y distrito municipal | 202 |
| Cuadro 63. REPÚBLICA DOMINICANA: Número de embarcación con matrícula que posee el armador o patrón, según provincia, municipio y distrito municipal | 206 |
| Cuadro 64. REPÚBLICA DOMINICANA: Número de embarcación con licencia para la explotación pesquera que posee el armador o patrón según provincia, municipio y distrito municipal | 210 |
| Cuadro 65. REPÚBLICA DOMINICANA: Número de embarcación que posee el armador o patrón, según provincia y condición de actividad en que se encuentra la embarcación | 214 |
| Cuadro 66. REPÚBLICA DOMINICANA: Número de personas dedicado a la pesca, por condición de perteneciente a alguna organización o gremio, según provincia, municipio y distrito municipal | 217 |
| Cuadro 67. REPÚBLICA DOMINICANA: Número de personas dedicado a la pesca, por condición de solicitud de crédito, según provincia | 221 |

Características de los miembros del hogar

| | |
|--|-----|
| Cuadro 68. REPÚBLICA DOMINICANA: Número de personas residente en el hogar del pescador, armador o patrón, por sexo, según provincia y relación de parentesco con el pescador, armador o patrón | 222 |
| Cuadro 69. REPÚBLICA DOMINICANA: Número de personas residente en el hogar del pescador, armador o patrón, por sexo, según provincia y grupos quinquenales de edad. | 228 |
| Cuadro 70. REPÚBLICA DOMINICANA: Número de personas residente en el hogar del pescador, armador o patrón, por sexo, según provincia y nivel de instrucción. | 235 |
| Cuadro 71. REPÚBLICA DOMINICANA: Número de personas residente en el hogar del pescador, armador o patrón, por sexo, según provincia y años de escolaridad | 239 |

Índice de gráficos

| | |
|--|----|
| Gráfico 1. REPÚBLICA DOMINICANA: Número de personas promedio, por hogar, según provincia de residencia del pescador, armador o patrón. | 41 |
| Gráfico 2. REPÚBLICA DOMINICANA: Distribución porcentual de los créditos otorgados a pescadores y armadores o patrones, según entidad financiera que lo otorga | 55 |

Introducción

El *I Censo Nacional Pesquero 2019*, es el primer ejercicio de este tipo levantado en la República Dominicana; y, por tanto, es el primer escalón en la creación de un sistema de información pesquera marina confiable y oportuna, la que permitirá generar insumos estadísticos necesarios para definir y focalizar las acciones en materia de políticas públicas, tendentes a mejorar las condiciones de vida de las personas vinculadas al sector pesquero marino en el país.

Para desarrollar un censo se requiere implementar un sistema de metodologías y mecanismos distintos, montar la plataforma del proyecto, así como procesarlo y divulgar la información. En consecuencia, el diseño de la metodología adecuada se torna en la guía necesaria para la conducción más segura del proceso, y de esa forma asegurar los objetivos y la vía para garantizar la calidad y la confiabilidad de los resultados. El hecho de crear la metodología adecuada constituye un objetivo implícito del proyecto, lo cual le imprime un mérito adicional a esta operación estadística.

El grado de eficiencia de las técnicas y procedimientos utilizados permite inferir que con esta metodología se obtendrá un precedente importante y único de cara al planeamiento, diseño y ejecución de un censo sobre el faenar pesquero marino en el país y, muy probablemente, en la región.

Los diferentes aspectos metodológicos implementados en este *I Censo Nacional Pesquero 2019*, constituyen un importante ejercicio de innovación metodológica; al mismo tiempo que es un ejemplo de buenas prácticas con las cuales se contribuye al desarrollo estadístico pesquero del país y la región. Esto genera confianza entre los usuarios por ser los resultados de un producto estadístico con adecuado grado de legitimidad.


El desarrollo de esta operación estadística estuvo a cargo de la Oficina Nacional de Estadística (ONE) con la valiosísima participación del Consejo Dominicano de Pesca y Acuicultura (CODOPESCA) y fue financiado por el Banco Interamericano de Desarrollo (BID), entidad que además proporcionó asistencia técnica a lo largo de todas las fases del proyecto.

Este documento, contentivo del informe general del estudio está estructurado en seis capítulos. En el primero se presentan los **antecedentes y la justificación** del proyecto, mientras que en el segundo se describen los objetivos generales y específicos.

En el tercer capítulo se presentan los **aspectos conceptuales** más relevantes tales como: la población objetivo, conceptos básicos utilizados, y periodo de referencia de la información.

En el capítulo cuarto, de forma pormenorizada, se describen los **procedimientos** seguidos en la conducción del proceso en el terreno en la **recolección de la información**, las estrategias utilizada para abordar a la población objeto; también se expone la forma en que se llevó a cabo el reclutamiento y la capacitación del personal a cargo del montaje, se abordan los aspectos relativos al instrumento utilizados en la recolección de la información, así como la conducción y levantamiento del censo.

En el capítulo quinto se describen los diferentes momentos del **procesamiento de los datos**: el desarrollo del programa de captura de datos, la fase de crítica y codificación, la digitación y validación de la información. Finalmente en el capítulo sexto se presenta un **análisis**, no concluyente por ser unidimensional, de algunos de los principales resultados censales, así también se incluyen en este capítulo un conjunto de cuadros sobre los resultados generales del censo.



1

ANTECEDENTES Y JUSTIFICACIÓN


A inicio de los años de 1990 se realizaron algunos esfuerzos para la obtención de estadísticas relativas al sector pesquero dominicano. El Ministerio de Agricultura realizó un levantamiento de información sobre el referido sector con la asistencia del Programa de Apoyo a los Pescadores Artesanales (PROPESCAR). A partir de entonces se creó un Registro Nacional de Pescadores a nivel nacional. En esa ocasión se identificaron playas, pescadores, embarcaciones, artes de pesca, así como puertos y muelles utilizados como desembarque de mercancías, donde se identificaron 164.

No obstante, a falta de instituciones que velaran por este sector, se creó en el 2004 el Consejo Dominicano de Pesca y Acuicultura (CODOPESCA), mediante la ley No. 307-04. Esta entidad surge con el objetivo de establecer en República Dominicana un sistema de producción pesquera y de acuicultura sostenible, basado en los principios de la pesca responsable y del uso racional del ambiente. Para tales fines, las disposiciones legislativas, reglamentarias y administrativas relativas al ejercicio de las actividades de explotación de los recursos pesqueros y acuícolas debían basarse en los mejores criterios científicos que existían para la época, aplicar la mejor tecnología disponible y la más eficiente práctica ambiental, de manera que garantizara el desarrollo del sector, la sostenibilidad de la explotación y el equilibrio del ecosistema.

La circunstancia en la que se realizó el *I Censo Nacional Pesquero 2019* de la República Dominicana, se caracterizó por la necesidad de información que tiene el país sobre cuántos y quiénes son, qué necesitan, dónde y cómo viven la población que se dedica a la actividad pesquera marina, sobre todo por el impacto que tiene la pesca en la seguridad alimentaria nacional.

Esta investigación estadística en República Dominicana pertenece al *Proyecto de Desarrollo Sostenible del Sector Pesquero en la Región del Gran Caribe*. Tiene, también, aplicaciones de gran utilidad para desarrollar investigaciones especializadas del sector, así como para el diseño de la línea programática de las instituciones que trabajan con el segmento poblacional que conforman los pescadores.

De igual forma, este censo tendrá un uso fundamental para la evaluación y establecimiento de programas orientados a la organización de los pescadores, mediante la promoción de buenas prácticas que garanticen la sostenibilidad de los ecosistemas y el impacto positivo que tendría en la calidad de vida de las comunidades costeras a nivel nacional.



2 OBJETIVOS


Los objetivos generales y específicos del I Censo Nacional Pesquero 2019 de la República Dominicana, indican hacia dónde deben dirigirse los esfuerzos para lograr con éxito este proyecto y que sus resultados sean útiles a los propósitos de las instituciones involucradas.

2.1 Objetivo general

Obtener, procesar, analizar y presentar datos estadísticos actualizados sobre la población dedicada a la actividad pesquera marina en el país: mediante la construcción y análisis del perfil socioeconómico y demográfico de los pescadores y armadores o patrones; así como una descripción de las características de las embarcaciones y de las artes utilizadas en la actividad pesquera, a fin de tener una evaluación suficientemente amplia y actualizada del sector pesquero marino dominicano.

2.2 Objetivos específicos

- a). Determinar el tamaño de la población dedicada a la actividad pesquera marina y sus características socioeconómicas y demográficas.
- b) Identificar y cuantificar el número, tipo y condición de propiedad de las embarcaciones, así como el tipo de artes empleadas en el ejercicio de la pesca.
- c) Recolectar información sobre los ecosistemas donde opera la población de pescadores.
- d) Obtener información de la percepción que tienen los pescadores marinos sobre las principales dificultades que presentan en el desarrollo de la actividad pesquera y su futuro.
- e) Investigar las posibilidades de acceso a los mercados (crédito, productos, mano de obra, entre otros) que poseen los armadores o patrones y los pescadores.



3 ASPECTOS CONCEPTUALES

El *I Censo Nacional Pesquero 2019* de la República Dominicana, es un ejercicio estadístico relacionado con el levantamiento de información demográfica y socioeconómica de los pescadores y armadores o patrones que realizan la actividad de la pesca en la zona costera marina dominicana; además, incluye algunas características relacionadas con el propio sector pesquero.

El levantamiento de estas informaciones se llevó a cabo mediante un barrido exhaustivo en todos los puertos de desembarque existentes en las provincias costeras del país. Las informaciones fueron recolectadas de forma directa, aplicando una entrevista a cada uno de los pescadores y armadores mediante una boleta impresa, con la finalidad de obtener la información requerida sobre la población de pescadores, embarcaciones y artes de pesca.

3.1 Población objetivo

La población objeto de estudio está representada por los pescadores, armadores (patrones) y las embarcaciones con las que desarrollan sus actividades en las costas de República Dominicana.

Diagrama 1
República Dominicana: I Censo Nacional Pesquero 2019
Población objetivo



3.2 Conceptos básicos

Puerto o punto de desembarque. Es el espacio que, situado en la costa, permite que los pescadores y las embarcaciones desarrollen operaciones de descarga y carga, o de desembarque y embarque.

Pescador(a). Es la persona que se dedica a la captura de peces, moluscos o crustáceos de forma habitual, ya sea para consumo o para la venta.

Armador(a) o patrón(a). Es un naviero(a) o empresa naviera que se encarga de equipar, facilitar, abastecer, dotar a la tripulación de suministros y mantener en condiciones óptimas para la navegación -o en estado de navegabilidad- una embarcación de su propiedad o bajo su posesión, y, asumir su gestión náutica y operación.

Embarcación. Es un vehículo capaz de navegar por el agua propulsado por remo, vela o motor, dirigido por un hombre o una mujer.

3.3 Fecha de referencia

Dado que el levantamiento del *I Censo Nacional Pesquero 2019* se realizó durante dos meses, o sea, desde el 25 de octubre al 17 de diciembre del 2019, los datos que se deriven de esta investigación estadística estarán referenciados a la mitad de dicho periodo de levantamiento, es decir, al 19 de noviembre de 2019.

4 ASPECTOS METODOLÓGICOS

Los diferentes aspectos metodológicos tomados en cuenta para el desarrollo e implementación del Censo Pesquero se abordan detalladamente en este capítulo. Se trata de algunos elementos relativos a la organización de éste, la estructura operativa, la estrategia diseñada e implementada para identificar la población objeto, la prueba cognitiva, el reclutamiento del personal operativo, el proceso de capacitación, o la estructura de supervisión entre otros aspectos.

4.1 Estructura operativa

La estructura organizacional del *I Censo Nacional Pesquero 2019* establece los canales de comunicación que deben seguir y utilizar en los diferentes puestos para el desarrollo del censo; así como, la línea de mando que debe funcionar entre los responsables e involucrados de la ejecución del operativo, y de todo el proceso censal.



4.2 Identificación de la población de pescadores marinos

El primer acercamiento al número de personas que en el país se dedicaban a la pesca marítima, fue a partir de la base de datos del IX Censo Nacional de Población y Vivienda del 2010; donde se detectó la población por actividades económicas y por provincia. Esto permitió identificar las provincias con personas de diez (10) años o más cuya actividad principal correspondía a la pesca. A partir de esa información y en base al mapa de República Dominicana con la división municipal e islas adyacentes, se identificó no solo las provincias costeras, sino también la relación de municipios y distritos municipales en la costa dominicana.

Identificados éstos, se procedió a realizar un descenso al terreno por equipos de trabajo formados por técnicos de la Oficina Nacional de Estadística (ONE) y del Consejo Dominicano de Pesca y Acuicultura (CODOPESCA), con el propósito de levantar información que permitiera identificar el método más adecuado para abordar la población dedicada a este tipo de pesca. En ese recorrido se hizo contacto con los presidentes de Asociaciones de pescadores, autoridades municipales, líderes comunitarios y personas claves del sector pesquero. Este análisis incluyó las diecisiete (17) provincias ubicadas en toda la costa del país.

1. Azua
2. Barahona
3. Distrito Nacional
4. El Seibo
5. Espaillat
6. Hato Mayor
7. La Altagracia
8. La Romana
9. María Trinidad Sánchez
10. Monte Cristi
11. Pedernales
12. Peravia
13. Puerto Plata
14. San Cristóbal
15. Santo Domingo
16. Samaná
17. San Pedro de Macorís

Es preciso destacar que para la realización de este descenso se establecieron coordinaciones con las nueve estaciones de trabajo de CODOPESCA, que operan en igual número de provincias costeras del país. Se realizaron las siguientes actividades:

- a) Registro de participantes
- b) Presentación de los participantes

- c) Presentación del proyecto
- d) Determinación de la disponibilidad local de personal operativo (exposición de los perfiles de puestos)
- e) Registro de población objetivo (pescadores y armadores)
- f) Identificación de posibles locales para realizar las convocatorias
- g) Identificación de los puertos de desembarque
- h) Identificación de posibles horarios para contactar a los pescadores
- i) Identificación de lugares de difícil acceso

A partir de estas visitas se definió la estrategia más adecuada para el abordaje de la población de pescadores y armadores. Se determinó como unidad de observación los puertos de desembarque por la naturaleza misma del operativo, puesto que se consideró que era el lugar más idóneo para contactar a esta población y tener su mejor cobertura, pues finalmente ese es su lugar de trabajo.

Por otra parte, se identificó la vivienda como una segunda opción o un segundo lugar para abordar tanto al pescador como al armador, solo para los casos en que no pudieran ser localizados en el puerto de desembarque.

4.3 Reclutamiento y selección de los recursos humanos

El reclutamiento del personal para ejecutar las diversas tareas del proyecto censal pesquero consistió en elaborar un perfil con el detalle de las competencias que debía exhibir la persona elegible e idónea para las funciones, tareas y actividades correspondiente a todo el operativo censal, hacer una convocatoria, recibir los currículums, seleccionar el personal para ser capacitado y ejecutar los formularios inherentes, tomándose en cuenta los aspectos siguientes:

- Respetar con rigurosidad el perfil, dada la calidad de profesionales que se necesitaban reclutar.
- Respetar el número de personas necesarias.
- Asegurarse de que los candidatos residieran dentro o cerca del ámbito geográfico donde les correspondería trabajar
- Estar cien por ciento disponible durante el desarrollo del levantamiento censal, alrededor de dos meses.

De acuerdo con lo previamente indicado, CODOPESCA cuenta con nueve (9) estaciones de trabajo las cuales están estratégicamente ubicadas a lo largo y ancho de la geografía nacional. Su rol consiste en recolectar las informaciones requeridas por los pescadores a nivel nacional. Por esta razón, y por la gran experiencia y conocimiento que su personal tiene sobre la población pesquera dominicana, se consideró estratégico que en ese mismo personal recayera la responsabilidad de ejecutar las labores operativas; esto es: las de coordinación, supervisión y empadronamiento; una de las mejores decisiones durante la ejecución de este proyecto, pues al tener el mayor conocimiento sobre el sector pesquero de alguna manera garantizó que se pudiera acceder con mayor facilidad a esta población, y se pudiera obtener la mejor cobertura en la recolección de los datos requeridos.

En este sentido, el Departamento de Censos realizó las coordinaciones correspondientes con el personal ejecutivo de CODOPESCA, y se entregaron los perfiles de puesto, tanto del Coordinador provincial, del Supervisor de campo, como del Empadronador, de manera que CODOPESCA facilitara la participación de su personal técnico en los trabajos para la realización del censo, así también la participación de su personal operativo, el que laboraba en cada una de sus estaciones de trabajo en el país.

El Plan de reclutamiento se realizó tomando en cuenta las lecciones aprendidas a partir de operativos censales anteriores y realizados por la Oficina Nacional de Estadística. Es el caso del Precenso Nacional Agropecuario 2015; además, se acogieron algunas de las recomendaciones y experiencias de otros países en procesos similares. De igual forma, se consultaron las recomendaciones de la Organización de las Naciones Unidas para la Alimentación y la Agricultura (FAO), pues en términos de la planificación de un proyecto de recolección de información (vinculados al sector agropecuario) siempre sería un referente de buenas prácticas. En el reclutamiento se tomó como referencia los lugares a nivel nacional donde CODOPESCA tiene presencia.

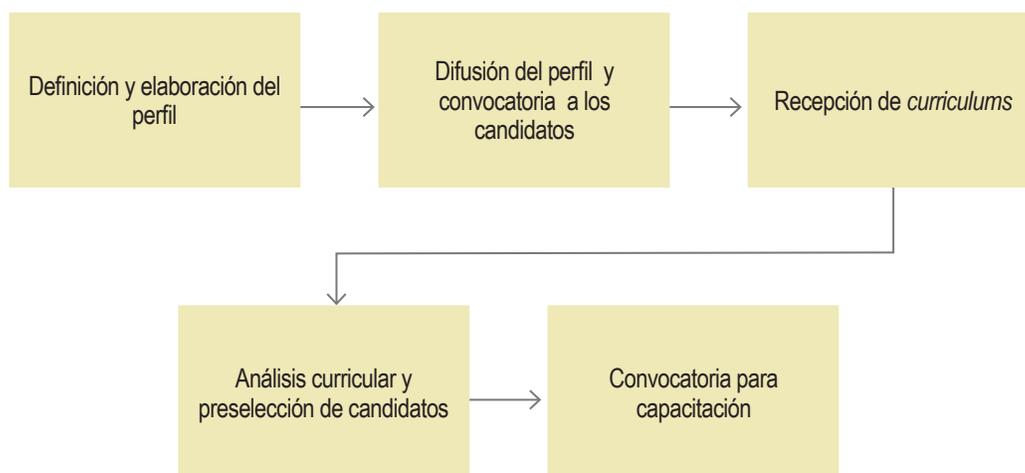
Coordinaciones provinciales conformadas para la gestión del censo a nivel local

| | |
|---|--|
| 1 | Monte Cristi |
| 2 | Puerto Plata |
| 3 | María Trinidad Sánchez y Espaillat |
| 4 | Samaná |
| 5 | El Seibo y Hato Mayor |
| 6 | La Altagracia, La Romana y San Pedro de Macorís |
| 7 | Santo Domingo, Distrito Nacional y San Cristóbal |
| 8 | Peravia y Azua |
| 9 | Barahona y Pedernales |

Para ejecutar el reclutamiento se desarrolló una agenda de trabajo la cual consistió en reuniones pautadas por CODOPESCA conjuntamente con técnicos de la ONE. En esas reuniones se acordó, entre otras cosas, establecer contacto con personas claves conocedores del sector pesquero, lo cual fue una gran ayuda, tanto para el propio reclutamiento del personal que participó en el levantamiento, como en el desarrollo de los trabajos de campo; se ejecutaron las actividades siguientes:

- Determinar el personal necesario para la ejecución de *I Censo Nacional Pesquero 2019*, incluyendo personal para una contingencia.
- Revisión y clasificación de las solicitudes recibidas para los puestos de las figuras censales.
- Evaluación de los solicitantes mediante los criterios necesarios para ocupar los cargos.
- Convocatoria para la capacitación del personal elegido.

Después de establecer el número de convocados y tener claridad en el número de personas necesarias para los distintos puestos operativos, asegurando siempre un excedente de personal para cualquier deserción que pudiese registrarse, se dio apertura al proceso de capacitación. A nivel general, las fases que componen el proceso de reclutamiento fueron las siguientes:



4.4 Formulario para recolectar la información

De acuerdo con la necesidad de información identificada en República Dominicana sobre el sector pesquero, se diseñó una boleta con contenido de temas relacionados a los objetivos planteados en el *I Censo Nacional Pesquero 2019*. Éste fue diseñado por técnicos de la Oficina Nacional de Estadística (ONE) conjuntamente con técnicos del Consejo Dominicano de Pesca y Acuicultura (CODOPESCA). También se elaboraron formularios auxiliares con la finalidad de ampliar la documentación y poder dar seguimiento a las actividades y los procedimientos censales.

De esta manera, la boleta censal es el instrumento de recolección de información que utilizó el Empadronador para realizar la entrevista a cada uno de los pescadores y armadores o patrones, y recoge información sobre los temas siguientes:

- I. Ubicación geográfica del puerto de desembarque.
- II. Identificación del informante (pescador o armador) y ubicación geográfica de su vivienda.
- III. Características estructurales de las viviendas de pescadores y armadores (patrones).
- IV. Características de los hogares del pescador y del armador (patrón).
- V. Características sociodemográficas de los miembros del hogar del pescador y del armador (patrón).
- VI. Características ocupacionales.
- VII. Características de la embarcación y de su tripulación.
- VIII. Remuneración por jornada de pesca.
- IX. Tiempo dedicado a la actividad pesquera.
- X. Producción y comercialización de los productos de la pesca.
- XI. Artes de pesca.

- XII. Conocimiento sobre explotación pesquera, aprovechamiento adecuado del medio ambiente, riesgo y apoyo recibido.
- XIII. Otras prácticas.
- XIV. Dificultades y conflictos en las actividades de pesca.
- XV. Armador o patrón
- XVI. Pertenencia a una asociación, y créditos obtenidos para la pesca.
- XVII. Expectativa sobre la actividad pesquera.

Como fue previamente indicado, los formularios auxiliares fueron diseñados para registrar cada actividad y cada procedimiento, los cuales indican todo el proceso para realizar el I Censo Nacional Pesquero 2019. Fueron diseñados para ser utilizados por las personas que desempeñaron algún rol en los diversos puestos operativos, dependiendo de sus funciones y de las informaciones que se requería captar. Tales formularios auxiliares o de control se clasifican:

a) Para uso del Encargado de logística de la ONE.

FCNP-00: Formulario de entrega de boletas analizadas o criticadas y codificadas, del Encargado de Logística del Departamento de Censos, al Departamento de Tecnología, para ser digitadas.

FCNP-00EL: Formulario de entrega y devolución de documentos y del material censal, del Encargado de Logística de la ONE al Supervisor de Campo, y viceversa.

FCNP-01EL: Formulario de entrega y devolución de la boleta censal o cuestionario, del Encargado de Logística de la ONE al Supervisor de Campo, y viceversa.

b) Para uso del Supervisor Nacional.

FCNP-00SN: Formulario del Informe de supervisión.

c) Para uso de la Coordinadora de Crítica y Codificación

FCNP-01C: Formulario de entrega y devolución de la boleta censal o cuestionario por la Coordinadora de Crítica y Codificación de la ONE al Supervisor de Campo, y viceversa.

d) Para uso del Coordinador Provincial.

FCNP-01CP: Formulario indicando el recorrido de reconocimiento de los puertos de desembarque.

e) Para uso del Supervisor de Campo

FCNP-01S: Formulario de entrega y devolución de los documentos y del material censal del Supervisor al Empadronador, y viceversa.

FCNP-02S: Formulario de entrega y devolución de la boleta censal o cuestionario del Supervisor al Empadronador, y viceversa.

FCNP-03S: Formulario sobre el avance del empadronamiento.

4.5 Capacitación

La capacitación es una actividad fundamental en cada proceso de levantamiento de información. Con el propósito de que el personal operativo adquiriera los conocimientos necesarios en el manejo de aspectos conceptuales y operativos, con el fin de que se ejecuten eficientemente las actividades censales, se impartió la capacitación a todos los puestos de la estructura censal. Para lograrlo, se definió una estrategia de capacitación centralizada llevada a cabo en la Oficina Nacional de Estadística (ONE) en el Distrito Nacional, conjuntamente con la colaboración de técnicos del Consejo Dominicano de Pesca y Acuicultura (CODOPESCA).

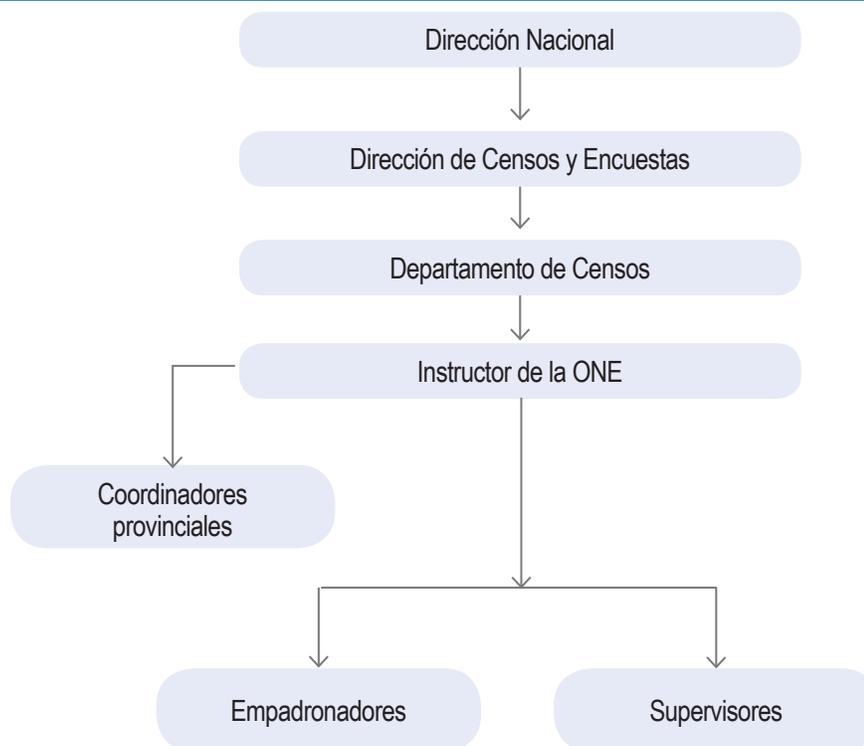
Durante el proceso de capacitación el personal fue instruido en aspectos conceptuales, estrategias operativas, así como en el uso y manejo de la boleta censal y los formularios auxiliares o de control. Adicionalmente, se les instruyó para que comprendieran la importancia del proyecto, a fin de lograr su mayor compromiso y, como consecuencia, su entrega sin reservas y mejor desempeño.

El método utilizado en los cursos fue expositivo-participativo, el cual consiste en la transmisión de conocimientos mediante la interacción de los participantes, fomentando de esta manera la dinámica de grupo. Además, se ejecutaron prácticas dirigidas y entrevistas utilizando el intercambio en el juego de roles.

Las herramientas utilizadas para apoyar las capacitaciones fueron los planes del curso, manuales, formularios auxiliares, división territorial de las provincias costeras y códigos de puertos de desembarque. Además, se contó con apoyo audiovisual para la mejor comprensión de los diferentes temas.

Para la verificación del aprendizaje de los participantes, o el cumplimiento de los objetivos de la capacitación, se utilizó la evaluación formativa; es decir, la evaluación se realizó de manera permanente durante todo el proceso, lo cual permitió tener, en forma continua y oportuna, mediciones del grado de asimilación de los conocimientos.

Diagrama 3
República Dominicana: I Censo Nacional Pesquero 2019
Estructura de la capacitación



Los planes de capacitación se elaboraron para tomar en cuenta los factores de asistencia y puntualidad, nivel de conocimientos alcanzado y desempeño en la realización de prácticas (ejercicios prácticos, juegos de intercambio de roles y dinámicas grupales); así, se desarrollaron varios tipos de cursos:

1) Cursos para la operación de campo dirigidos a:

- a) Supervisores nacionales y Coordinadores provinciales
- b) Supervisores de campo
- c) Empadronadores

2) Cursos para el análisis y consistencia de la información registrada en las boletas.

- a) Esta segunda ronda de capacitados debe ubicarse en la etapa post empadronamiento, y corresponde a dos grupos fundamentalmente: la primera compuesta por la capacitación dirigida a críticos y codificadores de las boletas diligenciadas en el terreno y, la segunda, estuvo dirigida a los digitadores de la información censal.

Por ende, el proceso de capacitación de todo el personal vinculado al levantamiento del *I Censo Nacional Pesquero 2019*, se realizó en dos etapas:

a) Primera etapa: Capacitación del personal técnico de la ONE y de CODOPESCA

Se capacitó a este personal técnico sobre los aspectos relativos al seguimiento de los trabajos en el terreno y desde la oficina. De ahí, se obtuvo el equipo de coordinadores provinciales, cuya principal responsabilidad fue dar seguimiento a los trabajos de supervisión; pero, además, se instruyó al equipo de supervisores nacionales, a cargo de los cuales estuvo el seguimiento y apoyo a los coordinadores provinciales. Se contó con nueve coordinadores, uno por cada región en las que se organizaron las diecisiete (17) provincias costeras del país, para el operativo censal a nivel local.

En esa etapa participaron veinticinco (25) personas, cuya capacitación estuvo conducida por dos Instructores de la ONE, quienes contaron con el valioso apoyo de técnicos de CODOPESCA. Esa capacitación se llevó a cabo durante cinco (5) días y, lógicamente, estuvo basada en el Manual correspondiente al cargo y en los formularios auxiliares.

b) Segunda Etapa: Capacitación del personal para la coordinación y gestión en el terreno

En esta segunda etapa se capacitó a los empadronadores conjuntamente con los supervisores de campo, a fin de que estos últimos pudieran tener dominio de todo lo relativo a la aplicación de la boleta censal y de todas las actividades y funciones que debía desarrollar el Empadronador durante el desempeño de su trabajo, lo cual permitió al Supervisor dar seguimiento al trabajo de su equipo de forma eficaz.

Este grupo se capacitó primero sobre el Manual del Empadronador y la boleta censal; participaron 82 personas; diecinueve (19) supervisores de campo y (63) empadronadores; adicionalmente, los seis (6) instructores(as) de la ONE responsables de impartir la capacitación y ocho (8) personas de apoyo, todos proporcionalmente divididos en tres aulas.

Este curso se realizó durante seis (6) días. Después que los supervisores de campo participaron en el Curso de empadronadores, durante dos (2) días adicionales, recibieron una capacitación sobre sus funciones específicas y, lógicamente, utilizando el Manual del Supervisor.

Capacitación para tareas de post empadronamiento

Entre las capacitaciones que se realizaron para poner en ejecución las tareas de postempadronamiento, se encuentran las dirigidas al personal responsable de la crítica y codificación de las boletas censales, desarrolladas de forma centralizada en la Oficina Nacional de Estadística.

Igualmente, se capacitó al personal de digitación, responsables de digitar la información recolectada durante el levantamiento; esto se hizo mediante un programa de captura de datos desarrollado *in house*.

La capacitación de los críticos-codificadores se realizó durante dos días, en los cuales se utilizaron los manuales metodológicos y los clasificadores correspondientes; participaron diez (10) personas. En el caso de la digitación fueron quince (15) personas las capacitadas.

Contenido de los cursos

En general, en la capacitación del personal que participó en las labores de campo se abarcaron dos aspectos fundamentales, el primero está relacionado con lo conceptual y, el segundo, con lo metodológico.

En los contenidos se incluyeron conceptos y definiciones relacionados con los temas y variables investigadas, y que formaron parte del instrumento de recolección de datos, instrucciones y normas para el manejo de los materiales censales, técnicas de entrevista, procedimientos operativos a seguir durante el levantamiento de información, así como, instrucciones para completar correctamente la boleta censal y los formularios auxiliares.

Evaluación del personal capacitado

Con el propósito de verificar la asimilación de los conocimientos por parte de los participantes, se hicieron dos tipos de evaluaciones: una sobre el proceso de capacitación y otra del aprendizaje de los alumnos, para las cuales se prepararon guías o fichas de evaluación. Además de medir el aprovechamiento del curso, se tomaron en cuenta los siguientes factores:

Asistencia y puntualidad: Este requisito es muy importante por cuanto los participantes que no asisten no es posible que capten los contenidos expuestos y, en consecuencia, no pueden lograr los objetivos previstos.

Conocimientos: Se refiere al nivel de aprendizaje y de adquisición de habilidades y actitudes logrados. Éstos fueron evaluados diariamente por los instructores; asimismo, se realizaron pruebas escritas aplicadas al final del curso.

Prácticas: Son elementos esenciales en todo proceso de capacitación ya que contribuyen a la fijación de conocimientos y a la verificación del aprendizaje. Las prácticas evaluadas fueron la de dinámica grupal, escritura en letras de molde, presentación ante el informante y llenado de la boleta censal o cuestionario.

El modelo de verificación del aprendizaje aplicado a los participantes correspondió a la evaluación sumativa, esto es, se llevó a cabo en momentos diferentes durante todo el desarrollo del curso, así como al final de la capacitación, de tal manera que permitiera verificar el desempeño obtenido por los alumnos durante todo el proceso, y de forma oportuna.

4.6 Levantamiento de la información

De todas las actividades que integraron el proyecto del *I Censo Nacional Pesquero 2019*, recopilar las informaciones de cada uno de los pescadores y armadores representó una de las tareas más importante de este operativo censal. El levantamiento de información se llevó a cabo en los puertos de desembarques, donde generalmente los pescadores y armadores se concentran para organizar su actividad pesquera (salida y llegada).

Sin embargo, en algunos casos fue preciso abordar a la población objetivo directamente en su vivienda, fundamentalmente cuando no fue posible ubicarla en los puertos. Asimismo, con la finalidad de incluir a todos los pescadores y armadores y mejorar así su cobertura, un equipo de empadronadores, coordinadores, supervisores nacionales y de campo, se trasladó a las islas adyacentes que forman parte del territorio nacional y donde también faenan pescadores, para realizar allí las entrevistas correspondientes.

4.7 Prueba cognitiva

Identificadas las provincias donde existen pescadores, así como los días y horarios en los que ellos se encuentran faenando en cada uno de los puertos de desembarque, antes de ir al levantamiento definitivo de la información en el terreno, se organizó la prueba cognitiva con la finalidad de probar el instrumento de recolección de información (boleta censal). Es una actividad que tiene como objetivo evaluar los aspectos conceptuales y semánticos en las preguntas que componen la boleta censal; permite medir la comprensión que tiene el informante de cada pregunta y el desempeño del Empadronador durante la entrevista. Esta prueba se realizó los días 6 y 7 de septiembre del 2019 en los puertos de La Caleta, Andrés, Manresa y Ozama.

A partir de los resultados derivados de la prueba cognitiva, se hizo una reestructuración del contenido del instrumento y se implementaron algunos cambios en algunas preguntas de la boleta censal. Se identificaron oportunidades de mejoría, fundamentalmente al momento de la práctica; además, se determinó el tiempo promedio que podía durar un empadronador realizando una entrevista. Esto sirvió de insumo para definir la carga de trabajo diaria que el Supervisor de campo le asignaría a cada Empadronador bajo su cargo.

4.8 Técnicas de abordaje de la población dedicada a la pesca

Para determinar la magnitud del período del levantamiento de información, se consideraron dos aspectos fundamentales como meta de este proyecto: la cobertura y la calidad de la información. Considerando la naturaleza misma del proyecto, el levantamiento del *I Censo Nacional Pesquero 2019*, tuvo un periodo equivalente a dos (2) meses, desde el 25 de octubre al 17 de diciembre del 2019.

Para el abordaje de la población se llevaron a cabo varias estrategias. Estas tácticas fueron pensadas como forma de solventar la poca información que se tenía del sector pesquero sobre su asentamiento y, obviamente, sobre la manera más propicia y estratégica para lograr su mejor cobertura. Inicialmente se definieron las formas y se identificaron los lugares más apropiados para ubicar a esta población y garantizar así la cobertura total de las unidades de observación en el tiempo establecido.

Para lograr este propósito se implementaron fundamentalmente tres estrategias de levantamiento de información: 1) se determinó abordar a la población objetivo en los puertos de desembarque; 2) en aquellos casos donde no fue posible ubicar en los puertos a dicha población, se aplicó el método de la denuncia, que consistió en ir a buscarlos a sus viviendas; y, 3) a partir de una estrategia previamente definida, se empadronó a aquellos pescadores y armadores que desarrollaban sus actividades en las islas adyacentes (Isla Beata, Saona, Catalina, entre otras), así como en zonas de difícil acceso donde solo es posible arribar utilizando algún tipo de embarcación.

a) Empadronamiento en los puertos de desembarques.

Mediante previa convocatoria, el personal operativo se dirigió a los puertos de desembarques donde permaneció hasta contactar a todos los pescadores y armadores que allí realizaban su actividad pesquera y, mediante la aplicación de una entrevista directa poder obtener las informaciones requeridas en la boleta censal.

b) Método de la denuncia.

En el caso de aquellos pescadores cuyo lugar de trabajo es también algún puerto de desembarque, pero que durante la permanencia de los empadronadores no fue posible ubicarlos ahí, se implementó la técnica denominada “método de la denuncia”.

Esta consistió en obtener un informante clave que conociera el lugar donde residía alguno de los pescadores y patrones que durante la estancia en el puerto no pudieron ser entrevistados. Con esa información los supervisores y coordinadores, junto con los empadronadores, se trasladaban a las viviendas para entrevistarles y realizar el empadronamiento. Aprovechando la ocasión, se les preguntaba si conocían algún pescador o armador que no hubiera sido empadronado y, así, se logró mejorar considerablemente la cobertura de este censo.

c) Tratamiento en las islas nacionales.

Para el levantamiento de la población que faenaba en las islas fue necesario organizar un operativo especial, ejecutado durante una semana de trabajo continuo. Por un lado, el equipo de la provincia Barahona se encargó para cubrir la isla Beata, las playas Trudillé, Piticabo, Arena Blanca, Lanzabrigó y Lanzazó y, por el otro, el equipo que cubrió las provincias San Pedro de Macorís, La Romana y La Altagracia, se hicieron responsables de empadronar a los pescadores y armadores que faenaban en la isla Saona. De forma similar la zona de Los Haitises por su dificultad de acceso se incluyó como parte de este operativo especial, de la cual, se encargó el equipo de Samaná.

Ya en pleno levantamiento se observó desconocimiento del censo en algunas comunidades debido a la falta de publicidad, lo que motivó un aparente desinterés en aceptar ser abordados por los empadronadores. Sin embargo, a través de visitas a las iglesias locales y las reuniones con líderes comunitarios con el fin de comunicarles el Proyecto y la importancia de éste, se logró despertar el entusiasmo de la población accediendo a las entrevistas.

Ante la identificación de algunos puertos distantes de difícil acceso, fue necesario buscar vehículos especiales para realizar las mencionadas entrevistas. En esos casos las asociaciones fueron claves, pues facilitaron embarcaciones y algunos miembros como guías.

Cuando resultó baja la asistencia de los pescadores en los puertos de desembarques o sus negativas para otorgar la entrevista, resultó más oportuna y estratégica la integración de enumeradores de CODOPESCA de la misma zona. Estas ventajas se combinaron con la intervención de los puntos focales, quienes apoyaron realizando las convocatorias, de la misma forma que asociaciones, gremios, pescaderías y líderes comunitarios entre otros.

En ocasiones hubo ausencia de pescadores por estar presos fuera del territorio dominicano; sin embargo, una vez regresaron a sus hogares, su cobertura se realizó implementando el método de la denuncia. Este método sirvió también para mejorar la baja cobertura de los cangrejeros y pescadores de otras especies, por no tener un puerto fijo como lugar de concentración.

Cuando la concurrencia a las convocatorias era masiva, al punto de verse rebasada la capacidad del equipo a cargo del levantamiento, para evitar la desesperación de los pescadores y entrevistarles con la celeridad requerida, se buscó el apoyo de otros equipos localizados a poca distancia y del propio personal de la ONE (supervisores nacionales) presente en el lugar.

Si por justificación de cansancio, al retorno de su jornada de pesca, algún pescador se negaba a ser abordado, simplemente se procedía a concertar una cita para ser visitado posteriormente en su casa, en la pescadería o en el propio puerto donde faenaba, siempre en horas no laborales para ellos.

Ante la duda sobre el número de pescadores faltantes de empadronar se implementó la estrategia de cotejar cada entrevistado en la lista elaborada durante el recorrido previo y, así, darles seguimiento para incluirlos.

4.9 Supervisión

El proceso de supervisión se refiere a un conjunto de acciones orientadas al seguimiento del empadronamiento, para así conocer oportunamente el estado de las tareas y, en los casos requeridos, adoptar las medidas para solucionar los problemas identificados.

De acuerdo con la estructura orgánica la supervisión adoptada es de tipo piramidal, es decir, se desarrolló en todos los niveles jerárquicos: provincial, supervisión de campo y supervisión o seguimiento remoto vía telefónica. Así, también se incluye en esta estructura de supervisión, el seguimiento ejercido por los técnicos del Departamento de Censos, el Encargado del Departamento de Censos y el Director de Censos y Encuestas.

Las características principales de cada tipo de supervisión son las siguientes:

- a) **Supervisión de campo:** fueron los responsables de dar seguimiento a los trabajos que realizó cada Empadronador bajo su responsabilidad, garantizando así la calidad y cobertura de los datos.
- b) **Coordinador provincial:** las funciones principales de los coordinadores provinciales fueron la conducción, supervisión, control y evaluación del operativo censal en los municipios costeros de las provincias que les fueron asignadas. Además, dar seguimiento directo al trabajo de los supervisores y empadronadores correspondientes.
- c) **Seguimiento remoto:** El objetivo principal de esta supervisión fue apoyar en forma continua el levantamiento de las informaciones en el terreno: llamadas telefónicas, seguimiento a la cobertura del levantamiento y recepción de los reportes de avance de empadronamiento realizados por el personal de campo. Las recepciones de los reportes se solicitaron a través del formulario “Avance de Empadronamiento”.


De esa forma, se recolectó información sobre algunas variables de la boleta censal que permitió cuantificar el avance de la cobertura y la calidad del trabajo realizado por el equipo de operaciones. Ésta sirvió para identificar los puntos críticos y alertar a los coordinadores y supervisores, cuyos equipos no presentaban el desempeño esperado. Para dar seguimiento vía telefónica a la cobertura y a la calidad de la información, los técnicos en oficina se comunicaban diariamente con cada Supervisor de campo de 9:00 a.m. a 11:00 a.m. y se obtenía así el rendimiento correspondiente al día inmediatamente anterior.

- d) **Supervisión nacional:** Los supervisores nacionales fungieron como canales de comunicación entre el Departamento de Censos y el personal responsable de levantar la información en el terreno, contribuyendo de esa forma al fortalecimiento y garantía del éxito censal. Fueron garantes, además, de que todos los procesos metodológicos se ejecutaran conforme a lo establecido. La principal responsabilidad de los supervisores nacionales consistió en asegurar, de manera oportuna, el buen funcionamiento del operativo en campo y el cumplimiento de los procedimientos establecidos, con miras a lograr la máxima cobertura y la calidad del levantamiento.

Adicionalmente, para solventar los problemas de omisión en algunas preguntas, se definió como parte integral del protocolo de levantamiento la revisión exhaustiva de las boletas censales diligenciadas por los empadronadores al término de cada día de trabajo y, en algunos casos, al finalizar cada entrevista.

En algún momento del operativo se llegó a registrar bajas en la productividad de los empadronadores, por deficiencia en la entrega de materiales por parte de la estructura de supervisión y, para disminuir al mínimo la posibilidad de que volviera a ocurrir una situación similar, se instruyó a los coordinadores provinciales y a los supervisores de campo para que la entrega de los materiales a los empadronadores se llevara a cabo de forma ágil y oportuna, a fin de evitar pausas en el levantamiento por falta de material; al cumplimiento de esta instrucción se les dio seguimiento a través de los supervisores nacionales.

Al preguntar a los informantes (pescadores) el nombre del barrio o paraje donde estaba ubicado el puerto o desembarcadero, respondían con diferentes nombres y, para evitar estas contradicciones, se instruyó a los empadronadores para que esas preguntas no se les formularan a ellos, para evitar que las respuestas fueran nombres con el que conocían el lugar, en vez del oficial, con el que aparece en la división territorial. Se le explicó, además, que un puerto jamás podía pertenecer a dos barrios o a dos parajes a la vez.



5 PROCESAMIENTO

El procesamiento de la información recolectada contó con varias fases. En la primera el material gestionado en el terreno se hizo filtrar en un “proceso de limpieza”; todo el material censal recibido desde el terreno fue clasificado y organizado por puerto; el correspondiente a un puerto de desembarque específico debía colocarse en una funda plástica, identificada mediante una etiqueta que contenía el nombre del puerto con todo sus datos geográficos y su respectiva codificación.

La fase siguiente correspondió a su crítica y codificación, con el objeto de asegurar que, la información recolectada y registrada en cada boleta, cumpliera con los criterios de calidad y claridad requeridos para su digitación o captura. Este proceso tomó en consideración el llenado de la boleta censal, si estaba completa y la relación entre las variables investigadas.

Es preciso aclarar, que la codificación se realizó de forma manual en base a la *Clasificación Internacional Uniforme de Ocupaciones, 2008 (CIUO-08)*. En este sentido se asignó un código numérico a las respuestas sobre las preguntas relativas a las ocupaciones declaradas por el pescador, adicionales a la actividad pesquera. De esa misma forma se codificó la pregunta sobre la actividad u oficio que el pescador consideraba como su ocupación principal.

Al finalizar el proceso de crítica y codificación esas boletas fueron entregadas al Departamento de Tecnología de la Oficina Nacional de Estadística, para fines de digitación. Esa entrega se realizó con apego a un calendario elaborado entre técnicos del Departamento de Censos y el personal de Tecnología responsable de la captura de la información, de manera que, tanto la crítica y la codificación, como la digitación, se ejecutaran de manera simultánea,

La digitación de los datos se llevó a cabo mediante un programa de captura desarrollado in house utilizando el programa CPro (*Census and Survey Processing System*). Posteriormente, la base de datos así integrada, pasó por un proceso de validación mediante el cual -a partir de la información registrada en variables relacionadas- se estableció la consistencia de los datos. Es importante destacar que, en aras de garantizar la transparencia en el análisis de consistencia y, por consecuencia, en la producción de esta información, cuando fue necesario se regresó al cuestionario original diligenciado por el Empadronador, para verificar que el dato digitado coincidía con el registrado en el terreno, incluso cuando no fue posible precisar el dato en el cuestionario, como fuente principal y única, se llamó telefónicamente al pescador correspondiente.

Finalmente, en términos generales, la fase del procesamiento de los datos estuvo compuesta por las actividades siguientes:

- 1) Elaboración de un programa para la entrada de los datos.
- 2) Limpieza y clasificación del material censal.
- 3) Crítica y codificación.
- 4) Digitación (incluyendo la doble digitación).
- 5) Consistencia de la información.
- 6) Generación de variables auxiliares y de cuadros estadísticos.

5.1 Programa de entrada de datos

Tal como se indicó previamente, el programa desarrollado para la captura de los datos se diseñó utilizando la aplicación *Census and Survey Processing System (CSPro)*, y el insumo principal para su elaboración fue la propia boleta censal.

5.2 Crítica y codificación

La crítica y codificación de las boletas diligenciadas, se inició a partir de la segunda semana de haber comenzado el trabajo de campo y, estuvo organizada en dos tareas: a) la revisión del llenado correcto de las preguntas contenidas en las boletas y, b) su codificación.

La tarea de revisión o crítica de las boletas consistió en examinar las anotaciones hechas por los empadronadores en cada pregunta, con la finalidad de lograr información de calidad y hacer más eficiente la captura de los datos. Para esto se establecieron algunos criterios como los siguientes:

- a) que las respuestas anotadas fueran legibles;
- b) detectar la información innecesaria o inconsistente;
- c) detectar las preguntas omitidas; entre otros.

Por otro lado, la codificación consistió en asignar códigos o claves numéricas a la información literal contenida en las preguntas abiertas, con el objeto de permitir una entrada ágil durante la captura de datos y resultados organizados en categorías homogeneizadas, de acuerdo con los estándares correspondientes.

Las preguntas objeto de codificación fueron: “¿Cuál es la actividad u oficio que usted realiza? ¿Cuál considera usted como su actividad principal? Asimismo, la ubicación geográfica del puerto de desembarque y la ubicación geográfica de la vivienda del pescador y del armador. Para la asignación de los códigos se utilizó el clasificador internacional y la división territorial de República Dominicana, según correspondía en cada caso.

Para la clasificación de la ocupación se utilizó el *Clasificador Internacional Uniforme de Ocupaciones (CIUO-2008)* a tres dígitos (nivel de subgrupos), adaptado a la realidad del país. En la ubicación geográfica del puerto de desembarque y de la vivienda del pescador se utilizó la *División Territorial 2017* y el mapa digital (*Google Map*).

5.3 Digitación de las informaciones

La captura de los datos (digitación) se inició a partir de la quinta semana de levantamiento. Para el procesamiento de los datos se empleó un programa inteligente de entrada de datos denominado *Census and Survey Processing System (CSPro, 6.3)*, con digitación simultánea.

Al mismo tiempo, con la finalidad de asegurar la integridad y la calidad de los datos capturados, a todas las boletas diligenciadas se le realizó una doble digitación. A la primera entrada se le denominó “digitación” y a la segunda “redigitación”. Para el ingreso de los datos se contrataron quince digitadores, los cuales fueron debidamente entrenados en el manejo del programa diseñado para tales fines.


5.4 Análisis de consistencia y validación de las informaciones

Los criterios de validación y consistencia fueron desarrollados por el equipo conceptual y metodológico del Departamento de Censos, en coordinación con el equipo del Departamento de Tecnología. Este programa tiene el objetivo de verificar que la boleta censal cumpla con los criterios de consistencia entre las variables relacionadas. El proceso se lleva a cabo realizando pruebas en las que participan todos los técnicos involucrados en el desarrollo de la boleta censal y del trabajo de campo. Cabe destacar que las pruebas se realizan antes del inicio del operativo en campo, con el fin de identificar posibles errores en el instrumento, de manera que, si la boleta sufre cambios éstos sean tomados en cuenta oportunamente en el programa de captura.

La consistencia y validación de las informaciones levantadas se refiere a la revisión que se realiza a los datos obtenidos a través de la boleta censal para comprobar:

- a) Su llenado completo.
- b) Las relaciones lógicas que se establecen entre los datos de dos o más variables relacionadas.
- c) La correcta aplicación de las secuencias en el llenado de la boleta.

Para realizar esta tarea se definieron un conjunto de criterios consistentes en enunciados sobre las relaciones lógicas entre las opciones de respuesta de cada una de las preguntas que conforman la boleta censal.



6 PRINCIPALES RESULTADOS

El Informe General correspondiente al *I Censo Nacional Pesquero 2019*, es un documento compilado que ha permitido recoger las informaciones captadas más relevantes; indica la situación demográfica y socioeconómica de la población que se dedica a la actividad pesquera marina. Así también, se ha podido conocer con qué insumos, herramientas, técnicas y artes cuentan los pescadores y dueños de embarcaciones, para desarrollar esta actividad que, pese a no tener las dimensiones de otras en cuanto al aporte al crecimiento económico del país, sí juega un rol estratégico en la alimentación sana de los dominicanos.

Además, los resultados de este censo revelan, cuál es el nivel de conciencia, de respeto y de responsabilidad de quienes se dedican a esta actividad explotando los recursos marinos; de manera que puedan implementarse acciones educativas a los pescadores y dueños de embarcaciones en República Dominicana.

Justamente el documento contiene una serie de tabulaciones básicas que, a grandes rasgos, recoge las características principales de los pescadores, armadores, puertos de desembarques y embarcaciones utilizadas, así como algunos análisis no concluyentes sobre los principales hallazgos obtenidos mediante esta novedosa investigación.

La siguiente presentación de esos resultados censales se hace, fundamentalmente, en dos direcciones. La primera es principalmente **temática**, con informaciones básicas asociadas a cada variable investigada (Resultados censales), la segunda es más bien **geográfica** y consiste en tabulaciones cuyo contenido son datos sobre los pescadores, armadores o patrones y embarcaciones, clasificadas de acuerdo con cada una de las diecisiete (17) provincias costeras del país impactadas por el censo (Resultados generales), pues en estas provincias se ubican los puertos y playas donde ellos se concentran para organizar la pesca y quienes se dedican a esta actividad.

6.1 Resultados Censales

Distribución geográfica de los puertos:

El *I Censo Nacional Pesquero 2019* levantado en el país, ha permitido determinar o identificar un total de 205 puertos distribuidos por toda la costa que circunda estos dos tercios de la isla. Llegar a este número implicó un recorrido, metro a metro, desde Monte Cristi hasta Pedernales y, como producto de este esfuerzo, hoy puede presentarse en el Cuadro 1 cómo está distribuido el conjunto de puertos.

Cuadro 1
REPÚBLICA DOMINICANA: Número de puertos de desembarque, según provincia

| Provincia | Puertos de desembarque | % |
|------------------------|------------------------|---------------|
| Total | 205 | 100.00 |
| Distrito Nacional | 4 | 1.95 |
| San Cristóbal | 4 | 1.95 |
| La Romana | 4 | 1.95 |
| Hato Mayor | 6 | 2.93 |
| Azua | 7 | 3.41 |
| La Altagracia | 8 | 3.90 |
| San Pedro de Macorís | 8 | 3.90 |
| Españillat | 9 | 4.39 |
| Pedernales | 9 | 4.39 |
| Santo Domingo | 10 | 4.88 |
| Peravia | 10 | 4.88 |
| El Seibo | 10 | 4.88 |
| Monte Cristi | 12 | 5.85 |
| María Trinidad Sánchez | 13 | 6.34 |
| Barahona | 15 | 7.32 |
| Puerto Plata | 19 | 9.27 |
| Samaná | 57 | 27.80 |

Conviene destacar que en ocho (8) provincias de las diecisiete (17) de este censo se concentran más del 70% de los puertos identificados; entre éstas destacan: Samaná (57 puertos, el 28%); Puerto Plata (19 puertos, más del 9%) y Barahona (15 puertos, poco más del 7%). Este dato es de gran importancia al momento de implementar cualquier acción para mejorar las condiciones de quienes allí faenan.

Población dedicada a la actividad pesquera marina

El censo informa aspectos importantes de la población dedicada en el país a esta actividad, como por ejemplo su tamaño y estructura, la condición de documentación con que cuenta, además de señalar qué se requiere, para desarrollar una tarea como esta de forma regulada.

Cuadro 2
REPÚBLICA DOMINICANA: Población dedicada a la actividad de la pesca, según provincia

| Provincia | Número de personas dedicado a la pesca | % |
|------------------------|--|---------------|
| Total | 14,929 | 100.00 |
| Distrito Nacional | 112 | 0.75 |
| La Romana | 200 | 1.34 |
| San Cristóbal | 247 | 1.65 |
| Santo Domingo | 331 | 2.22 |
| Peravia | 419 | 2.81 |
| Pedernales | 487 | 3.26 |
| Azua | 499 | 3.34 |
| San Pedro de Macorís | 525 | 3.52 |
| Barahona | 680 | 4.55 |
| Hato Mayor | 685 | 4.59 |
| La Altagracia | 695 | 4.66 |
| Españillat | 714 | 4.78 |
| Monte Cristi | 838 | 5.61 |
| El Seibo | 1,054 | 7.06 |
| María Trinidad Sánchez | 1,382 | 9.26 |
| Puerto Plata | 2,653 | 17.77 |
| Samaná | 3,408 | 22.83 |

De forma similar a la distribución de los puertos, aunque no con la misma participación de las provincias, en ocho (8) de las diecisiete (17) intervenidas por este censo se concentra el 77% de los pescadores y armadores o patrones empadronados.

En el Cuadro anterior la mayor presencia de este segmento poblacional se encuentra en Samaná con 3,408 personas, casi el 23%; Puerto Plata con 2,653 individuos pesqueros, más del 17% y, María Trinidad Sánchez donde faenaban 1,382 personas, el 9.3% de esta población.

Es decir, en el caso de llevar a cabo alguna intervención que tome en cuenta a la población ligada a la pesca marina en República Dominicana, lo más estratégico sería considerar la distribución según las provincias donde se ejerce esta actividad.

Características demográficas de la población dedicada a la pesca marina

Edad

Como variable demográfica, la edad es fundamental para elaborar el perfil de la población; pero, además, es en gran medida la que marca el rumbo que debe seguir la entrevista al momento del encuentro Empadronador-informante y, en ese sentido, cuando se llega a la edición en la base de datos se toma en cuenta con mucha preponderancia, tanto, que es elegida variable pivote para establecer la consistencia en los datos de otras variables relacionadas con ésta.

Cuadro 3

REPÚBLICA DOMINICANA: Distribución porcentual de la población, según grupos quinquenales de edad

| Grupos quinquenales de edad | Número de personas | % |
|-----------------------------|--------------------|---------------|
| Total | 14,929 | 100.00 |
| Menos de 10 años | 5 | 0.03 |
| 10-14 | 76 | 0.51 |
| 15-19 | 710 | 4.76 |
| 20-24 | 1,406 | 9.42 |
| 25-29 | 1,721 | 11.53 |
| 30-34 | 1,686 | 11.29 |
| 35-39 | 1,652 | 11.07 |
| 40-44 | 1,544 | 10.34 |
| 45-49 | 1,562 | 10.46 |
| 50-54 | 1,499 | 10.04 |
| 55-59 | 1,084 | 7.26 |
| 60-64 | 912 | 6.11 |
| 65-69 | 546 | 3.66 |
| 70-74 | 342 | 2.29 |
| 75-79 | 117 | 0.78 |
| 80 y más | 59 | 0.40 |
| Sin información | 8 | 0.05 |

Según los resultados, la población dedicada a la pesca posee un importante nivel de adultez, ya que 9,939 de sus miembros tienen edad entre 30-64 años, casi el 67% y, un total de 3,918 individuos cuenta con menos de 30 años, poco más del 26%, el grupo integrado por los de 65 o más, recoge solo 1,064 correspondiente al 7.13%.

Sexo

Los resultados indican, sin lugar a duda, que se trata de una población preponderantemente masculina, pues de cada cien personas que practica la pesca marina 91 corresponden a hombres, o sea, unos 13,586 y, solo nueve (9), es decir, únicamente 1,343 son mujeres; la naturaleza de esta actividad podría ser una de las razones explicativas de ese tipo de distribución entre mujeres y hombres.

Cuadro 4
REPÚBLICA DOMINICANA: Distribución de la población, por sexo, según grupos quinquenales de edad

| Grupos quinquenales de edad | Sexo | | | | |
|-----------------------------|---------------|---------------|--------------|--------------|-------------|
| | Total | Hombre | % | Mujer | % |
| Total | 14,929 | 13,586 | 90.59 | 1,343 | 9.41 |
| Menos de 10 años | 5 | 4 | 80.00 | 1 | 20.00 |
| 10-14 | 76 | 59 | 77.60 | 17 | 22.40 |
| 15-19 | 710 | 620 | 87.30 | 90 | 12.70 |
| 20-24 | 1,406 | 1,245 | 88.50 | 161 | 11.50 |
| 25-29 | 1,721 | 1,523 | 88.50 | 198 | 11.50 |
| 30-34 | 1,686 | 1,498 | 88.80 | 188 | 11.20 |
| 35-39 | 1,652 | 1,477 | 89.40 | 175 | 10.60 |
| 40-44 | 1,544 | 1,409 | 91.30 | 135 | 8.70 |
| 45-49 | 1,562 | 1,426 | 91.30 | 136 | 8.70 |
| 50-54 | 1,499 | 1,411 | 94.10 | 88 | 5.90 |
| 55-59 | 1,084 | 1,016 | 93.70 | 68 | 6.30 |
| 60-64 | 912 | 866 | 95.00 | 46 | 5.00 |
| 65-69 | 546 | 527 | 96.50 | 19 | 3.50 |
| 70-74 | 342 | 327 | 95.60 | 15 | 4.40 |
| 75-79 | 117 | 113 | 96.60 | 4 | 3.40 |
| 80 y más | 59 | 58 | 98.30 | 1 | 1.70 |
| Sin información | 8 | 7 | 87.50 | 1 | 12.50 |

Vista esta variable -combinada con la edad en los grupos quinquenales- aunque no es mucha la diferencia, las mujeres más jóvenes, hasta antes de los 30 años, es mayor su participación en la actividad pesquera marina dominicana.

Nivel de escolaridad

El desarrollo o estado de bienestar de un grupo de población o de un país cualquiera está sin duda relacionado, de manera directa, con su educación. Los años promedio de escolaridad de la población es, además, una variable muy influyente en la ecuación que define su nivel de desarrollo. Por esta razón, para hablar de estado de bienestar o de calidad de vida de la población dedicada a la pesca marina, se requiere conocer primero este indicador.

De acuerdo con los resultados, cada pescador o armador empadronado tiene en promedio 6.2 años aprobados de escolaridad, lo que equivale a la Primaria o la escuela Básica completada.

Cuadro 5

REPÚBLICA DOMINICANA: Distribución de la población dedicada a la pesca, por años promedio de escolaridad, según grupos quinquenales de edad

| Grupos de edad | Número de pescadores y armadores o patrones | Años promedio de escolaridad |
|----------------|---|------------------------------|
| Total | 14,914* | 6.2 |
| Menos de 10 | 5 | 2.8 |
| 10-14 | 75 | 6.5 |
| 15-19 | 707 | 7.9 |
| 20-24 | 1,405 | 8.1 |
| 25-29 | 1,721 | 7.8 |
| 30-34 | 1,685 | 7.4 |
| 35-39 | 1,652 | 6.7 |
| 40-44 | 1,544 | 5.6 |
| 45-49 | 1,562 | 5.3 |
| 50-54 | 1,499 | 5.1 |
| 55-59 | 1,084 | 4.7 |
| 60-64 | 911 | 4.3 |
| 65-69 | 546 | 3.4 |
| 70-74 | 342 | 3.4 |
| 75-79 | 117 | 3.3 |
| 80 y más | 59 | 3.0 |

*Este total no incluye a 15 personas, a las cuales no se les captó información correspondiente a las características involucradas en el cálculo de esta variable (edad y años de escolaridad).

La información sobre escolaridad reportada por este censo parece consistente con la edad de la persona, por lo que podría inferirse que se trata de información de calidad aceptable, ya que los años promedio de escolaridad más altos lo exhibe la población más joven, es decir, aquella entre los 10-39 años.

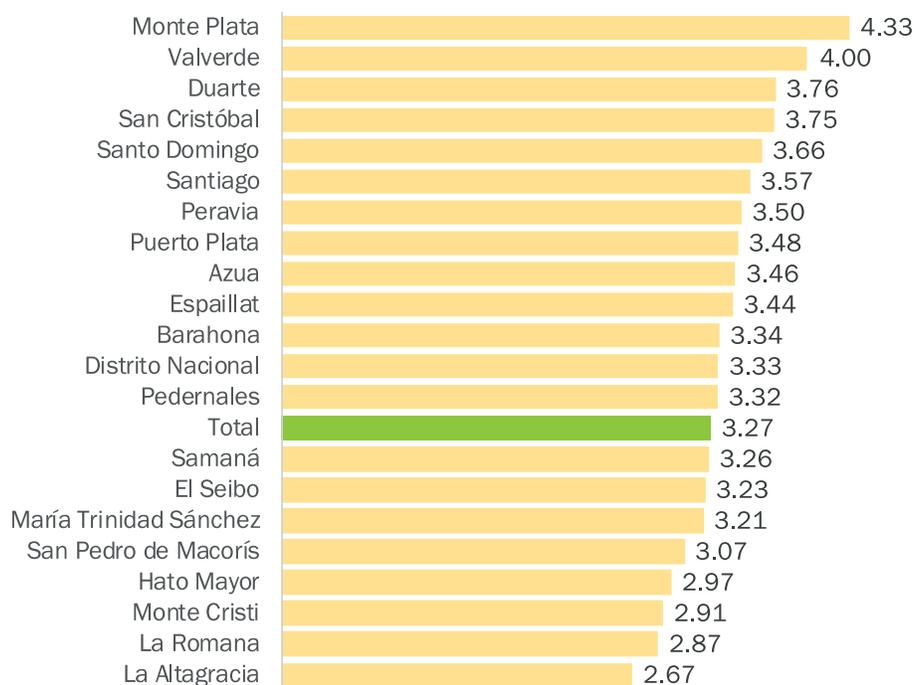
Número de personas por hogar

Un indicador -que sumado a otros relacionados con las características estructurales de la vivienda- se toma como referente para medir los niveles de bienestar de una población o de grupos poblacionales específicos es el número promedio de personas por hogar.

Es preciso destacar dos aspectos fundamentales: en primer lugar, según este censo, en cada uno de los hogares de la población dedicada a la pesca marina hay un promedio 3.27 personas y, en segundo lugar, por lo que se sabe sobre el tema y, que ha sido revelado por fuentes de información nacionales muy acreditadas como IX CNPV 2010 y la ENHOGAR, este dato parece ser congruente, lo que indica que se trata de una estimación consistente.

Gráfico 1

REPÚBLICA DOMINICANA: Número de persona promedio, por hogar, según provincia de residencia del pescador, armador o patrón



Considerando su distribución según provincias impactadas, se destaca San Cristóbal con 3.50 personas por hogar; Santo Domingo con 3.66; y, Peravia con un promedio 3.5 personas.

Incluso, podría llamar la atención que cuatro provincias no costeras se sumen a esta relación, pero como se trata de analizar los hogares de acuerdo con el lugar donde está ubicado el hogar del pescador, armador o patrón, puede que vivan en una provincia que no corresponde a ninguna de las diecisiete (17) costeras. Así, en esta lista aparece Monte Plata con 4.33 personas por hogar; Valverde con 4.00; Duarte con 3.76; y, Santiago con 3.57 personas.

Características socioeconómicas de la población dedicada a la pesca

Cada proyecto que se desarrolle e implemente, dado el esfuerzo y la inversión de recursos, siempre debe tener un propósito bien definido. Si se trata de un proyecto de una empresa privada, en su planificación debe esclarecerse con mucha precisión cuál será la rentabilidad económica que va a surgir; sin embargo, cuando el proyecto es de naturaleza pública, esto es, si quienes están involucrados en su planificación son instituciones públicas o de la sociedad civil, lo que no debe quedar en nebulosa es su rentabilidad social.

El objetivo del *I Censo Nacional Pesquero 2019* es obtener, procesar, analizar y presentar datos estadísticos actualizados sobre la población dedicada a la actividad pesquera marina en el país, mediante la construcción y análisis del perfil socioeconómico de los pescadores y armadores identificados, de una descripción de las características de las embarcaciones y de las artes utilizadas en la pesca, a fin de tener una evaluación suficientemente amplia y actualizada del sector pesquero dominicano.

Se hace imperativo que, como se trata de producir información estadística sobre un segmento de la población que se presume podría estar careciendo de lo más básico y, que se dedica a una actividad que realiza sin control de parte de las instituciones autorizadas, tomar acción al respecto puesto que esto podría resultar muy contraproducente para el medio ambiente. No solo deben requerirse sus condiciones demográficas y socioeconómicas - muy importantes- sino que también los elementos para la elaboración de un padrón de las personas que en el país están dedicadas a la pesca.

Identificación de los pescadores y armadores o patrones

Asumiendo que de este importante proyecto se derivarían acciones no solo para crear condiciones que promuevan la más adecuada explotación de los recursos marítimos, sino también para conocer mejor a quienes están dedicados a esta actividad, se consideró oportuno y estratégico que este Censo proporcionara las informaciones necesarias y suficientes para formar un padrón de pescadores y armadores, que facilite, mediante una documentación adecuada, implementar programas de orientación que les reditúen mayores beneficios en la pesca, al tiempo que tengan mayor cuidado de los recursos marinos.

El contenido de la boleta con la que se entrevistó a los pescadores y armadores (patrones) contiene datos relacionados con la identificación de cada uno: nombre completo, apodo si lo tiene, número de cédula, número de carnet para pescar si lo tiene, número de teléfono residencial, número de teléfono celular, así como la dirección completa de su residencia. Estas informaciones combinadas con todas las demás investigadas, permitirán un auténtico padrón de pescadores y armadores y, por considerarlas muy relevantes para identificarles o contactarles, a continuación, se indica la situación de cada uno respecto a la tenencia de cédula, carnet y teléfono celular.

Cédula

La situación relacionada con la cedulación de la población dedicada a la pesca marina en República Dominicana, aunque podría ser una oportunidad para su mejoramiento, no es alarmante, pues a nivel nacional 13,102 de los 14,929 pescadores y armadores censados correspondiente al 88.85%, cuentan con número de cédula registrado en la base de datos de este proyecto; en tanto que 1,827 equivalente al 11.15% no cuentan con este documento. Los que faenan en Samaná, 2,925 personas, poseen Cédula registrada, los cuales, a nivel provincial, representan el mayor número de pescadores y armadores cedulados; aquellos que desarrollan esta actividad en Puerto Plata y en María Trinidad Sánchez y cuya Cédula está registrada en la base de datos, son 2,362 y 1,196 personas, respectivamente.

Cuadro 6

REPÚBLICA DOMINICANA: Número de pescadores y armadores o patrones, por condición de tenencia de cédula registrada, según provincia

| Provincia | Total | Con cédula registrada | % | Sin cédula registrada | % |
|------------------------|---------------|-----------------------|--------------|-----------------------|--------------|
| Total | 14,929 | 13,102 | 88.85 | 1,827 | 11.15 |
| Distrito Nacional | 112 | 107 | 95.54 | 5 | 4.46 |
| Azua | 499 | 469 | 93.99 | 30 | 6.01 |
| Barahona | 680 | 642 | 94.41 | 38 | 5.59 |
| El Seibo | 1,054 | 947 | 89.85 | 107 | 10.15 |
| Españolat | 714 | 613 | 85.85 | 101 | 14.15 |
| La Altagracia | 695 | 659 | 94.82 | 36 | 5.18 |
| La Romana | 200 | 178 | 89.00 | 22 | 11.00 |
| María Trinidad Sánchez | 1,382 | 1,196 | 86.54 | 186 | 13.46 |
| Monte Cristi | 838 | 688 | 82.10 | 150 | 17.90 |
| Pedernales | 487 | 440 | 90.35 | 47 | 9.65 |
| Peravia | 419 | 371 | 88.54 | 48 | 11.46 |
| Puerto Plata | 2,653 | 2,362 | 89.03 | 291 | 10.97 |
| Samaná | 3,408 | 2,925 | 85.83 | 483 | 14.17 |
| San Cristóbal | 247 | 224 | 90.69 | 23 | 9.31 |
| San Pedro de Macorís | 525 | 485 | 92.38 | 40 | 7.62 |
| Hato Mayor | 685 | 506 | 73.87 | 179 | 26.13 |
| Santo Domingo | 331 | 290 | 87.61 | 41 | 12.39 |

De acuerdo con el número de personas sin cédula registrada, las provincias donde más se encuentran son: Samaná, Puerto Plata, María Trinidad Sánchez, Hato Mayor y Monte Cristi donde fueron censados 483, 291, 186, 179 y 150 pescadores y armadores sin este documento, respectivamente.

Carnet

A nivel nacional esta condición realmente es un gran desafío, pues 13,714 individuos, o sea, el 91.68% de los 14,929 que componen este segmento poblacional, no cuentan con Carnet para pescar; y, solo lo tienen 1,215 personas, apenas el 8.32%.

Cuadro 7

REPÚBLICA DOMINICANA: Número de pescadores y armadores o patrones, por tenencia de carnet para pescar registrado, según provincia

| Provincia | Total | Con carnet para pescar registrado | % | Sin carnet para pescar registrado | % |
|------------------------|---------------|-----------------------------------|-------------|-----------------------------------|--------------|
| Total | 14,929 | 1,215 | 8.32 | 13,714 | 91.68 |
| Distrito Nacional | 112 | 10 | 8.93 | 102 | 91.07 |
| Azua | 499 | 43 | 8.62 | 456 | 91.38 |
| Barahona | 680 | 65 | 9.56 | 615 | 90.44 |
| El Seibo | 1,054 | 80 | 7.59 | 974 | 92.41 |
| Españat | 714 | 47 | 6.58 | 667 | 93.42 |
| La Altagracia | 695 | 42 | 6.04 | 653 | 93.96 |
| La Romana | 200 | 34 | 17.00 | 166 | 83.00 |
| María Trinidad Sánchez | 1,382 | 93 | 6.73 | 1,289 | 93.27 |
| Montecristi | 838 | 117 | 13.96 | 721 | 86.04 |
| Pedernales | 487 | 39 | 8.01 | 448 | 91.99 |
| Peravia | 419 | 17 | 4.06 | 402 | 95.94 |
| Puerto Plata | 2,653 | 137 | 5.16 | 2,516 | 94.84 |
| Samaná | 3,408 | 345 | 10.12 | 3,063 | 89.88 |
| San Cristóbal | 247 | 14 | 5.67 | 233 | 94.33 |
| San Pedro de Macorís | 525 | 38 | 7.24 | 487 | 92.76 |
| Hato Mayor | 685 | 78 | 11.39 | 607 | 88.61 |
| Santo Domingo | 331 | 16 | 4.83 | 315 | 95.17 |

Este indicador reporta que en Samaná 3,063 personas no cuentan con el carnet que le permita pescar; en Puerto Plata son 2,516 pescadores y armadores los que realizan la pesca marina sin este documento; en María Trinidad Sánchez son 1,289 y en Espaillat unos 667. En estas provincias se destaca la oportunidad para que los incumbentes y las autoridades competentes regularicen la situación.

Teléfono celular

Una condición que, si bien no es un dato que sirva para identificar una persona, sí permite contactarle, es el celular. Se trata de un elemento de apoyo, que fue investigado en el *I Censo Nacional Pesquero 2019*, como parte de la información general en la base de datos; porque se entiende facilitaría la localización de la persona.

Similar a lo verificado con la tenencia de la cédula, gran parte de este segmento poblacional tiene un teléfono celular. Tanto así, que en el Cuadro 8 se señala que 12,208 pescadores y patrones o armadores, el 82.41% de los 14,929 empadronados, tienen un celular, contrario a los 2,721 que no cuentan con este aparato, o sea, poco más del 17%.

Cuadro 8

REPÚBLICA DOMINICANA: Número de pescadores y armadores o patrones, por tenencia de teléfono celular registrado, según provincia

| Provincia | Total | Con teléfono celular registrado | % | Sin teléfono celular registrado | % |
|------------------------|---------------|---------------------------------|--------------|---------------------------------|--------------|
| Total | 14,929 | 12,208 | 82.41 | 2,721 | 17.59 |
| Distrito Nacional | 112 | 103 | 91.96 | 9 | 8.04 |
| Azua | 499 | 446 | 89.38 | 53 | 10.62 |
| Barahona | 680 | 512 | 75.29 | 168 | 24.71 |
| El Seibo | 1,054 | 890 | 84.44 | 164 | 15.56 |
| Españolat | 714 | 636 | 89.08 | 78 | 10.92 |
| La Altagracia | 695 | 646 | 92.95 | 49 | 7.05 |
| La Romana | 200 | 165 | 82.50 | 35 | 17.50 |
| María Trinidad Sánchez | 1,382 | 1,196 | 86.54 | 186 | 13.46 |
| Monte Cristi | 838 | 618 | 73.75 | 220 | 26.25 |
| Pedernales | 487 | 352 | 72.28 | 135 | 27.72 |
| Peravia | 419 | 325 | 77.57 | 94 | 22.43 |
| Puerto Plata | 2,653 | 2,254 | 84.96 | 399 | 15.04 |
| Samaná | 3,408 | 2,651 | 77.79 | 757 | 22.21 |
| San Cristóbal | 247 | 202 | 81.78 | 45 | 18.22 |
| San Pedro de Macorís | 525 | 420 | 80.00 | 105 | 20.00 |
| Hato Mayor | 685 | 503 | 73.43 | 182 | 26.57 |
| Santo Domingo | 331 | 289 | 87.31 | 42 | 12.69 |

A nivel provincial, en Samaná hay 2,651 pescadores y armadores con teléfono celular registrado, por lo que ostenta la provincia de mayor número; en Puerto Plata el dato es de 2,254 personas; en tanto que en María Trinidad Sánchez asciende a 1,196; y en El Seibo llegan a 890 los pescadores y armadores o patrones que tienen celular registrado.

Funciones realizadas en la actividad de la pesca

Conocer la función que realiza la persona en la pesca no solo es útil para analizar su situación, sino que es una información valiosa para el empadronador, ya que le permite identificar subuniversos objeto de preguntas determinadas y, así, tener un manejo más adecuado del cuestionario y dar mejor sentido y efectividad a la entrevista.

A cada persona dedicada a la pesca se le consultó sobre la función que desempeñaba en esa actividad, para así profundizar la investigación de otros aspectos de interés relacionados con la pesca; por ejemplo, su relación con el armador en caso de que existiera, forma de realizar la actividad, la embarcación en caso de utilizarla en el ejercicio de la pesca, la remuneración recibida, así como, con el arte de pescar utilizado, entre otros.

Cuadro 9

REPÚBLICA DOMINICANA: Población dedicada a la actividad de la pesca, según función desempeñada

| Funciones desempeñadas | Número de personas dedicado a la pesca | % |
|-----------------------------|--|---------------|
| Total | 14,929 | 100.00 |
| Patrón o armador | 347 | 2.32 |
| Pescador | 14,312 | 95.87 |
| Pescador y armador o patrón | 267 | 1.79 |
| Sin información | 3 | 0.02 |

En el *I Censo Nacional Pesquero 2019* se identificaron 14,929 personas que se dedican a la actividad pesquera en el país; de ellos, 14,312 se declararon como pescadores, el 95.87%; 347 eran patrones o armadores, es decir, dueños de embarcaciones, correspondientes al 2.32% del total; y, finalmente, quienes realizaban las dos funciones anteriores son 267 y representan solo el 1.79%.

Así, se determinaron diferentes grupos poblacionales bien identificados, para entregar información que permitiera analizarlos más adecuadamente.

Otras actividades además de la pesca

Es común, que las personas que realizan una actividad económica no necesariamente tengan que dedicarle todo el tiempo a ella, a veces se ven obligadas a combinarla con el ejercicio de otra, porque se trata de una ocupación que por su naturaleza no les genera los recursos que necesitan para subsistir o, porque sencillamente es su decisión ejercerla cada cierto tiempo. Esto suele, a veces, ocurrir con el ejercicio de la pesca.

Cuadro 10

REPÚBLICA DOMINICANA: Número de personas dedicado a la pesca, según si realizan o no otra actividad productiva además de la pesca

| Realiza otra actividad además de la pesca | Número de personas dedicados a la pesca | % |
|---|---|---------------|
| Total | 14,929 | 100.00 |
| Sí | 6,907 | 46.27 |
| No | 8,019 | 53.71 |
| Sin información | 3 | 0.02 |

Los resultados obtenidos indican que, de los 14,929 pescadores y armadores empadronados poco menos de la mitad, unos 6,907 equivalentes al 46.27%, combinan la pesca con otra actividad y, 8,019 el 53.71% señalaron que no.

Disponibilidad de seguro médico o de salud

Tener acceso a los servicios de salud está considerado como uno de los derechos humanos fundamentales de toda persona, no importa el estrato social o económico del individuo, cualquiera que sea, debería tener garantizado ese derecho. Teniendo en cuenta esa convicción, en la boleta utilizada se incluyó una pregunta que persigue saber sobre el número de personas dedicadas a la pesca marina en el país que contaba con un seguro médico o de salud.

Cuadro 11

REPÚBLICA DOMINICANA: Número de pescadores y armadores o patrones, según tenencia o no de seguro médico o de salud

| Condición de tenencia de seguro médico | Número de pescadores y armadores o patrones | % |
|--|---|---------------|
| Total | 14,929 | 100.00 |
| Sí | 9,757 | 65.40 |
| No | 5,155 | 34.50 |
| Sin información | 17 | 0.10 |

Los resultados obtenidos indican que es un área de oportunidad para ejercer una acción orientada a mejorar sus condiciones de vida desde la perspectiva de la salud, pues de los 14,929 pescadores y armadores censados, un total de 5,155 (casi el 35%) reportaron no tener acceso a los servicios de salud, mientras los que sí tenían, ascendió a 9,757 personas, equivalente al 65.40%.

Forma de realizar la pesca

La forma de pescar es una característica que podría ser un referente del nivel de riesgo que corren quienes se dedican a la actividad pesquera, pues seguramente debe existir alguna diferencia entre los que pescan en una embarcación con todos los protocolos de seguridad y los que faenan a pie o a nado. Este atributo fue también considerado en el contenido del instrumento de recolección de la información.

Cuadro 12

REPÚBLICA DOMINICANA: Número de pescadores, según forma en que realizan la actividad de la pesca

| Forma de realizar la pesca | Número de pescadores | % |
|----------------------------|----------------------|---------------|
| Total | 14,312 | 100.00 |
| A nado | 820 | 5.73 |
| A pie | 5,394 | 37.69 |
| Con embarcación | 8,096 | 56.57 |
| Sin información | 2 | 0.01 |

De acuerdo con las evidencias estadísticas recolectadas 14,312 personas se declararon como pescadores; de ellos 8,096 reportaron realizar esta actividad mediante una embarcación, el 56.57%; 5,394 indicaron que pescaban en pie, esto es el 37.69%; y, los 820 restantes indicaron ejecutarla a nado, el 5.73%.

Es importante matizar que más del 43% de los pescadores desarrolla esta actividad utilizando únicamente sus fortalezas y habilidades corporales, lo cual podría ponerlos en desventaja ante cualquier eventualidad que se le presente en el mar y que atente contra su integridad física.

Conviene destacar, además, que la respuesta a esta pregunta es, a lo interno del cuestionario, la entrada a averiguar sobre las características de una de las poblaciones objetivos del proyecto, la embarcación, pues el pescador que faena utilizando una embarcación junto con aquellos dueños de la embarcación (armadores o patrones), conforman el universo al que se le pregunta por los atributos de este vehículo marino.

Estado físico de la embarcación más utilizada

Antes de presentar los resultados de esta variable conviene indicar que, a cada uno de los 614 armadores y pescadores armadores, se les preguntó por el número de embarcaciones que poseían y, en total, reportaron 1,573; sin embargo, para dar mayor sentido y precisión en el flujo de la entrevista y calidad de la respuesta, la pregunta fue diseñada para investigar sus características o atributos, solo de la embarcación que más se utilizaba en la pesca. Con esto se logró que el informante tuviera mayor claridad y ofreciera una respuesta más precisa.

Cuadro 13

REPÚBLICA DOMINICANA: Número de pescadores y pescadores armadores, según el estado físico en que se encuentra la embarcación que más utiliza en la pesca

| Estado físico de la embarcación | Número de pescadores y pescadores armadores | % |
|---------------------------------|---|---------------|
| Total | 8,365 | 100.00 |
| Excelente | 1,042 | 12.46 |
| Buen estado | 3,831 | 45.80 |
| Regular | 2,983 | 35.66 |
| Mal estado | 373 | 4.46 |
| En reparación | 110 | 1.32 |
| Dañada | 24 | 0.29 |
| Sin información | 2 | 0.02 |

La población que constituye el universo objeto de esta y otras variables en la boleta, asciende a 8,365 pescadores y pescadores armadores, ya que este número coincide con el total de personas cuya actividad de la pesca la realizan en una embarcación. De acuerdo con los resultados recogidos por esta variable, unos 4,873 indicaron que la embarcación que más utilizan en la pesca se encuentra en excelentes condiciones o en buen estado, equivalente a más del 58%; quienes entienden que es regular el estado físico de su embarcación son 2,983 y representan el 35.66%; y, aquellos que reportaron que la embarcación más utilizada está en mal estado, en reparación o dañada, ascienden a 507, poco más del 6%.

Experiencia en la captura de especies incidentalmente

La población conformada por el número de pescadores más los que declararon que realizan las dos funciones, pescador y armador a la vez, asciende a 14,579 personas. Este conjunto poblacional fue también objeto de una serie de preguntas que buscaban conocer su actitud frente al cuidado y respeto del ecosistema marino. Se les preguntó que si de manera incidental habían capturado alguna especie de la que estaba prohibida su captura incurriendo en un irrespeto del ecosistema marino por lo que debía ser devuelta al mar. A continuación, los resultados.

Cuadro 14

REPÚBLICA DOMINICANA: Número de pescadores y pescadores armadores, según especie capturada incidentalmente la semana anterior a la de la entrevista

| Condición de al menos una especie pescada incidentalmente | Número de pescadores y pescadores armadores | % |
|---|---|---------------|
| Total | 14,579 | 100.00 |
| Al menos una especie | 748 | 5.13 |
| Ninguna especie | 13,799 | 94.65 |
| Sin información | 32 | 0.22 |

Pareciera que, en general, es relativamente bajo el número de ellos que han capturado incidentalmente alguna especie prohibida, pues solo 748, poco más del 5% respondió haber tenido alguna experiencia de ese tipo; en tanto que 13,799 personas, casi el 95%, señaló no haber capturado nunca incidentalmente una de esas especies. A juzgar por estos resultados, pareciera que los pescadores y pescadores armadores, están en su mayoría comprometidos con el cuidado y respeto de los recursos marinos.

Artes de pesca utilizadas por quienes se dedican a la pesca

Al mismo número de personas analizadas en el Cuadro anterior se les investigó para conocer sobre el arte de pesca utilizada, pero es importante aclarar que, aunque el universo de estudio ascendía a 14,579 individuos, al tratarse de una pregunta de multirespuesta, cada uno pudo declarar más de un arte de pesca, por esta razón en el Cuadro 15 el total correspondió a 27,034 individuos, ya que es la suma de la frecuencia con que mencionaron cada arte.

Cuadro 15

REPÚBLICA DOMINICANA: Frecuencia de uso de las diversas artes de pesca utilizadas por los pescadores y pescadores armadores, según tipo de arte

| Arte de pesca utilizado | Frecuencia de uso de las artes | % |
|-------------------------|--------------------------------|---------------|
| Total | 27,034 | 100.00 |
| Cordeles | 6,581 | 24.34 |
| Redes | 7,098 | 26.26 |
| Trampas | 1,585 | 5.86 |
| Buceo | 3,175 | 11.74 |
| Otros | 8,595 | 31.79 |

Al parecer el arte de pesca más recurrido por la población dedicada a la pesca marina es aquella ubicada en la categoría “Otros”, pues en 8,595 oportunidades, es decir, casi el 32%, fue reportada esta opción en la cual se encuentran las balsas, las trampas tiburonerías, el recolector de moluscos, el recolector de crustáceos y el jatico. Las redes fueron reportadas 7,098 veces, el 26.26%; cordeles, con 6,581 declaraciones, el 24.34%, es el tercer arte de pesca más reportado; buceo tiene 3,175 menciones, el 11.74%; y, la trampa que ha sido mencionada en 1,585 ocasiones, el 5.86% de las frecuencias totales.

Ambiente marino donde se realiza la pesca

Cuando se trata de captura de organismos ornamentales, de especies en veda, así como la pesca en los parques nacionales, está totalmente restringido. Sin embargo, la pesca, en diversos ambientes marinos, está permitida siempre que quienes allí faenen realicen esa actividad con el debido cuidado, de manera que no impacte negativamente en el ecosistema marino.

El *I Censo Nacional Pesquero 2019* incluyó una pregunta para ser aplicada a los pescadores y a quienes tienen la doble función, esto es, la de armador y de pescador a la vez; es una variable de multirrespuesta, por eso cuando algunas personas desarrollan este trabajo en diferentes ambientes, responden más de uno. De esta manera, en el Cuadro 16 se presenta la frecuencia con que fueron declarados los diversos ambientes y el total no se corresponde con los 14,579 individuos objeto de estudio, sino a la frecuencia con que cada ambiente fue mencionado, o sea, un total de 22,122 declaraciones.

Cuadro 16

REPÚBLICA DOMINICANA: Distribución de los diversos ambientes marinos, según son utilizados para ejercer la pesca, por los pescadores y pescadores armadores

| Ambiente marino donde realiza la pesca | Frecuencia de uso de los ambientes marinos | % |
|--|--|---------------|
| Total | 22,122 | 100.00 |
| Arrecife de coral | 2,597 | 11.74 |
| Hierba marina o seibadal | 1,071 | 4.84 |
| Arena | 7,734 | 34.96 |
| Fango | 3,614 | 16.34 |
| Rocoso | 4,799 | 21.69 |
| Bahía | 1,223 | 5.53 |
| Manglar | 587 | 2.65 |
| Otro | 497 | 2.25 |

Sobre los resultados obtenidos a partir de la variable, es preciso destacar que arena tiene 7,734 menciones, el 34.96% de las frecuencias totales, convirtiéndose así en el ambiente de mayor atracción para los pescadores; unas 4,799 veces fue reportado el ambiente rocoso, o sea, el 21.69%; fango fue declarado en 3,614 oportunidades con el 16.34%; y, arrecife de coral lo mencionaron en 2,597 ocasiones, un 11.74% del total. En bahía, hierba marina o seibadal y manglar en conjunto fueron reportados en 2,881 oportunidades, equivalentes al 13.02%, es decir, esos serían los ambientes marinos menos preferidos.

Entrenamiento recibido por quienes se dedican a la pesca

La seguridad de las personas dedicadas a una actividad como la pesca marina, depende en gran medida de lo bien entrenado que pueda estar sobre cómo proceder ante cualquier eventualidad que se le presente durante su permanencia en altamar. Para verificar esta situación se consideró una pregunta para indagar sobre si habían recibido o no entrenamiento.

Cuadro 17

REPÚBLICA DOMINICANA: Número de pescadores y pescadores armadores, según tipo de entrenamiento recibido

| Recepción de entrenamiento | Número de pescadores y pescadores armadores | % |
|------------------------------------|---|---------------|
| Total | 14,579 | 100.00 |
| Al menos uno recibió entrenamiento | 1,145 | 7.85 |
| Ninguno | 13,429 | 92.11 |
| Sin información | 5 | 0.04 |

De las 14,579 personas a las que se les aplicó la pregunta, solo 1,145, menos del 8%, respondió que había recibido al menos un tipo de entrenamiento y, un total de 13,429 más del 92%, indicó no haber recibido ningún entrenamiento.

La situación develada mediante estos resultados presenta una buena oportunidad para capacitar a estas personas y transmitirles técnicas sobre cómo defenderse o protegerse si se vieran, en altamar, ante un escenario de peligro.

Prácticas de los pescadores que impactan negativamente el ecosistema marino

La educación y la consciencia para saber cómo mantener libre de contaminación nuestro entorno ni capturar especies prohibidas, es fundamental, sobre todo para que quienes se dedican a la pesca marina la realicen en condiciones de alta inocuidad.

Para conocer detalles sobre el comportamiento de los pescadores se consideró en el censo una variable con la que se les cuestionó si habían observado en algunos de sus compañeros alguna práctica que entendían impactaba negativamente el mar.

La pregunta, como otras ya previamente analizadas, es también de multirrespuesta, por lo que el total de las frecuencias de respuestas no coincide con el número de pescadores, ya que entre ellos hubo quien declaró haber observado más de una práctica.

Cuadro 18

REPÚBLICA DOMINICANA: Percepción de los pescadores y pescadores armadores sobre algunas prácticas que consideran realizan otros pescadores

| Prácticas observadas en otros pescadores | Frecuencia con que realizan la práctica | % |
|--|---|---------------|
| Total | 23,760 | 100.00 |
| Arrojan plásticos y otros contaminantes al mar | 5,237 | 22.04 |
| Capturan organismo de especies en veda | 3,094 | 13.02 |
| Capturan organismos de pequeña talla o peso | 4,524 | 19.04 |
| Capturan organismos aovados o desovando | 3,442 | 14.49 |
| Bucean usando compresor | 4,320 | 18.18 |
| Colocan redes sobre los arrecifes | 2,770 | 11.66 |
| Otra | 373 | 1.57 |

Las estadísticas que se lograron recolectar presentan un escenario realmente preocupante, pues la práctica de “arrojar plásticos y otros contaminantes al mar” los informantes respondieron haberla observado 5,237 veces, el 22.04% de sus compañeros; la siguiente práctica más observada con 4,524 respuesta es “Capturan organismos de pequeña talla o peso”, esto es el 19.04%; “Bucean usando compresor” en 4,320 ocasiones, el 18.18%; “Capturan organismos aovados o desovando” en 3,442 oportunidades, es decir, el 14.49%; y, el 13.02%, o sea, 3,094 observaciones coincidió con que “Capturan organismos de especies en veda”.

Es decir, si se tratara de juzgar solo por estos hallazgos urge implementar acciones educativas y concientizar a la población pesquera marina, de manera que no solo se reduzcan al mínimo o desaparezcan totalmente estas prácticas nocivas.

Matrícula de las embarcaciones

Es de suponerse que una embarcación utilizada de forma regular para la pesca debería estar debidamente documentada, dando un carácter de formalidad a la actividad. Por tanto, en caso de no contar con los registros y documentos requeridos es materia pendiente de las autoridades encargadas y de los mismos usuarios.

Ya se indicó previamente que el número de personas ligadas a la pesca y objeto de preguntas sobre las embarcaciones ascendía a 614 individuos; ha sido a este contingente al que se le ha cuestionado sobre el total de embarcaciones que poseía y cuántas de éstas contaban con matrícula.

Cuadro 19

REPÚBLICA DOMINICANA: Número de embarcaciones declarado por los armadores y pescadores armadores, según tenencia de matrícula

| Condición de tenencia de matrícula | Número de embarcaciones | % |
|------------------------------------|-------------------------|---------------|
| Total | 1,573 | 100.00 |
| Embarcaciones con matrícula | 980 | 62.30 |
| Embarcaciones sin matrícula | 592 | 37.64 |
| Sin información | 1 | 0.06 |

De acuerdo con los resultados consignados en el cuadro 19, los armadores y pescadores armadores declararon que poseen unas 1,573 embarcaciones en total. De éstas, 980 o el 62.30%, las reportaron como matriculadas, en tanto que 592 embarcaciones, o sea el 37.64% no cuentan con este documento. Por este dato, debería ejecutarse alguna acción encaminada a regularizar y a proporcionar mayor seguridad y bienestar a quienes viven de este tipo de trabajo y a sus familias.

Licencia para explotación pesquera de la embarcación

Otro elemento importante que tiene que ver con el ejercicio de la pesca en forma organizada y, por vía de consecuencia, con el bienestar de los que la desempeñan, es que la embarcación utilizada cuente con una licencia para la explotación pesquera. Dada la relevancia que encierra este aspecto, también fue considerado por el *Censo Nacional Pesquero 2019*.

Cuadro 20

REPÚBLICA DOMINICANA: Número de embarcaciones declarado por los armadores y pescadores armadores, según tenencia de licencia para la explotación pesquera

| Condición de tenencia de licencia | Número de embarcaciones | % |
|-----------------------------------|-------------------------|---------------|
| Total | 1,573 | 100.00 |
| Embarcaciones con licencia | 445 | 28.29 |
| Embarcaciones sin licencia | 1,127 | 71.65 |
| Sin información | 1 | 0.06 |

De las 1,573 embarcaciones reportadas como propiedad de los armadores y armadores-pescadores, solo 445, es decir, el 28.29%, tienen licencia para la explotación pesquera; mientras que 1,127 equivalente a casi el 71.65%, no cuentan con este importante documento. Este hallazgo, junto con la no matriculación de casi el 38% de las embarcaciones, revela que hay que ejercer acciones orientadas a revertir esta situación y, por tanto, sería el desafío que este censo, pone en la agenda de quienes están llamado al seguimiento y mejoramiento de las condiciones de operación de este sector.

Pertenencia de la población dedicada a la pesca a alguna organización o gremio

La gestión y seguimiento a la población ocupada en una actividad determinada resulta mucho más fácil y efectiva si ésta se encuentra congregada en algún tipo de organización. Éste es un aspecto que resultó de interés en quienes se involucraron en el diseño y planificación del *I Censo Nacional Pesquero 2019*, por eso se incluyó esta pregunta orientada a determinar qué tan organizada está dicha población.

Cuadro 21

REPÚBLICA DOMINICANA: Número de personas dedicado a la pesca, según condición de pertenencia a alguna organización o gremio de pescadores

| Condición de pertenencia a alguna organización o gremio | Número de personas dedicado a la pesca | % |
|---|--|---------------|
| Total | 14,929 | 100.00 |
| Sí pertenece | 5,410 | 36.25 |
| No pertenece | 9,511 | 63.69 |
| Sin información | 8 | 0.06 |

De los 14,929 pescadores y armadores empadronados, 9,511, o sea el 63.69%, parece que no les resulta atractivo organizarse, y, solo 5,410 de ellos, el 36.25%, indicaron que sí pertenecen a algún gremio u organización.

El escenario descrito por esta variable es similar al presentado por las variables previas; y, dado que la mayoría de ellos no están organizados, indica un panorama más difícil, pues cualquier acción dirigida a mejorar sus condiciones sería mucho más eficiente si estuvieran congregados en alguna organización.

Solicitud de crédito para realizar la actividad de la pesca

La falta de solvencia financiera es, a veces, la causa por la que a muchos trabajadores se les torna cuesta arriba adquirir equipos y materiales para mejorar sus condiciones de trabajo. El acceso al crédito de alguna institución financiera, en el caso de los pescadores, podría ser la solución; sin embargo, resulta que no siempre reúnen el perfil que los haga sujetos de dicho crédito. Éste es otro tema de interés en este censo, para revelar la situación al respecto de los pescadores, por ello, se le preguntó a cada uno si habían solicitado alguna vez crédito.

Cuadro 22

REPÚBLICA DOMINICANA: Número de personas dedicado a la pesca, según ha solicitado o no algún crédito

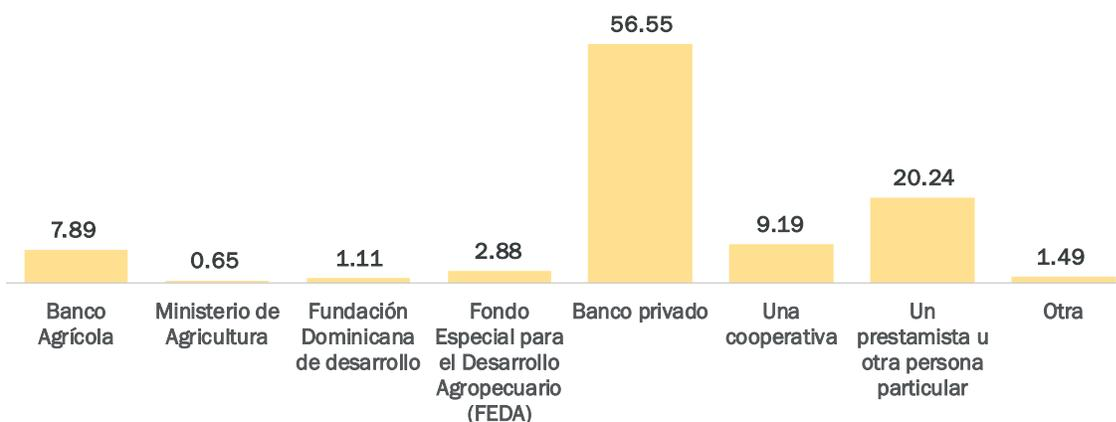
| Solicitud de crédito | Número de pescadores y armadores o patronos | % |
|----------------------|---|---------------|
| Total | 14,929 | 100.00 |
| Sí | 1,006 | 6.74 |
| No | 13,915 | 93.21 |
| Sin información | 8 | 0.05 |

Los datos obtenidos refieren que fue muy baja la proporción de pescadores que había solicitado algún crédito, pues solo 1,006 de ellos, el 6.74%, respondió positivamente; la gran mayoría, es decir 13,915 personas, equivalente al 93.21%, dijo nunca haber hecho ese tipo de solicitud.

La pregunta obligada -y que pudiera ser materia de una futura investigación sobre esta población- es, ¿por qué la mayoría no había solicitado crédito? ¿No les interesa? ¿Consideran muy difícil que se lo otorgaran? ¿No debería alguna institución pública relacionada intervenir para elevar su capacidad de financiamiento?.

Gráfico 2

REPÚBLICA DOMINICANA: Distribución porcentual de los créditos otorgados a pescadores y armadores o patrones, según entidad financiera que lo otorga



De acuerdo con la distribución de las entidades financieras que han otorgado créditos a la población dedicada a la pesca, los Bancos privados, con casi el 56.55% de los créditos, son las instituciones que más han facilitado el acceso al crédito; un prestamista o persona particular, con el 20.24% de los créditos otorgados ocupa la segunda posición en esta distribución; y, en tercer lugar se ubica alguna cooperativa, con el 9.19%; entre los tres acreedores previos engloban el 85.98%; en el restante 14.02%, destacan el Banco Agrícola con 7.89% y la Fundación Especial para el Desarrollo Agropecuario (FEDA) con el 2.88%.

Expectativas de la población dedicada a la pesca sobre su futuro e ingresos

A la población dedicada a la pesca se les cuestionó sobre sus expectativas relacionadas con la forma en que ella percibe su futuro a corto plazo, específicamente se le indagó sobre tres aspectos fundamentales:

- ¿Cómo fueron sus ingresos por la actividad pesquera en el 2019 con respecto a lo que fueron en el 2018?
- ¿Piensa que en el futuro cercano sus ingresos por pesca mejorarán?
- ¿Se percibe trabajando en la pesca en los próximos tres o cinco años?

Las reacciones sobre los tres cuestionamientos están contenidas en los cuadros 23, 24 y 25 y los resultados manifiestan gran optimismo, muy positivo para emprender acciones con la finalidad de apoyar y mejorar las condiciones bajo las cuales se desempeñan en esta actividad.

Cuadro 23

REPÚBLICA DOMINICANA: Distribución porcentual de la población dedicada a la pesca, según su percepción sobre la mejora de los ingresos generados por esta actividad en 2019 respecto al 2018

| Expectativas | Número de pescador, armador o patrón | % |
|--------------------------------|---|---------------|
| Total | 14,929 | 100.00 |
| Totalmente en desacuerdo | 1,320 | 8.80 |
| En desacuerdo | 4,318 | 28.90 |
| Ni de acuerdo ni en desacuerdo | 1,747 | 11.70 |
| De acuerdo | 6,341 | 42.50 |
| Totalmente de acuerdo | 1,194 | 8.00 |
| Sin información | 9 | 0.10 |

Cuadro 24

REPÚBLICA DOMINICANA: Distribución porcentual de la población dedicada a la pesca, según sus expectativas sobre el mejoramiento, en el futuro cercano, de los ingresos por la actividad pesquera

| Expectativas | Número de pescador, armador o patrón | % |
|--------------------------------|---|---------------|
| Total | 14,929 | 100.00 |
| Totalmente en desacuerdo | 657 | 4.40 |
| En desacuerdo | 1,640 | 10.99 |
| Ni de acuerdo ni en desacuerdo | 2,460 | 16.48 |
| De acuerdo | 8,371 | 56.07 |
| Totalmente de acuerdo | 1,791 | 12.00 |
| Sin información | 10 | 0.07 |

Cuadro 25

REPÚBLICA DOMINICANA: Distribución porcentual de la población dedicada a la actividad de la pesca, según sus expectativas sobre continuar trabajando en la pesca en los próximos tres o cinco años

| Expectativas | Número de pescador, armador o patrón | % |
|--------------------------------|---|---------------|
| Total | 14,929 | 100.00 |
| Totalmente en desacuerdo | 482 | 3.20 |
| En desacuerdo | 345 | 2.30 |
| Ni de acuerdo ni en desacuerdo | 656 | 4.40 |
| De acuerdo | 4,837 | 32.40 |
| Totalmente de acuerdo | 8,601 | 57.60 |
| Sin información | 8 | 0.10 |

Finalmente, el hecho de que el 50% de esta población esté de acuerdo o totalmente de acuerdo con la afirmación de que sus ingresos fueron mejores en el 2019 con relación al 2018 explica su optimismo y justifica que, el 68.07% esté de acuerdo o totalmente de acuerdo con que sus ingresos por pesca mejorarán en el futuro cercano y, además, que el 90% se perciba trabajando en la pesca en los próximos tres o cinco años.

6.2 Resultados Generales

Características de la vivienda

Cuadro 26

REPÚBLICA DOMINICANA: Número de vivienda donde reside el pescador, armador o patrón, por tipo de material de construcción predominante en las paredes, según provincia, municipio y distrito municipal

| Provincia, municipio y distrito municipal | Total | Material de construcción de las paredes | | | | | |
|---|---------------|---|--------------|----------------|-----------|------------|-----------|
| | | Block o concreto | Madera | Tabla de palma | Tejamanil | Yagua | Otro |
| Total | 14,929 | 10,261 | 3,791 | 511 | 7 | 326 | 33 |
| Distrito Nacional | 112 | 92 | 18 | 0 | 0 | 1 | 1 |
| Municipio Santo Domingo de Guzmán | 112 | 92 | 18 | 0 | 0 | 1 | 1 |
| Santo Domingo de Guzmán (D.M.) | 112 | 92 | 18 | 0 | 0 | 1 | 1 |
| Provincia Azua | 499 | 438 | 45 | 1 | 1 | 14 | 0 |
| Municipio Azua de Compostela | 265 | 245 | 12 | 1 | 0 | 7 | 0 |
| Azua de Compostela (D.M.) | 69 | 62 | 3 | 0 | 0 | 4 | 0 |
| Puerto Viejo (D.M.) | 78 | 74 | 1 | 1 | 0 | 2 | 0 |
| Barreras (D.M.) | 89 | 82 | 7 | 0 | 0 | 0 | 0 |
| Doña Emma Balaguer (D.M.) | 29 | 27 | 1 | 0 | 0 | 1 | 0 |
| Municipio Las Charcas | 234 | 193 | 33 | 0 | 1 | 7 | 0 |
| Las Charcas (D.M.) | 84 | 75 | 3 | 0 | 1 | 5 | 0 |
| Palmar de Ocoa (D.M.) | 150 | 118 | 30 | 0 | 0 | 2 | 0 |
| Provincia Barahona | 680 | 428 | 233 | 6 | 2 | 6 | 5 |
| Municipio Barahona | 272 | 169 | 92 | 3 | 1 | 3 | 4 |
| Barahona (D.M.) | 161 | 91 | 61 | 2 | 1 | 2 | 4 |
| Villa Central (D.M.) | 111 | 78 | 31 | 1 | 0 | 1 | 0 |
| Municipio Enriquillo | 62 | 57 | 5 | 0 | 0 | 0 | 0 |
| Enriquillo (D.M.) | 62 | 57 | 5 | 0 | 0 | 0 | 0 |
| Municipio Paraíso | 168 | 90 | 75 | 2 | 0 | 1 | 0 |
| Paraíso (D.M.) | 120 | 56 | 61 | 2 | 0 | 1 | 0 |
| Los Patos (D.M.) | 48 | 34 | 14 | 0 | 0 | 0 | 0 |
| Municipio La Ciénaga | 156 | 103 | 50 | 0 | 1 | 1 | 1 |
| Baoruco (D.M.) | 156 | 103 | 50 | 0 | 1 | 1 | 1 |
| Municipio Jaquimeyes | 22 | 9 | 11 | 1 | 0 | 1 | 0 |
| Jaquimeyes (D.M.) | 22 | 9 | 11 | 1 | 0 | 1 | 0 |
| Provincia El Seibo | 1,054 | 655 | 283 | 66 | 0 | 49 | 1 |
| Municipio Miches | 1,054 | 655 | 283 | 66 | 0 | 49 | 1 |
| Miches (D.M.) | 441 | 290 | 120 | 12 | 0 | 19 | 0 |
| El Cedro (D.M.) | 270 | 176 | 72 | 12 | 0 | 9 | 1 |
| La Gina (D.M.) | 343 | 189 | 91 | 42 | 0 | 21 | 0 |
| Provincia Espaillat | 714 | 467 | 170 | 63 | 1 | 13 | 0 |
| Municipio Gaspar Hernández | 714 | 467 | 170 | 63 | 1 | 13 | 0 |
| Gaspar Hernández (D.M.) | 183 | 130 | 29 | 16 | 1 | 7 | 0 |
| Veragua (D.M.) | 410 | 256 | 114 | 37 | 0 | 3 | 0 |
| Villa Magante (D.M.) | 121 | 81 | 27 | 10 | 0 | 3 | 0 |

Cuadro 26, continuación...

REPÚBLICA DOMINICANA: Número de vivienda donde reside el pescador, armador o patrón, por tipo de material de construcción predominante en las paredes, según provincia, municipio y distrito municipal

| Provincia, municipio y distrito municipal | Total | Material de construcción de las paredes | | | | | |
|---|--------------|---|------------|----------------|-----------|-----------|----------|
| | | Block o concreto | Madera | Tabla de palma | Tejamanil | Yagua | Otro |
| Provincia La Altagracia | 695 | 464 | 215 | 1 | 1 | 13 | 1 |
| Municipio Higüey | 417 | 284 | 122 | 1 | 0 | 9 | 1 |
| La Lagunas de Nisibón (D.M.) | 226 | 155 | 68 | 0 | 0 | 3 | 0 |
| Verón Punta Cana (D.M.) | 191 | 129 | 54 | 1 | 0 | 6 | 1 |
| Municipio San Rafael del Yuma | 278 | 180 | 93 | 0 | 1 | 4 | 0 |
| Boca de Yuma (D.M.) | 164 | 109 | 53 | 0 | 0 | 2 | 0 |
| Bayahibe (D.M.) | 114 | 71 | 40 | 0 | 1 | 2 | 0 |
| Provincia La Romana | 200 | 134 | 53 | 5 | 0 | 8 | 0 |
| Municipio La Romana | 200 | 134 | 53 | 5 | 0 | 8 | 0 |
| La Romana (D.M.) | 129 | 81 | 37 | 5 | 0 | 6 | 0 |
| Caleta (D.M.) | 71 | 53 | 16 | 0 | 0 | 2 | 0 |
| Provincia María Trinidad Sánchez | 1,382 | 955 | 338 | 48 | 0 | 39 | 2 |
| Municipio Nagua | 957 | 615 | 272 | 33 | 0 | 35 | 2 |
| Nagua (D.M.) | 213 | 119 | 78 | 3 | 0 | 13 | 0 |
| San José de Matanzas (D.M.) | 593 | 400 | 141 | 28 | 0 | 22 | 2 |
| Las Gordas (D.M.) | 151 | 96 | 53 | 2 | 0 | 0 | 0 |
| Municipio Cabrera | 243 | 204 | 32 | 6 | 0 | 1 | 0 |
| Cabrera (D.M.) | 173 | 143 | 25 | 5 | 0 | 0 | 0 |
| Arroyo Salado (D.M.) | 28 | 23 | 4 | 0 | 0 | 1 | 0 |
| La Entrada (D.M.) | 42 | 38 | 3 | 1 | 0 | 0 | 0 |
| Municipio Río San Juan | 182 | 136 | 34 | 9 | 0 | 3 | 0 |
| Río San Juan (D.M.) | 182 | 136 | 34 | 9 | 0 | 3 | 0 |
| Provincia Monte Cristi | 838 | 348 | 484 | 2 | 1 | 2 | 1 |
| Municipio Monte Cristi | 553 | 179 | 371 | 0 | 0 | 2 | 1 |
| Monte Cristi (D.M.) | 553 | 179 | 371 | 0 | 0 | 2 | 1 |
| Municipio Castañuelas | 22 | 20 | 2 | 0 | 0 | 0 | 0 |
| Palo Verde (D.M.) | 22 | 20 | 2 | 0 | 0 | 0 | 0 |
| Municipio Pepillo Salcedo | 130 | 95 | 35 | 0 | 0 | 0 | 0 |
| Pepillo Salcedo o Manzanillo (D.M.) | 130 | 95 | 35 | 0 | 0 | 0 | 0 |
| Municipio Villa Vásquez | 133 | 54 | 76 | 2 | 1 | 0 | 0 |
| Villa Vásquez (D.M.) | 133 | 54 | 76 | 2 | 1 | 0 | 0 |
| Provincia Pedernales | 487 | 378 | 80 | 1 | 0 | 28 | 0 |
| Municipio Pedernales | 338 | 284 | 49 | 1 | 0 | 4 | 0 |
| Pedernales (D.M.) | 338 | 284 | 49 | 1 | 0 | 4 | 0 |
| Municipio Oviedo | 149 | 94 | 31 | 0 | 0 | 24 | 0 |
| Oviedo (D.M.) | 7 | 6 | 1 | 0 | 0 | 0 | 0 |
| Juancho (D.M.) | 142 | 88 | 30 | 0 | 0 | 24 | 0 |
| Provincia Peravia | 419 | 284 | 110 | 2 | 0 | 22 | 1 |
| Municipio Baní | 252 | 190 | 45 | 2 | 0 | 14 | 1 |
| Baní (D.M.) | 177 | 133 | 33 | 1 | 0 | 10 | 0 |
| Sabana Buey (D.M.) | 47 | 35 | 10 | 1 | 0 | 1 | 0 |
| Paya (D.M.) | 28 | 22 | 2 | 0 | 0 | 3 | 1 |

Cuadro 26, continuación...

REPÚBLICA DOMINICANA: Número de vivienda donde reside el pescador, armador o patrón, por tipo de material de construcción predominante en las paredes, según provincia, municipio y distrito municipal

| Provincia, municipio y distrito municipal | Total | Material de construcción de las paredes | | | | | |
|---|--------------|---|------------|----------------|-----------|-----------|-----------|
| | | Block o concreto | Madera | Tabla de palma | Tejamanil | Yagua | Otro |
| Municipio Nizao | 131 | 67 | 60 | 0 | 0 | 4 | 0 |
| Nizao (D.M.) | 131 | 67 | 60 | 0 | 0 | 4 | 0 |
| Municipio Matanzas | 36 | 27 | 5 | 0 | 0 | 4 | 0 |
| Matanzas (D.M.) | 36 | 27 | 5 | 0 | 0 | 4 | 0 |
| Provincia Puerto Plata | 2,653 | 1,875 | 631 | 121 | 0 | 23 | 3 |
| Municipio Puerto Plata | 1,032 | 740 | 234 | 46 | 0 | 10 | 2 |
| Puerto Plata (D.M.) | 737 | 620 | 107 | 6 | 0 | 3 | 1 |
| Maimón (D.M.) | 295 | 120 | 127 | 40 | 0 | 7 | 1 |
| Municipio Luperón | 760 | 455 | 249 | 47 | 0 | 8 | 1 |
| Luperón (D.M.) | 111 | 64 | 38 | 8 | 0 | 1 | 0 |
| La Isabela (D.M.) | 649 | 391 | 211 | 39 | 0 | 7 | 1 |
| Municipio Sosúa | 405 | 350 | 47 | 6 | 0 | 2 | 0 |
| Sosúa (D.M.) | 285 | 260 | 22 | 1 | 0 | 2 | 0 |
| Cabarete (D.M.) | 120 | 90 | 25 | 5 | 0 | 0 | 0 |
| Municipio Villa Isabela | 104 | 47 | 46 | 10 | 0 | 1 | 0 |
| Estero Hondo (D.M.) | 104 | 47 | 46 | 10 | 0 | 1 | 0 |
| Municipio Villa Montellano | 352 | 283 | 55 | 12 | 0 | 2 | 0 |
| Villa Montellano (D.M.) | 352 | 283 | 55 | 12 | 0 | 2 | 0 |
| Provincia Samaná | 3,408 | 2,477 | 659 | 172 | 0 | 86 | 14 |
| Municipio Samaná | 1,808 | 1,318 | 377 | 87 | 0 | 20 | 6 |
| Samaná (D.M.) | 637 | 485 | 128 | 19 | 0 | 3 | 2 |
| El Limón (D.M.) | 168 | 112 | 45 | 9 | 0 | 1 | 1 |
| Arroyo Barril (D.M.) | 694 | 527 | 112 | 49 | 0 | 6 | 0 |
| Las Galeras (D.M.) | 309 | 194 | 92 | 10 | 0 | 10 | 3 |
| Municipio Sánchez | 1,388 | 995 | 248 | 76 | 0 | 61 | 8 |
| Sánchez (D.M.) | 1,388 | 995 | 248 | 76 | 0 | 61 | 8 |
| Municipio Las Terrenas | 212 | 164 | 34 | 9 | 0 | 5 | 0 |
| Las Terrenas (D.M.) | 212 | 164 | 34 | 9 | 0 | 5 | 0 |
| Provincia San Cristóbal | 247 | 161 | 81 | 5 | 0 | 0 | 0 |
| Municipio San Cristóbal | 44 | 29 | 11 | 4 | 0 | 0 | 0 |
| San Cristóbal (D.M.) | 44 | 29 | 11 | 4 | 0 | 0 | 0 |
| Municipio Sabana Grande de Palenque | 57 | 43 | 14 | 0 | 0 | 0 | 0 |
| Sabana Grande de Palenque (D.M.) | 57 | 43 | 14 | 0 | 0 | 0 | 0 |
| Municipio Bajos de Haina | 72 | 62 | 10 | 0 | 0 | 0 | 0 |
| Bajos de Haina (D.M.) | 72 | 62 | 10 | 0 | 0 | 0 | 0 |
| Municipio San Gregorio de Nigua | 74 | 27 | 46 | 1 | 0 | 0 | 0 |
| San Gregorio de Nigua (D.M.) | 74 | 27 | 46 | 1 | 0 | 0 | 0 |
| Provincia San Pedro de Macorís | 525 | 339 | 171 | 1 | 1 | 13 | 0 |
| Municipio San Pedro de Macorís | 329 | 222 | 104 | 1 | 0 | 2 | 0 |
| San Pedro de Macorís (D.M.) | 329 | 222 | 104 | 1 | 0 | 2 | 0 |
| Municipio Ramón Santana | 78 | 36 | 34 | 0 | 0 | 8 | 0 |
| Ramón Santana (D.M.) | 78 | 36 | 34 | 0 | 0 | 8 | 0 |

Cuadro 26

REPÚBLICA DOMINICANA: Número de vivienda donde reside el pescador, armador o patrón, por tipo de material de construcción predominante en las paredes, según provincia, municipio y distrito municipal

| Provincia, municipio y distrito municipal | Total | Material de construcción de las paredes | | | | | |
|---|------------|---|------------|----------------|-----------|----------|----------|
| | | Block o concreto | Madera | Tabla de palma | Tejamanil | Yagua | Otro |
| Municipio Guayacanes | 118 | 81 | 33 | 0 | 1 | 3 | 0 |
| Guayacanes (D.M.) | 118 | 81 | 33 | 0 | 1 | 3 | 0 |
| Provincia Hato Mayor | 685 | 490 | 170 | 17 | 0 | 7 | 1 |
| Municipio Sabana de La Mar | 685 | 490 | 170 | 17 | 0 | 7 | 1 |
| Sabana de La Mar (D.M.) | 398 | 315 | 79 | 4 | 0 | 0 | 0 |
| Elupina Cordero de Las Cañitas (D.M.) | 287 | 175 | 91 | 13 | 0 | 7 | 1 |
| Provincia Santo Domingo | 331 | 276 | 50 | 0 | 0 | 2 | 3 |
| Municipio Santo Domingo Este | 122 | 114 | 5 | 0 | 0 | 0 | 3 |
| Santo Domingo Este (D.M.) | 122 | 114 | 5 | 0 | 0 | 0 | 3 |
| Municipio Santo Domingo Oeste | 47 | 44 | 3 | 0 | 0 | 0 | 0 |
| Santo Domingo Oeste (D.M.) | 47 | 44 | 3 | 0 | 0 | 0 | 0 |
| Municipio Boca Chica | 162 | 118 | 42 | 0 | 0 | 2 | 0 |
| Boca Chica (D.M.) | 139 | 104 | 33 | 0 | 0 | 2 | 0 |
| La Caleta (D.M.) | 23 | 14 | 9 | 0 | 0 | 0 | 0 |

Cuadro 27

REPÚBLICA DOMINICANA: Número de vivienda donde reside el pescador, armador o patrón, por tipo de material de construcción predominante en el techo, según provincia, municipio y distrito municipal

| Provincia, municipio y distrito municipal | Total | Material de construcción en el techo de la vivienda | | | | | |
|---|---------------|---|---------------|-----------------|-----------|-----------|-----------|
| | | Concreto | Zinc | Asbesto cemento | Cana | Yagua | Otro |
| Total | 14,929 | 3,843 | 10,915 | 90 | 50 | 16 | 15 |
| Distrito Nacional | 112 | 52 | 59 | 0 | 0 | 0 | 1 |
| Municipio Santo Domingo de Guzmán | 112 | 52 | 59 | 0 | 0 | 0 | 1 |
| Santo Domingo de Guzmán (D.M.) | 112 | 52 | 59 | 0 | 0 | 0 | 1 |
| Provincia Azua | 499 | 108 | 386 | 4 | 1 | 0 | 0 |
| Municipio Azua de Compostela | 265 | 40 | 224 | 1 | 0 | 0 | 0 |
| Azua de Compostela (D.M.) | 69 | 11 | 57 | 1 | 0 | 0 | 0 |
| Puerto Viejo (D.M.) | 78 | 17 | 61 | 0 | 0 | 0 | 0 |
| Barreras (D.M.) | 89 | 6 | 83 | 0 | 0 | 0 | 0 |
| Doña Emma Balaguer (D.M.) | 29 | 6 | 23 | 0 | 0 | 0 | 0 |
| Municipio Las Charcas | 234 | 68 | 162 | 3 | 1 | 0 | 0 |
| Las Charcas (D.M.) | 84 | 11 | 73 | 0 | 0 | 0 | 0 |
| Palmar de Ocoa (D.M.) | 150 | 57 | 89 | 3 | 1 | 0 | 0 |
| Provincia Barahona | 680 | 144 | 528 | 0 | 7 | 0 | 1 |
| Municipio Barahona | 272 | 49 | 223 | 0 | 0 | 0 | 0 |
| Barahona (D.M.) | 161 | 32 | 129 | 0 | 0 | 0 | 0 |
| Villa Central (D.M.) | 111 | 17 | 94 | 0 | 0 | 0 | 0 |
| Municipio Enriquillo | 62 | 31 | 31 | 0 | 0 | 0 | 0 |
| Enriquillo (D.M.) | 62 | 31 | 31 | 0 | 0 | 0 | 0 |
| Municipio Paraíso | 168 | 31 | 137 | 0 | 0 | 0 | 0 |
| Paraíso (D.M.) | 120 | 18 | 102 | 0 | 0 | 0 | 0 |
| Los Patos (D.M.) | 48 | 13 | 35 | 0 | 0 | 0 | 0 |
| Municipio La Ciénaga | 156 | 30 | 118 | 0 | 7 | 0 | 1 |
| Baoruco (D.M.) | 156 | 30 | 118 | 0 | 7 | 0 | 1 |
| Municipio Jaquimeyes | 22 | 3 | 19 | 0 | 0 | 0 | 0 |
| Jaquimeyes (D.M.) | 22 | 3 | 19 | 0 | 0 | 0 | 0 |
| Provincia El Seibo | 1,054 | 273 | 781 | 0 | 0 | 0 | 0 |
| Municipio Miches | 1,054 | 273 | 781 | 0 | 0 | 0 | 0 |
| Miches (D.M.) | 441 | 123 | 318 | 0 | 0 | 0 | 0 |
| El Cedro (D.M.) | 270 | 84 | 186 | 0 | 0 | 0 | 0 |
| La Gina (D.M.) | 343 | 66 | 277 | 0 | 0 | 0 | 0 |
| Provincia Espaillat | 714 | 100 | 611 | 1 | 0 | 1 | 1 |
| Municipio Gaspar Hernández | 714 | 100 | 611 | 1 | 0 | 1 | 1 |
| Gaspar Hernández (D.M.) | 183 | 58 | 125 | 0 | 0 | 0 | 0 |
| Veragua (D.M.) | 410 | 38 | 370 | 1 | 0 | 0 | 1 |
| Villa Magante (D.M.) | 121 | 4 | 116 | 0 | 0 | 1 | 0 |
| Provincia La Altagracia | 695 | 238 | 449 | 8 | 0 | 0 | 0 |
| Municipio Hígüey | 417 | 147 | 267 | 3 | 0 | 0 | 0 |
| La Lagunas de Nisibón (D.M.) | 226 | 72 | 153 | 1 | 0 | 0 | 0 |
| Verón Punta Cana (D.M.) | 191 | 75 | 114 | 2 | 0 | 0 | 0 |
| Municipio San Rafael del Yuma | 278 | 91 | 182 | 5 | 0 | 0 | 0 |
| Boca de Yuma (D.M.) | 164 | 51 | 108 | 5 | 0 | 0 | 0 |
| Bayahíbe (D.M.) | 114 | 40 | 74 | 0 | 0 | 0 | 0 |

Cuadro 27, continuación...

REPÚBLICA DOMINICANA: Número de vivienda donde reside el pescador, armador o patrón, por tipo de material de construcción predominante en el techo, según provincia, municipio y distrito municipal

| Provincia, municipio y distrito municipal | Total | Material de construcción en el techo de la vivienda | | | | | |
|---|--------------|---|--------------|-----------------|-----------|----------|----------|
| | | Concreto | Zinc | Asbesto cemento | Cana | Yagua | Otro |
| Provincia La Romana | 200 | 52 | 138 | 0 | 1 | 9 | 0 |
| Municipio La Romana | 200 | 52 | 138 | 0 | 1 | 9 | 0 |
| La Romana (D.M.) | 129 | 29 | 90 | 0 | 1 | 9 | 0 |
| Caleta (D.M.) | 71 | 23 | 48 | 0 | 0 | 0 | 0 |
| Provincia María Trinidad Sánchez | 1,382 | 219 | 1,122 | 38 | 0 | 2 | 1 |
| Municipio Nagua | 957 | 136 | 792 | 28 | 0 | 0 | 1 |
| Nagua (D.M.) | 213 | 17 | 193 | 3 | 0 | 0 | 0 |
| San José de Matanzas (D.M.) | 593 | 102 | 470 | 20 | 0 | 0 | 1 |
| Las Gordas (D.M.) | 151 | 17 | 129 | 5 | 0 | 0 | 0 |
| Municipio Cabrera | 243 | 51 | 185 | 7 | 0 | 0 | 0 |
| Cabrera (D.M.) | 173 | 38 | 128 | 7 | 0 | 0 | 0 |
| Arroyo Salado (D.M.) | 28 | 5 | 23 | 0 | 0 | 0 | 0 |
| La Entrada (D.M.) | 42 | 8 | 34 | 0 | 0 | 0 | 0 |
| Municipio Río San Juan | 182 | 32 | 145 | 3 | 0 | 2 | 0 |
| Río San Juan (D.M.) | 182 | 32 | 145 | 3 | 0 | 2 | 0 |
| Provincia Monte Cristi | 838 | 66 | 767 | 5 | 0 | 0 | 0 |
| Municipio Monte Cristi | 553 | 37 | 514 | 2 | 0 | 0 | 0 |
| Monte Cristi (D.M.) | 553 | 37 | 514 | 2 | 0 | 0 | 0 |
| Municipio Castañuelas | 22 | 3 | 19 | 0 | 0 | 0 | 0 |
| Palo Verde (D.M.) | 22 | 3 | 19 | 0 | 0 | 0 | 0 |
| Municipio Pepillo Salcedo | 130 | 16 | 112 | 2 | 0 | 0 | 0 |
| Pepillo Salcedo o Manzanillo (D.M.) | 130 | 16 | 112 | 2 | 0 | 0 | 0 |
| Municipio Villa Vásquez | 133 | 10 | 122 | 1 | 0 | 0 | 0 |
| Villa Vásquez (D.M.) | 133 | 10 | 122 | 1 | 0 | 0 | 0 |
| Provincia Pedernales | 487 | 124 | 358 | 1 | 3 | 0 | 1 |
| Municipio Pedernales | 338 | 84 | 250 | 0 | 3 | 0 | 1 |
| Pedernales (D.M.) | 338 | 84 | 250 | 0 | 3 | 0 | 1 |
| Municipio Oviedo | 149 | 40 | 108 | 1 | 0 | 0 | 0 |
| Oviedo (D.M.) | 7 | 2 | 5 | 0 | 0 | 0 | 0 |
| Juancho (D.M.) | 142 | 38 | 103 | 1 | 0 | 0 | 0 |
| Provincia Peravia | 419 | 142 | 274 | 2 | 0 | 0 | 1 |
| Municipio Baní | 252 | 94 | 157 | 0 | 0 | 0 | 1 |
| Baní (D.M.) | 177 | 63 | 113 | 0 | 0 | 0 | 1 |
| Sabana Buey (D.M.) | 47 | 17 | 30 | 0 | 0 | 0 | 0 |
| Paya (D.M.) | 28 | 14 | 14 | 0 | 0 | 0 | 0 |
| Municipio Nizao | 131 | 38 | 93 | 0 | 0 | 0 | 0 |
| Nizao (D.M.) | 131 | 38 | 93 | 0 | 0 | 0 | 0 |
| Municipio Matanzas | 36 | 10 | 24 | 2 | 0 | 0 | 0 |
| Matanzas (D.M.) | 36 | 10 | 24 | 2 | 0 | 0 | 0 |
| Provincia Puerto Plata | 2,653 | 761 | 1,851 | 6 | 32 | 1 | 2 |
| Municipio Puerto Plata | 1,032 | 292 | 712 | 0 | 26 | 0 | 2 |
| Puerto Plata (D.M.) | 737 | 268 | 467 | 0 | 0 | 0 | 2 |
| Maimón (D.M.) | 295 | 24 | 245 | 0 | 26 | 0 | 0 |

Cuadro 27, continuación...

REPÚBLICA DOMINICANA: Número de vivienda donde reside el pescador, armador o patrón, por tipo de material de construcción predominante en el techo, según provincia, municipio y distrito municipal

| Provincia, municipio y distrito municipal | Total | Material de construcción en el techo de la vivienda | | | | | |
|---|--------------|---|--------------|-----------------|----------|----------|----------|
| | | Concreto | Zinc | Asbesto cemento | Cana | Yagua | Otro |
| Municipio Luperón | 760 | 182 | 569 | 4 | 4 | 1 | 0 |
| Luperón (D.M.) | 111 | 14 | 95 | 0 | 2 | 0 | 0 |
| La Isabela (D.M.) | 649 | 168 | 474 | 4 | 2 | 1 | 0 |
| Municipio Sosúa | 405 | 195 | 209 | 1 | 0 | 0 | 0 |
| Sosúa (D.M.) | 285 | 179 | 106 | 0 | 0 | 0 | 0 |
| Cabarete (D.M.) | 120 | 16 | 103 | 1 | 0 | 0 | 0 |
| Municipio Villa Isabela | 104 | 12 | 90 | 0 | 2 | 0 | 0 |
| Estero Hondo (D.M.) | 104 | 12 | 90 | 0 | 2 | 0 | 0 |
| Municipio Villa Montellano | 352 | 80 | 271 | 1 | 0 | 0 | 0 |
| Villa Montellano (D.M.) | 352 | 80 | 271 | 1 | 0 | 0 | 0 |
| Provincia Samaná | 3,408 | 1,000 | 2,390 | 7 | 4 | 3 | 4 |
| Municipio Samaná | 1,808 | 621 | 1,176 | 6 | 1 | 3 | 1 |
| Samaná (D.M.) | 637 | 289 | 346 | 2 | 0 | 0 | 0 |
| El Limón (D.M.) | 168 | 30 | 138 | 0 | 0 | 0 | 0 |
| Arroyo Barril (D.M.) | 694 | 184 | 508 | 2 | 0 | 0 | 0 |
| Las Galeras (D.M.) | 309 | 118 | 184 | 2 | 1 | 3 | 1 |
| Municipio Sánchez | 1,388 | 312 | 1,073 | 0 | 2 | 0 | 1 |
| Sánchez (D.M.) | 1,388 | 312 | 1,073 | 0 | 2 | 0 | 1 |
| Municipio Las Terrenas | 212 | 67 | 141 | 1 | 1 | 0 | 2 |
| Las Terrenas (D.M.) | 212 | 67 | 141 | 1 | 1 | 0 | 2 |
| Provincia San Cristóbal | 247 | 112 | 132 | 2 | 1 | 0 | 0 |
| Municipio San Cristóbal | 44 | 17 | 27 | 0 | 0 | 0 | 0 |
| San Cristóbal (D.M.) | 44 | 17 | 27 | 0 | 0 | 0 | 0 |
| Municipio Sabana Grande de Palenque | 57 | 30 | 26 | 1 | 0 | 0 | 0 |
| Sabana Grande de Palenque (D.M.) | 57 | 30 | 26 | 1 | 0 | 0 | 0 |
| Municipio Bajos de Haina | 72 | 49 | 23 | 0 | 0 | 0 | 0 |
| Bajos de Haina (D.M.) | 72 | 49 | 23 | 0 | 0 | 0 | 0 |
| Municipio San Gregorio de Nigua | 74 | 16 | 56 | 1 | 1 | 0 | 0 |
| San Gregorio de Nigua (D.M.) | 74 | 16 | 56 | 1 | 1 | 0 | 0 |
| Provincia San Pedro de Macorís | 525 | 124 | 389 | 12 | 0 | 0 | 0 |
| Municipio San Pedro de Macorís | 329 | 87 | 241 | 1 | 0 | 0 | 0 |
| San Pedro de Macorís (D.M.) | 329 | 87 | 241 | 1 | 0 | 0 | 0 |
| Municipio Ramón Santana | 78 | 20 | 54 | 4 | 0 | 0 | 0 |
| Ramón Santana (D.M.) | 78 | 20 | 54 | 4 | 0 | 0 | 0 |
| Municipio Guayacanes | 118 | 17 | 94 | 7 | 0 | 0 | 0 |
| Guayacanes (D.M.) | 118 | 17 | 94 | 7 | 0 | 0 | 0 |
| Provincia Hato Mayor | 685 | 157 | 526 | 1 | 1 | 0 | 0 |
| Municipio Sabana de La Mar | 685 | 157 | 526 | 1 | 1 | 0 | 0 |
| Sabana de La Mar (D.M.) | 398 | 97 | 299 | 1 | 1 | 0 | 0 |
| Elupina Cordero de Las Cañitas (D.M.) | 287 | 60 | 227 | 0 | 0 | 0 | 0 |
| Provincia Santo Domingo | 331 | 171 | 154 | 3 | 0 | 0 | 3 |
| Municipio Santo Domingo Este | 122 | 86 | 32 | 1 | 0 | 0 | 3 |
| Santo Domingo Este (D.M.) | 122 | 86 | 32 | 1 | 0 | 0 | 3 |

Cuadro 27

REPÚBLICA DOMINICANA: Número de vivienda donde reside el pescador, armador o patrón, por tipo de material de construcción predominante en el techo, según provincia, municipio y distrito municipal

| Provincia, municipio y distrito municipal | Total | Material de construcción en el techo de la vivienda | | | | | |
|---|-------|---|------|-----------------|------|-------|------|
| | | Concreto | Zinc | Asbesto cemento | Cana | Yagua | Otro |
| Municipio Santo Domingo Oeste | 47 | 28 | 19 | 0 | 0 | 0 | 0 |
| Santo Domingo Oeste (D.M.) | 47 | 28 | 19 | 0 | 0 | 0 | 0 |
| Municipio Boca Chica | 162 | 57 | 103 | 2 | 0 | 0 | 0 |
| Boca Chica (D.M.) | 139 | 53 | 84 | 2 | 0 | 0 | 0 |
| La Caleta (D.M.) | 23 | 4 | 19 | 0 | 0 | 0 | 0 |

Cuadro 28

REPÚBLICA DOMINICANA: Número de vivienda donde reside el pescador, armador o patrón, por tipo de material de construcción predominante en el piso, según provincia, municipio y distrito municipal

| Provincia, municipio y distrito municipal | Total | Material de construcción del piso | | | | | | | |
|---|---------------|-----------------------------------|---------------|-----------|-----------|--------------|-----------|------------|-----------|
| | | Mosaico | Cemento | Granito | Mármol | Cerámica | Madera | Tierra | Otro |
| Total | 14,929 | 428 | 11,716 | 22 | 10 | 2,389 | 40 | 311 | 13 |
| Distrito Nacional | 112 | 17 | 63 | 4 | 0 | 27 | 0 | 0 | 1 |
| Municipio Santo Domingo de Guzmán | 112 | 17 | 63 | 4 | 0 | 27 | 0 | 0 | 1 |
| Santo Domingo de Guzmán (D.M.) | 112 | 17 | 63 | 4 | 0 | 27 | 0 | 0 | 1 |
| Provincia Azua | 499 | 7 | 414 | 0 | 1 | 62 | 1 | 14 | 0 |
| Municipio Azua de Compostela | 265 | 2 | 233 | 0 | 0 | 20 | 0 | 10 | 0 |
| Azua de Compostela (D.M.) | 69 | 1 | 63 | 0 | 0 | 2 | 0 | 3 | 0 |
| Puerto Viejo (D.M.) | 78 | 1 | 59 | 0 | 0 | 14 | 0 | 4 | 0 |
| Barreras (D.M.) | 89 | 0 | 84 | 0 | 0 | 2 | 0 | 3 | 0 |
| Doña Emma Balaguer (D.M.) | 29 | 0 | 27 | 0 | 0 | 2 | 0 | 0 | 0 |
| Municipio Las Charcas | 234 | 5 | 181 | 0 | 1 | 42 | 1 | 4 | 0 |
| Las Charcas (D.M.) | 84 | 2 | 75 | 0 | 0 | 4 | 0 | 3 | 0 |
| Palmar de Ocoa (D.M.) | 150 | 3 | 106 | 0 | 1 | 38 | 1 | 1 | 0 |
| Provincia Barahona | 680 | 9 | 585 | 4 | 0 | 72 | 3 | 7 | 0 |
| Municipio Barahona | 272 | 7 | 232 | 3 | 0 | 26 | 1 | 3 | 0 |
| Barahona (D.M.) | 161 | 6 | 131 | 2 | 0 | 20 | 1 | 1 | 0 |
| Villa Central (D.M.) | 111 | 1 | 101 | 1 | 0 | 6 | 0 | 2 | 0 |
| Municipio Enriquillo | 62 | 2 | 56 | 0 | 0 | 4 | 0 | 0 | 0 |
| Enriquillo (D.M.) | 62 | 2 | 56 | 0 | 0 | 4 | 0 | 0 | 0 |
| Municipio Paraíso | 168 | 0 | 152 | 1 | 0 | 14 | 1 | 0 | 0 |
| Paraíso (D.M.) | 120 | 0 | 111 | 1 | 0 | 8 | 0 | 0 | 0 |
| Los Patos (D.M.) | 48 | 0 | 41 | 0 | 0 | 6 | 1 | 0 | 0 |
| Municipio La Ciénaga | 156 | 0 | 125 | 0 | 0 | 28 | 1 | 2 | 0 |
| Baoruco (D.M.) | 156 | 0 | 125 | 0 | 0 | 28 | 1 | 2 | 0 |
| Municipio Jaquimeyes | 22 | 0 | 20 | 0 | 0 | 0 | 0 | 2 | 0 |
| Jaquimeyes (D.M.) | 22 | 0 | 20 | 0 | 0 | 0 | 0 | 2 | 0 |
| Provincia El Seibo | 1,054 | 87 | 859 | 0 | 1 | 90 | 1 | 16 | 0 |
| Municipio Miches | 1,054 | 87 | 859 | 0 | 1 | 90 | 1 | 16 | 0 |
| Miches (D.M.) | 441 | 57 | 328 | 0 | 1 | 46 | 1 | 8 | 0 |
| El Cedro (D.M.) | 270 | 19 | 217 | 0 | 0 | 33 | 0 | 1 | 0 |
| La Gina (D.M.) | 343 | 11 | 314 | 0 | 0 | 11 | 0 | 7 | 0 |
| Provincia Espaillat | 714 | 8 | 605 | 0 | 0 | 86 | 0 | 15 | 0 |
| Municipio Gaspar Hernández | 714 | 8 | 605 | 0 | 0 | 86 | 0 | 15 | 0 |
| Gaspar Hernández (D.M.) | 183 | 1 | 156 | 0 | 0 | 21 | 0 | 5 | 0 |
| Veragua (D.M.) | 410 | 7 | 346 | 0 | 0 | 50 | 0 | 7 | 0 |
| Villa Magante (D.M.) | 121 | 0 | 103 | 0 | 0 | 15 | 0 | 3 | 0 |
| Provincia La Altagracia | 695 | 16 | 509 | 0 | 1 | 166 | 2 | 1 | 0 |
| Municipio Higüey | 417 | 11 | 304 | 0 | 0 | 101 | 1 | 0 | 0 |
| La Lagunas de Nisibón (D.M.) | 226 | 5 | 176 | 0 | 0 | 44 | 1 | 0 | 0 |
| Verón Punta Cana (D.M.) | 191 | 6 | 128 | 0 | 0 | 57 | 0 | 0 | 0 |
| Municipio San Rafael del Yuma | 278 | 5 | 205 | 0 | 1 | 65 | 1 | 1 | 0 |
| Boca de Yuma (D.M.) | 164 | 2 | 119 | 0 | 0 | 42 | 0 | 1 | 0 |
| Bayahíbe (D.M.) | 114 | 3 | 86 | 0 | 1 | 23 | 1 | 0 | 0 |

Cuadro 28, continuación..

REPÚBLICA DOMINICANA: Número de vivienda donde reside el pescador, armador o patrón, por tipo de material de construcción predominante en el piso, según provincia, municipio y distrito municipal

| Provincia, municipio y distrito municipal | Total | Material de construcción del piso | | | | | | | |
|---|--------------|-----------------------------------|--------------|----------|----------|------------|-----------|-----------|----------|
| | | Mosaico | Cemento | Granito | Mármol | Cerámica | Madera | Tierra | Otro |
| Provincia La Romana | 200 | 5 | 151 | 1 | 0 | 29 | 0 | 14 | 0 |
| Municipio La Romana | 200 | 5 | 151 | 1 | 0 | 29 | 0 | 14 | 0 |
| La Romana (D.M.) | 129 | 2 | 98 | 1 | 0 | 14 | 0 | 14 | 0 |
| Caleta (D.M.) | 71 | 3 | 53 | 0 | 0 | 15 | 0 | 0 | 0 |
| Provincia María Trinidad Sánchez | 1,382 | 11 | 1,127 | 0 | 3 | 196 | 3 | 41 | 1 |
| Municipio Nagua | 957 | 6 | 796 | 0 | 1 | 116 | 0 | 37 | 1 |
| Nagua (D.M.) | 213 | 1 | 181 | 0 | 0 | 19 | 0 | 11 | 1 |
| San José de Matanzas (D.M.) | 593 | 4 | 489 | 0 | 1 | 75 | 0 | 24 | 0 |
| Las Gordas (D.M.) | 151 | 1 | 126 | 0 | 0 | 22 | 0 | 2 | 0 |
| Municipio Cabrera | 243 | 3 | 184 | 0 | 2 | 52 | 0 | 2 | 0 |
| Cabrera (D.M.) | 173 | 2 | 131 | 0 | 0 | 39 | 0 | 1 | 0 |
| Arroyo Salado (D.M.) | 28 | 0 | 20 | 0 | 0 | 7 | 0 | 1 | 0 |
| La Entrada (D.M.) | 42 | 1 | 33 | 0 | 2 | 6 | 0 | 0 | 0 |
| Municipio Río San Juan | 182 | 2 | 147 | 0 | 0 | 28 | 3 | 2 | 0 |
| Río San Juan (D.M.) | 182 | 2 | 147 | 0 | 0 | 28 | 3 | 2 | 0 |
| Provincia Monte Cristi | 838 | 27 | 729 | 2 | 0 | 54 | 3 | 23 | 0 |
| Municipio Monte Cristi | 553 | 17 | 492 | 1 | 0 | 28 | 3 | 12 | 0 |
| Monte Cristi (D.M.) | 553 | 17 | 492 | 1 | 0 | 28 | 3 | 12 | 0 |
| Municipio Castañuelas | 22 | 0 | 15 | 0 | 0 | 7 | 0 | 0 | 0 |
| Palo Verde (D.M.) | 22 | 0 | 15 | 0 | 0 | 7 | 0 | 0 | 0 |
| Municipio Pepillo Salcedo | 130 | 6 | 109 | 1 | 0 | 12 | 0 | 2 | 0 |
| Pepillo Salcedo o Manzanillo (D.M.) | 130 | 6 | 109 | 1 | 0 | 12 | 0 | 2 | 0 |
| Municipio Villa Vásquez | 133 | 4 | 113 | 0 | 0 | 7 | 0 | 9 | 0 |
| Villa Vásquez (D.M.) | 133 | 4 | 113 | 0 | 0 | 7 | 0 | 9 | 0 |
| Provincia Pedernales | 487 | 4 | 424 | 0 | 0 | 51 | 0 | 8 | 0 |
| Municipio Pedernales | 338 | 3 | 291 | 0 | 0 | 40 | 0 | 4 | 0 |
| Pedernales (D.M.) | 338 | 3 | 291 | 0 | 0 | 40 | 0 | 4 | 0 |
| Municipio Oviedo | 149 | 1 | 133 | 0 | 0 | 11 | 0 | 4 | 0 |
| Oviedo (D.M.) | 7 | 0 | 7 | 0 | 0 | 0 | 0 | 0 | 0 |
| Juancho (D.M.) | 142 | 1 | 126 | 0 | 0 | 11 | 0 | 4 | 0 |
| Provincia Peravia | 419 | 21 | 319 | 1 | 0 | 71 | 0 | 6 | 1 |
| Municipio Baní | 252 | 18 | 179 | 1 | 0 | 52 | 0 | 1 | 1 |
| Baní (D.M.) | 177 | 12 | 118 | 1 | 0 | 44 | 0 | 1 | 1 |
| Sabana Buey (D.M.) | 47 | 2 | 41 | 0 | 0 | 4 | 0 | 0 | 0 |
| Paya (D.M.) | 28 | 4 | 20 | 0 | 0 | 4 | 0 | 0 | 0 |
| Municipio Nizao | 131 | 3 | 110 | 0 | 0 | 14 | 0 | 4 | 0 |
| Nizao (D.M.) | 131 | 3 | 110 | 0 | 0 | 14 | 0 | 4 | 0 |
| Municipio Matanzas | 36 | 0 | 30 | 0 | 0 | 5 | 0 | 1 | 0 |
| Matanzas (D.M.) | 36 | 0 | 30 | 0 | 0 | 5 | 0 | 1 | 0 |
| Provincia Puerto Plata | 2,653 | 52 | 1,964 | 2 | 0 | 524 | 11 | 98 | 2 |
| Municipio Puerto Plata | 1,032 | 26 | 733 | 1 | 0 | 244 | 4 | 24 | 0 |
| Puerto Plata (D.M.) | 737 | 25 | 479 | 1 | 0 | 220 | 4 | 8 | 0 |
| Maimón (D.M.) | 295 | 1 | 254 | 0 | 0 | 24 | 0 | 16 | 0 |

Cuadro 28, continuación..

REPÚBLICA DOMINICANA: Número de vivienda donde reside el pescador, armador o patrón, por tipo de material de construcción predominante en el piso, según provincia, municipio y distrito municipal

| Provincia, municipio y distrito municipal | Total | Material de construcción del piso | | | | | | | |
|---|--------------|-----------------------------------|--------------|----------|----------|------------|----------|-----------|----------|
| | | Mosaico | Cemento | Granito | Mármol | Cerámica | Madera | Tierra | Otro |
| Municipio Luperón | 760 | 4 | 589 | 1 | 0 | 100 | 3 | 63 | 0 |
| Luperón (D.M.) | 111 | 1 | 85 | 0 | 0 | 17 | 0 | 8 | 0 |
| La Isabela (D.M.) | 649 | 3 | 504 | 1 | 0 | 83 | 3 | 55 | 0 |
| Municipio Sosúa | 405 | 17 | 310 | 0 | 0 | 75 | 0 | 3 | 0 |
| Sosúa (D.M.) | 285 | 11 | 220 | 0 | 0 | 54 | 0 | 0 | 0 |
| Cabarete (D.M.) | 120 | 6 | 90 | 0 | 0 | 21 | 0 | 3 | 0 |
| Municipio Villa Isabela | 104 | 0 | 86 | 0 | 0 | 13 | 1 | 4 | 0 |
| Estero Hondo (D.M.) | 104 | 0 | 86 | 0 | 0 | 13 | 1 | 4 | 0 |
| Municipio Villa Montellano | 352 | 5 | 246 | 0 | 0 | 92 | 3 | 4 | 2 |
| Villa Montellano (D.M.) | 352 | 5 | 246 | 0 | 0 | 92 | 3 | 4 | 2 |
| Provincia Samaná | 3,408 | 59 | 2,653 | 4 | 4 | 637 | 6 | 40 | 5 |
| Municipio Samaná | 1,808 | 28 | 1,405 | 1 | 2 | 344 | 4 | 22 | 2 |
| Samaná (D.M.) | 637 | 17 | 474 | 1 | 1 | 131 | 3 | 10 | 0 |
| El Limón (D.M.) | 168 | 2 | 131 | 0 | 0 | 28 | 1 | 6 | 0 |
| Arroyo Barril (D.M.) | 694 | 8 | 574 | 0 | 1 | 110 | 0 | 0 | 1 |
| Las Galeras (D.M.) | 309 | 1 | 226 | 0 | 0 | 75 | 0 | 6 | 1 |
| Municipio Sánchez | 1,388 | 29 | 1,096 | 3 | 1 | 241 | 1 | 15 | 2 |
| Sánchez (D.M.) | 1,388 | 29 | 1,096 | 3 | 1 | 241 | 1 | 15 | 2 |
| Municipio Las Terrenas | 212 | 2 | 152 | 0 | 1 | 52 | 1 | 3 | 1 |
| Las Terrenas (D.M.) | 212 | 2 | 152 | 0 | 1 | 52 | 1 | 3 | 1 |
| Provincia San Cristóbal | 247 | 11 | 190 | 0 | 0 | 45 | 0 | 1 | 0 |
| Municipio San Cristóbal | 44 | 2 | 32 | 0 | 0 | 9 | 0 | 1 | 0 |
| San Cristóbal (D.M.) | 44 | 2 | 32 | 0 | 0 | 9 | 0 | 1 | 0 |
| Municipio Sabana Grande de Palenque | 57 | 2 | 49 | 0 | 0 | 6 | 0 | 0 | 0 |
| Sabana Grande de Palenque (D.M.) | 57 | 2 | 49 | 0 | 0 | 6 | 0 | 0 | 0 |
| Municipio Bajos de Haina | 72 | 5 | 43 | 0 | 0 | 24 | 0 | 0 | 0 |
| Bajos de Haina (D.M.) | 72 | 5 | 43 | 0 | 0 | 24 | 0 | 0 | 0 |
| Municipio San Gregorio de Nigua | 74 | 2 | 66 | 0 | 0 | 6 | 0 | 0 | 0 |
| San Gregorio de Nigua (D.M.) | 74 | 2 | 66 | 0 | 0 | 6 | 0 | 0 | 0 |
| Provincia San Pedro de Macorís | 525 | 27 | 358 | 2 | 0 | 119 | 9 | 10 | 0 |
| Municipio San Pedro de Macorís | 329 | 20 | 209 | 2 | 0 | 83 | 8 | 7 | 0 |
| San Pedro de Macorís (D.M.) | 329 | 20 | 209 | 2 | 0 | 83 | 8 | 7 | 0 |
| Municipio Ramón Santana | 78 | 3 | 64 | 0 | 0 | 8 | 1 | 2 | 0 |
| Ramón Santana (D.M.) | 78 | 3 | 64 | 0 | 0 | 8 | 1 | 2 | 0 |
| Municipio Guayacanes | 118 | 4 | 85 | 0 | 0 | 28 | 0 | 1 | 0 |
| Guayacanes (D.M.) | 118 | 4 | 85 | 0 | 0 | 28 | 0 | 1 | 0 |
| Provincia Hato Mayor | 685 | 53 | 564 | 0 | 0 | 52 | 0 | 16 | 0 |
| Municipio Sabana de La Mar | 685 | 53 | 564 | 0 | 0 | 52 | 0 | 16 | 0 |
| Sabana de La Mar (D.M.) | 398 | 34 | 317 | 0 | 0 | 38 | 0 | 9 | 0 |
| Elupina Cordero de Las Cañitas (D.M.) | 287 | 19 | 247 | 0 | 0 | 14 | 0 | 7 | 0 |
| Provincia Santo Domingo | 331 | 14 | 202 | 2 | 0 | 108 | 1 | 1 | 3 |
| Municipio Santo Domingo Este | 122 | 10 | 52 | 1 | 0 | 55 | 0 | 1 | 3 |
| Santo Domingo Este (D.M.) | 122 | 10 | 52 | 1 | 0 | 55 | 0 | 1 | 3 |

Cuadro 28

REPÚBLICA DOMINICANA: Número de vivienda donde reside el pescador, armador o patrón, por tipo de material de construcción predominante en el piso, según provincia, municipio y distrito municipal

| Provincia, municipio y distrito municipal | Total | Material de construcción del piso | | | | | | | |
|---|-------|-----------------------------------|---------|---------|--------|----------|--------|--------|------|
| | | Mosaico | Cemento | Granito | Mármol | Cerámica | Madera | Tierra | Otro |
| Municipio Santo Domingo Oeste | 47 | 3 | 33 | 1 | 0 | 10 | 0 | 0 | 0 |
| Santo Domingo Oeste (D.M.) | 47 | 3 | 33 | 1 | 0 | 10 | 0 | 0 | 0 |
| Municipio Boca Chica | 162 | 1 | 117 | 0 | 0 | 43 | 1 | 0 | 0 |
| Boca Chica (D.M.) | 139 | 1 | 95 | 0 | 0 | 42 | 1 | 0 | 0 |
| La Caleta (D.M.) | 23 | 0 | 22 | 0 | 0 | 1 | 0 | 0 | 0 |

Cuadro 29

REPÚBLICA DOMINICANA: Número de vivienda donde reside el pescador, armador o patrón, por número de cuartos en la vivienda, según provincia, municipio y distrito municipal

| Provincia, municipio y distrito municipal | Total | Número de cuartos | | | | | | Sin información |
|---|---------------|-------------------|--------------|--------------|--------------|------------|------------|-----------------|
| | | 1 | 2 | 3 | 4 | 5 | 6 y más | |
| Total | 14,929 | 627 | 2,140 | 6,746 | 4,127 | 958 | 329 | 2 |
| Distrito Nacional | 112 | 5 | 18 | 49 | 26 | 7 | 6 | 1 |
| Municipio Santo Domingo de Guzmán | 112 | 5 | 18 | 49 | 26 | 7 | 6 | 1 |
| Santo Domingo de Guzmán (D.M.) | 112 | 5 | 18 | 49 | 26 | 7 | 6 | 1 |
| Provincia Azua | 499 | 9 | 63 | 225 | 172 | 27 | 3 | 0 |
| Municipio Azua de Compostela | 265 | 6 | 34 | 113 | 95 | 15 | 2 | 0 |
| Azua de Compostela (D.M.) | 69 | 2 | 14 | 25 | 25 | 3 | 0 | 0 |
| Puerto Viejo (D.M.) | 78 | 4 | 8 | 34 | 27 | 5 | 0 | 0 |
| Barreras (D.M.) | 89 | 0 | 9 | 43 | 32 | 4 | 1 | 0 |
| Doña Emma Balaguer (D.M.) | 29 | 0 | 3 | 11 | 11 | 3 | 1 | 0 |
| Municipio Las Charcas | 234 | 3 | 29 | 112 | 77 | 12 | 1 | 0 |
| Las Charcas (D.M.) | 84 | 0 | 15 | 43 | 22 | 3 | 1 | 0 |
| Palmar de Ocoa (D.M.) | 150 | 3 | 14 | 69 | 55 | 9 | 0 | 0 |
| Provincia Barahona | 680 | 22 | 76 | 278 | 212 | 59 | 33 | 0 |
| Municipio Barahona | 272 | 8 | 27 | 100 | 78 | 35 | 24 | 0 |
| Barahona (D.M.) | 161 | 4 | 17 | 70 | 48 | 16 | 6 | 0 |
| Villa Central (D.M.) | 111 | 4 | 10 | 30 | 30 | 19 | 18 | 0 |
| Municipio Enriquillo | 62 | 1 | 5 | 21 | 28 | 5 | 2 | 0 |
| Enriquillo (D.M.) | 62 | 1 | 5 | 21 | 28 | 5 | 2 | 0 |
| Municipio Paraíso | 168 | 1 | 19 | 81 | 57 | 8 | 2 | 0 |
| Paraíso (D.M.) | 120 | 1 | 11 | 65 | 35 | 7 | 1 | 0 |
| Los Patos (D.M.) | 48 | 0 | 8 | 16 | 22 | 1 | 1 | 0 |
| Municipio La Ciénaga | 156 | 11 | 23 | 65 | 43 | 9 | 5 | 0 |
| Baoruco (D.M.) | 156 | 11 | 23 | 65 | 43 | 9 | 5 | 0 |
| Municipio Jaquimeyes | 22 | 1 | 2 | 11 | 6 | 2 | 0 | 0 |
| Jaquimeyes (D.M.) | 22 | 1 | 2 | 11 | 6 | 2 | 0 | 0 |
| Provincia El Seibo | 1,054 | 28 | 222 | 480 | 267 | 44 | 13 | 0 |
| Municipio Miches | 1,054 | 28 | 222 | 480 | 267 | 44 | 13 | 0 |
| Miches (D.M.) | 441 | 18 | 112 | 197 | 95 | 14 | 5 | 0 |
| El Cedro (D.M.) | 270 | 7 | 41 | 129 | 75 | 12 | 6 | 0 |
| La Gina (D.M.) | 343 | 3 | 69 | 154 | 97 | 18 | 2 | 0 |
| Provincia Espaillat | 714 | 50 | 99 | 345 | 190 | 26 | 4 | 0 |
| Municipio Gaspar Hernández | 714 | 50 | 99 | 345 | 190 | 26 | 4 | 0 |
| Gaspar Hernández (D.M.) | 183 | 14 | 26 | 98 | 41 | 4 | 0 | 0 |
| Veragua (D.M.) | 410 | 30 | 63 | 184 | 113 | 18 | 2 | 0 |
| Villa Magante (D.M.) | 121 | 6 | 10 | 63 | 36 | 4 | 2 | 0 |
| Provincia La Altagracia | 695 | 47 | 151 | 223 | 187 | 72 | 15 | 0 |
| Municipio Higüey | 417 | 39 | 89 | 131 | 112 | 39 | 7 | 0 |
| La Lagunas de Nisibón (D.M.) | 226 | 12 | 43 | 85 | 59 | 21 | 6 | 0 |
| Verón Punta Cana (D.M.) | 191 | 27 | 46 | 46 | 53 | 18 | 1 | 0 |
| Municipio San Rafael del Yuma | 278 | 8 | 62 | 92 | 75 | 33 | 8 | 0 |
| Boca de Yuma (D.M.) | 164 | 7 | 34 | 59 | 47 | 13 | 4 | 0 |
| Bayahibe (D.M.) | 114 | 1 | 28 | 33 | 28 | 20 | 4 | 0 |

Cuadro 29, continuación...

REPÚBLICA DOMINICANA: Número de vivienda donde reside el pescador, armador o patrón, por número de cuartos en la vivienda, según provincia, municipio y distrito municipal

| Provincia, municipio y distrito municipal | Total | Número de cuartos | | | | | | Sin información |
|---|--------------|-------------------|------------|--------------|------------|------------|-----------|-----------------|
| | | 1 | 2 | 3 | 4 | 5 | 6 y más | |
| Provincia La Romana | 200 | 20 | 46 | 69 | 48 | 9 | 8 | 0 |
| Municipio La Romana | 200 | 20 | 46 | 69 | 48 | 9 | 8 | 0 |
| La Romana (D.M.) | 129 | 17 | 28 | 47 | 28 | 6 | 3 | 0 |
| Caleta (D.M.) | 71 | 3 | 18 | 22 | 20 | 3 | 5 | 0 |
| Provincia María Trinidad Sánchez | 1,382 | 72 | 219 | 699 | 314 | 58 | 20 | 0 |
| Municipio Nagua | 957 | 39 | 153 | 502 | 218 | 38 | 7 | 0 |
| Nagua (D.M.) | 213 | 13 | 49 | 122 | 28 | 1 | 0 | 0 |
| San José de Matanzas (D.M.) | 593 | 23 | 87 | 319 | 138 | 22 | 4 | 0 |
| Las Gordas (D.M.) | 151 | 3 | 17 | 61 | 52 | 15 | 3 | 0 |
| Municipio Cabrera | 243 | 25 | 39 | 109 | 47 | 14 | 9 | 0 |
| Cabrera (D.M.) | 173 | 23 | 35 | 82 | 23 | 6 | 4 | 0 |
| Arroyo Salado (D.M.) | 28 | 1 | 2 | 8 | 13 | 2 | 2 | 0 |
| La Entrada (D.M.) | 42 | 1 | 2 | 19 | 11 | 6 | 3 | 0 |
| Municipio Río San Juan | 182 | 8 | 27 | 88 | 49 | 6 | 4 | 0 |
| Río San Juan (D.M.) | 182 | 8 | 27 | 88 | 49 | 6 | 4 | 0 |
| Provincia Monte Cristi | 838 | 30 | 89 | 328 | 248 | 125 | 18 | 0 |
| Municipio Monte Cristi | 553 | 21 | 58 | 228 | 165 | 70 | 11 | 0 |
| Monte Cristi (D.M.) | 553 | 21 | 58 | 228 | 165 | 70 | 11 | 0 |
| Municipio Castañuelas | 22 | 1 | 3 | 8 | 6 | 4 | 0 | 0 |
| Palo Verde (D.M.) | 22 | 1 | 3 | 8 | 6 | 4 | 0 | 0 |
| Municipio Pepillo Salcedo | 130 | 3 | 12 | 43 | 38 | 28 | 6 | 0 |
| Pepillo Salcedo o Manzanillo (D.M.) | 130 | 3 | 12 | 43 | 38 | 28 | 6 | 0 |
| Municipio Villa Vásquez | 133 | 5 | 16 | 49 | 39 | 23 | 1 | 0 |
| Villa Vásquez (D.M.) | 133 | 5 | 16 | 49 | 39 | 23 | 1 | 0 |
| Provincia Pedernales | 487 | 14 | 64 | 197 | 171 | 29 | 12 | 0 |
| Municipio Pedernales | 338 | 10 | 37 | 128 | 128 | 24 | 11 | 0 |
| Pedernales (D.M.) | 338 | 10 | 37 | 128 | 128 | 24 | 11 | 0 |
| Municipio Oviedo | 149 | 4 | 27 | 69 | 43 | 5 | 1 | 0 |
| Oviedo (D.M.) | 7 | 0 | 0 | 2 | 4 | 1 | 0 | 0 |
| Juancho (D.M.) | 142 | 4 | 27 | 67 | 39 | 4 | 1 | 0 |
| Provincia Peravia | 419 | 11 | 39 | 203 | 114 | 37 | 15 | 0 |
| Municipio Baní | 252 | 6 | 20 | 115 | 75 | 23 | 13 | 0 |
| Baní (D.M.) | 177 | 5 | 14 | 85 | 50 | 15 | 8 | 0 |
| Sabana Buey (D.M.) | 47 | 1 | 4 | 16 | 15 | 6 | 5 | 0 |
| Paya (D.M.) | 28 | 0 | 2 | 14 | 10 | 2 | 0 | 0 |
| Municipio Nizao | 131 | 3 | 14 | 74 | 31 | 8 | 1 | 0 |
| Nizao (D.M.) | 131 | 3 | 14 | 74 | 31 | 8 | 1 | 0 |
| Municipio Matanzas | 36 | 2 | 5 | 14 | 8 | 6 | 1 | 0 |
| Matanzas (D.M.) | 36 | 2 | 5 | 14 | 8 | 6 | 1 | 0 |
| Provincia Puerto Plata | 2,653 | 113 | 305 | 1,229 | 700 | 214 | 92 | 0 |
| Municipio Puerto Plata | 1,032 | 30 | 138 | 550 | 243 | 48 | 23 | 0 |
| Puerto Plata (D.M.) | 737 | 21 | 105 | 395 | 163 | 36 | 17 | 0 |
| Maimón (D.M.) | 295 | 9 | 33 | 155 | 80 | 12 | 6 | 0 |

Cuadro 29, continuación...

REPÚBLICA DOMINICANA: Número de vivienda donde reside el pescador, armador o patrón, por número de cuartos en la vivienda, según provincia, municipio y distrito municipal

| Provincia, municipio y distrito municipal | Total | Número de cuartos | | | | | | Sin información |
|---|--------------|-------------------|------------|--------------|------------|------------|-----------|-----------------|
| | | 1 | 2 | 3 | 4 | 5 | 6 y más | |
| Municipio Luperón | 760 | 40 | 58 | 239 | 266 | 111 | 46 | 0 |
| Luperón (D.M.) | 111 | 4 | 10 | 52 | 30 | 14 | 1 | 0 |
| La Isabela (D.M.) | 649 | 36 | 48 | 187 | 236 | 97 | 45 | 0 |
| Municipio Sosúa | 405 | 20 | 55 | 218 | 80 | 19 | 13 | 0 |
| Sosúa (D.M.) | 285 | 15 | 44 | 147 | 55 | 13 | 11 | 0 |
| Cabarete (D.M.) | 120 | 5 | 11 | 71 | 25 | 6 | 2 | 0 |
| Municipio Villa Isabela | 104 | 3 | 5 | 49 | 39 | 8 | 0 | 0 |
| Estero Hondo (D.M.) | 104 | 3 | 5 | 49 | 39 | 8 | 0 | 0 |
| Municipio Villa Montellano | 352 | 20 | 49 | 173 | 72 | 28 | 10 | 0 |
| Villa Montellano (D.M.) | 352 | 20 | 49 | 173 | 72 | 28 | 10 | 0 |
| Provincia Samaná | 3,408 | 132 | 471 | 1,671 | 970 | 136 | 28 | 0 |
| Municipio Samaná | 1,808 | 48 | 268 | 950 | 468 | 59 | 15 | 0 |
| Samaná (D.M.) | 637 | 18 | 80 | 302 | 199 | 29 | 9 | 0 |
| El Limón (D.M.) | 168 | 6 | 20 | 88 | 49 | 5 | 0 | 0 |
| Arroyo Barril (D.M.) | 694 | 22 | 115 | 406 | 137 | 11 | 3 | 0 |
| Las Galeras (D.M.) | 309 | 2 | 53 | 154 | 83 | 14 | 3 | 0 |
| Municipio Sánchez | 1,388 | 58 | 167 | 616 | 463 | 71 | 13 | 0 |
| Sánchez (D.M.) | 1,388 | 58 | 167 | 616 | 463 | 71 | 13 | 0 |
| Municipio Las Terrenas | 212 | 26 | 36 | 105 | 39 | 6 | 0 | 0 |
| Las Terrenas (D.M.) | 212 | 26 | 36 | 105 | 39 | 6 | 0 | 0 |
| Provincia San Cristóbal | 247 | 1 | 24 | 126 | 79 | 11 | 6 | 0 |
| Municipio San Cristóbal | 44 | 0 | 3 | 23 | 16 | 1 | 1 | 0 |
| San Cristóbal (D.M.) | 44 | 0 | 3 | 23 | 16 | 1 | 1 | 0 |
| Municipio Sabana Grande de Palenque | 57 | 0 | 3 | 34 | 18 | 1 | 1 | 0 |
| Sabana Grande de Palenque (D.M.) | 57 | 0 | 3 | 34 | 18 | 1 | 1 | 0 |
| Municipio Bajos de Haina | 72 | 1 | 10 | 27 | 25 | 5 | 4 | 0 |
| Bajos de Haina (D.M.) | 72 | 1 | 10 | 27 | 25 | 5 | 4 | 0 |
| Municipio San Gregorio de Nigua | 74 | 0 | 8 | 42 | 20 | 4 | 0 | 0 |
| San Gregorio de Nigua (D.M.) | 74 | 0 | 8 | 42 | 20 | 4 | 0 | 0 |
| Provincia San Pedro de Macorís | 525 | 56 | 114 | 157 | 116 | 53 | 29 | 0 |
| Municipio San Pedro de Macorís | 329 | 30 | 72 | 102 | 74 | 31 | 20 | 0 |
| San Pedro de Macorís (D.M.) | 329 | 30 | 72 | 102 | 74 | 31 | 20 | 0 |
| Municipio Ramón Santana | 78 | 14 | 20 | 18 | 17 | 6 | 3 | 0 |
| Ramón Santana (D.M.) | 78 | 14 | 20 | 18 | 17 | 6 | 3 | 0 |
| Municipio Guayacanes | 118 | 12 | 22 | 37 | 25 | 16 | 6 | 0 |
| Guayacanes (D.M.) | 118 | 12 | 22 | 37 | 25 | 16 | 6 | 0 |
| Provincia Hato Mayor | 685 | 7 | 91 | 322 | 221 | 27 | 17 | 0 |
| Municipio Sabana de La Mar | 685 | 7 | 91 | 322 | 221 | 27 | 17 | 0 |
| Sabana de La Mar (D.M.) | 398 | 6 | 41 | 182 | 145 | 16 | 8 | 0 |
| Elupina Cordero de Las Cañitas (D.M.) | 287 | 1 | 50 | 140 | 76 | 11 | 9 | 0 |
| Provincia Santo Domingo | 331 | 10 | 49 | 145 | 92 | 24 | 10 | 1 |
| Municipio Santo Domingo Este | 122 | 3 | 12 | 44 | 48 | 11 | 3 | 1 |
| Santo Domingo Este (D.M.) | 122 | 3 | 12 | 44 | 48 | 11 | 3 | 1 |

Cuadro 29

REPÚBLICA DOMINICANA: Número de vivienda donde reside el pescador, armador o patrón, por número de cuartos en la vivienda, según provincia, municipio y distrito municipal

| Provincia, municipio y distrito municipal | Total | Número de cuartos | | | | | | Sin información |
|---|-------|-------------------|----|----|----|----|---------|-----------------|
| | | 1 | 2 | 3 | 4 | 5 | 6 y más | |
| Municipio Santo Domingo Oeste | 47 | 2 | 9 | 25 | 9 | 1 | 1 | 0 |
| Santo Domingo Oeste (D.M.) | 47 | 2 | 9 | 25 | 9 | 1 | 1 | 0 |
| Municipio Boca Chica | 162 | 5 | 28 | 76 | 35 | 12 | 6 | 0 |
| Boca Chica (D.M.) | 139 | 4 | 23 | 67 | 31 | 8 | 6 | 0 |
| La Caleta (D.M.) | 23 | 1 | 5 | 9 | 4 | 4 | 0 | 0 |

Cuadro 30

REPÚBLICA DOMINICANA: Número de vivienda donde reside el pescador, armador o patrón, por disponibilidad de cocina o cuarto para cocinar, según provincia, municipio y distrito municipal

| Provincia, municipio y distrito municipal | Total | Disponibilidad de cocina | | No tiene | Sin información |
|---|---------------|---------------------------|--------------------------|------------|-----------------|
| | | Sí, dentro de la vivienda | Sí, fuera de la vivienda | | |
| Total | 14,929 | 12,474 | 1,602 | 752 | 101 |
| Distrito Nacional | 112 | 105 | 0 | 2 | 5 |
| Municipio Santo Domingo de Guzmán | 112 | 105 | 0 | 2 | 5 |
| Santo Domingo de Guzmán (D.M.) | 112 | 105 | 0 | 2 | 5 |
| Provincia Azua | 499 | 409 | 64 | 25 | 1 |
| Municipio Azua de Compostela | 265 | 215 | 33 | 17 | 0 |
| Azua de Compostela (D.M.) | 69 | 57 | 8 | 4 | 0 |
| Puerto Viejo (D.M.) | 78 | 61 | 10 | 7 | 0 |
| Barreras (D.M.) | 89 | 72 | 12 | 5 | 0 |
| Doña Emma Balaguer (D.M.) | 29 | 25 | 3 | 1 | 0 |
| Municipio Las Charcas | 234 | 194 | 31 | 8 | 1 |
| Las Charcas (D.M.) | 84 | 60 | 19 | 4 | 1 |
| Palmar de Ocoa (D.M.) | 150 | 134 | 12 | 4 | 0 |
| Provincia Barahona | 680 | 583 | 81 | 15 | 1 |
| Municipio Barahona | 272 | 253 | 14 | 4 | 1 |
| Barahona (D.M.) | 161 | 148 | 10 | 2 | 1 |
| Villa Central (D.M.) | 111 | 105 | 4 | 2 | 0 |
| Municipio Enriquillo | 62 | 56 | 5 | 1 | 0 |
| Enriquillo (D.M.) | 62 | 56 | 5 | 1 | 0 |
| Municipio Paraíso | 168 | 141 | 25 | 2 | 0 |
| Paraíso (D.M.) | 120 | 100 | 19 | 1 | 0 |
| Los Patos (D.M.) | 48 | 41 | 6 | 1 | 0 |
| Municipio La Ciénaga | 156 | 112 | 37 | 7 | 0 |
| Baoruco (D.M.) | 156 | 112 | 37 | 7 | 0 |
| Municipio Jaquimeyes | 22 | 21 | 0 | 1 | 0 |
| Jaquimeyes (D.M.) | 22 | 21 | 0 | 1 | 0 |
| Provincia El Seibo | 1,054 | 894 | 101 | 45 | 14 |
| Municipio Miches | 1,054 | 894 | 101 | 45 | 14 |
| Miches (D.M.) | 441 | 384 | 32 | 23 | 2 |
| El Cedro (D.M.) | 270 | 226 | 34 | 8 | 2 |
| La Gina (D.M.) | 343 | 284 | 35 | 14 | 10 |
| Provincia Espailat | 714 | 569 | 119 | 24 | 2 |
| Municipio Gaspar Hernández | 714 | 569 | 119 | 24 | 2 |
| Gaspar Hernández (D.M.) | 183 | 142 | 37 | 4 | 0 |
| Veragua (D.M.) | 410 | 329 | 63 | 16 | 2 |
| Villa Magante (D.M.) | 121 | 98 | 19 | 4 | 0 |
| Provincia La Altagracia | 695 | 633 | 30 | 32 | 0 |
| Municipio Higüey | 417 | 376 | 21 | 20 | 0 |
| La Lagunas de Nisibón (D.M.) | 226 | 207 | 11 | 8 | 0 |
| Verón Punta Cana (D.M.) | 191 | 169 | 10 | 12 | 0 |
| Municipio San Rafael del Yuma | 278 | 257 | 9 | 12 | 0 |
| Boca de Yuma (D.M.) | 164 | 151 | 6 | 7 | 0 |
| Bayahibe (D.M.) | 114 | 106 | 3 | 5 | 0 |

Cuadro 30, continuación...

REPÚBLICA DOMINICANA: Número de vivienda donde reside el pescador, armador o patrón, por disponibilidad de cocina o cuarto para cocinar, según provincia, municipio y distrito municipal

| Provincia, municipio y distrito municipal | Total | Disponibilidad de cocina | | No tiene | Sin información |
|---|--------------|---------------------------|--------------------------|------------|-----------------|
| | | Sí, dentro de la vivienda | Sí, fuera de la vivienda | | |
| Provincia La Romana | 200 | 181 | 13 | 6 | 0 |
| Municipio La Romana | 200 | 181 | 13 | 6 | 0 |
| La Romana (D.M.) | 129 | 114 | 9 | 6 | 0 |
| Caleta (D.M.) | 71 | 67 | 4 | 0 | 0 |
| Provincia María Trinidad Sánchez | 1,382 | 1,187 | 89 | 101 | 5 |
| Municipio Nagua | 957 | 810 | 63 | 80 | 4 |
| Nagua (D.M.) | 213 | 188 | 6 | 19 | 0 |
| San José de Matanzas (D.M.) | 593 | 502 | 39 | 50 | 2 |
| Las Gordas (D.M.) | 151 | 120 | 18 | 11 | 2 |
| Municipio Cabrera | 243 | 218 | 15 | 10 | 0 |
| Cabrera (D.M.) | 173 | 156 | 9 | 8 | 0 |
| Arroyo Salado (D.M.) | 28 | 23 | 4 | 1 | 0 |
| La Entrada (D.M.) | 42 | 39 | 2 | 1 | 0 |
| Municipio Río San Juan | 182 | 159 | 11 | 11 | 1 |
| Río San Juan (D.M.) | 182 | 159 | 11 | 11 | 1 |
| Provincia Monte Cristi | 838 | 569 | 147 | 109 | 13 |
| Municipio Monte Cristi | 553 | 375 | 105 | 70 | 3 |
| Monte Cristi (D.M.) | 553 | 375 | 105 | 70 | 3 |
| Municipio Castañuelas | 22 | 20 | 0 | 1 | 1 |
| Palo Verde (D.M.) | 22 | 20 | 0 | 1 | 1 |
| Municipio Pepillo Salcedo | 130 | 102 | 8 | 13 | 7 |
| Pepillo Salcedo o Manzanillo (D.M.) | 130 | 102 | 8 | 13 | 7 |
| Municipio Villa Vásquez | 133 | 72 | 34 | 25 | 2 |
| Villa Vásquez (D.M.) | 133 | 72 | 34 | 25 | 2 |
| Provincia Pedernales | 487 | 405 | 64 | 9 | 9 |
| Municipio Pedernales | 338 | 292 | 37 | 6 | 3 |
| Pedernales (D.M.) | 338 | 292 | 37 | 6 | 3 |
| Municipio Oviedo | 149 | 113 | 27 | 3 | 6 |
| Oviedo (D.M.) | 7 | 7 | 0 | 0 | 0 |
| Juancho (D.M.) | 142 | 106 | 27 | 3 | 6 |
| Provincia Peravia | 419 | 333 | 58 | 24 | 4 |
| Municipio Baní | 252 | 218 | 20 | 10 | 4 |
| Baní (D.M.) | 177 | 153 | 14 | 6 | 4 |
| Sabana Buey (D.M.) | 47 | 39 | 5 | 3 | 0 |
| Paya (D.M.) | 28 | 26 | 1 | 1 | 0 |
| Municipio Nizao | 131 | 86 | 34 | 11 | 0 |
| Nizao (D.M.) | 131 | 86 | 34 | 11 | 0 |
| Municipio Matanzas | 36 | 29 | 4 | 3 | 0 |
| Matanzas (D.M.) | 36 | 29 | 4 | 3 | 0 |
| Provincia Puerto Plata | 2,653 | 2,193 | 356 | 96 | 8 |
| Municipio Puerto Plata | 1,032 | 886 | 115 | 28 | 3 |
| Puerto Plata (D.M.) | 737 | 709 | 15 | 12 | 1 |
| Maimón (D.M.) | 295 | 177 | 100 | 16 | 2 |

Cuadro 30, continuación...

REPÚBLICA DOMINICANA: Número de vivienda donde reside el pescador, armador o patrón, por disponibilidad de cocina o cuarto para cocinar, según provincia, municipio y distrito municipal

| Provincia, municipio y distrito municipal | Total | Disponibilidad de cocina | | No tiene | Sin información |
|---|--------------|---------------------------|--------------------------|------------|-----------------|
| | | Sí, dentro de la vivienda | Sí, fuera de la vivienda | | |
| Municipio Luperón | 760 | 507 | 219 | 33 | 1 |
| Luperón (D.M.) | 111 | 76 | 29 | 6 | 0 |
| La Isabela (D.M.) | 649 | 431 | 190 | 27 | 1 |
| Municipio Sosúa | 405 | 388 | 4 | 12 | 1 |
| Sosúa (D.M.) | 285 | 275 | 2 | 8 | 0 |
| Cabarete (D.M.) | 120 | 113 | 2 | 4 | 1 |
| Municipio Villa Isabela | 104 | 88 | 8 | 8 | 0 |
| Estero Hondo (D.M.) | 104 | 88 | 8 | 8 | 0 |
| Municipio Villa Montellano | 352 | 324 | 10 | 15 | 3 |
| Villa Montellano (D.M.) | 352 | 324 | 10 | 15 | 3 |
| Provincia Samaná | 3,408 | 2,817 | 376 | 198 | 17 |
| Municipio Samaná | 1,808 | 1,425 | 268 | 105 | 10 |
| Samaná (D.M.) | 637 | 517 | 63 | 56 | 1 |
| El Limón (D.M.) | 168 | 125 | 27 | 14 | 2 |
| Arroyo Barril (D.M.) | 694 | 538 | 127 | 25 | 4 |
| Las Galeras (D.M.) | 309 | 245 | 51 | 10 | 3 |
| Municipio Sánchez | 1,388 | 1,212 | 91 | 78 | 7 |
| Sánchez (D.M.) | 1,388 | 1,212 | 91 | 78 | 7 |
| Municipio Las Terrenas | 212 | 180 | 17 | 15 | 0 |
| Las Terrenas (D.M.) | 212 | 180 | 17 | 15 | 0 |
| Provincia San Cristóbal | 247 | 232 | 9 | 6 | 0 |
| Municipio San Cristóbal | 44 | 39 | 4 | 1 | 0 |
| San Cristóbal (D.M.) | 44 | 39 | 4 | 1 | 0 |
| Municipio Sabana Grande de Palenque | 57 | 54 | 2 | 1 | 0 |
| Sabana Grande de Palenque (D.M.) | 57 | 54 | 2 | 1 | 0 |
| Municipio Bajos de Haina | 72 | 72 | 0 | 0 | 0 |
| Bajos de Haina (D.M.) | 72 | 72 | 0 | 0 | 0 |
| Municipio San Gregorio de Nigua | 74 | 67 | 3 | 4 | 0 |
| San Gregorio de Nigua (D.M.) | 74 | 67 | 3 | 4 | 0 |
| Provincia San Pedro de Macorís | 525 | 455 | 31 | 32 | 7 |
| Municipio San Pedro de Macorís | 329 | 298 | 14 | 13 | 4 |
| San Pedro de Macorís (D.M.) | 329 | 298 | 14 | 13 | 4 |
| Municipio Ramón Santana | 78 | 58 | 10 | 10 | 0 |
| Ramón Santana (D.M.) | 78 | 58 | 10 | 10 | 0 |
| Municipio Guayacanes | 118 | 99 | 7 | 9 | 3 |
| Guayacanes (D.M.) | 118 | 99 | 7 | 9 | 3 |
| Provincia Hato Mayor | 685 | 599 | 60 | 24 | 2 |
| Municipio Sabana de La Mar | 685 | 599 | 60 | 24 | 2 |
| Sabana de La Mar (D.M.) | 398 | 360 | 19 | 18 | 1 |
| Elupina Cordero de Las Cañitas (D.M.) | 287 | 239 | 41 | 6 | 1 |
| Provincia Santo Domingo | 331 | 310 | 4 | 4 | 13 |
| Municipio Santo Domingo Este | 122 | 116 | 0 | 0 | 6 |
| Santo Domingo Este (D.M.) | 122 | 116 | 0 | 0 | 6 |

Cuadro 30

REPÚBLICA DOMINICANA: Número de vivienda donde reside el pescador, armador o patrón, por disponibilidad de cocina o cuarto para cocinar, según provincia, municipio y distrito municipal

| Provincia, municipio y distrito municipal | Total | Disponibilidad de cocina | | No tiene | Sin información |
|---|-------|---------------------------|--------------------------|----------|-----------------|
| | | Sí, dentro de la vivienda | Sí, fuera de la vivienda | | |
| Municipio Santo Domingo Oeste | 47 | 45 | 0 | 2 | 0 |
| Santo Domingo Oeste (D.M.) | 47 | 45 | 0 | 2 | 0 |
| Municipio Boca Chica | 162 | 149 | 4 | 2 | 7 |
| Boca Chica (D.M.) | 139 | 126 | 4 | 2 | 7 |
| La Caleta (D.M.) | 23 | 23 | 0 | 0 | 0 |

Característica del hogar

Cuadro 31

REPÚBLICA DOMINICANA: Distribución de los hogares del pescador, armador o patrón, por condición de tenencia de la vivienda donde está ubicado el hogar, según provincia, municipio y distrito municipal

| Provincia, municipio y distrito municipal | Total | Condición de tenencia de la vivienda | | | | |
|---|---------------|--------------------------------------|---------------------------|--------------|-------------------|------------|
| | | Propia, ya pagada totalmente | Propia, todavía pagándola | Alquilada | Cedida o prestada | Otro |
| Total | 14,929 | 10,607 | 94 | 2,596 | 1,474 | 158 |
| Distrito Nacional | 112 | 65 | 5 | 32 | 3 | 7 |
| Municipio Santo Domingo de Guzmán | 112 | 65 | 5 | 32 | 3 | 7 |
| Santo Domingo de Guzmán (D.M.) | 112 | 65 | 5 | 32 | 3 | 7 |
| Provincia Azua | 499 | 378 | 2 | 65 | 40 | 14 |
| Municipio Azua de Compostela | 265 | 207 | 1 | 30 | 19 | 8 |
| Azua de Compostela (D.M.) | 69 | 51 | 0 | 10 | 5 | 3 |
| Puerto Viejo (D.M.) | 78 | 62 | 1 | 6 | 8 | 1 |
| Barreras (D.M.) | 89 | 79 | 0 | 6 | 2 | 2 |
| Doña Emma Balaguer (D.M.) | 29 | 15 | 0 | 8 | 4 | 2 |
| Municipio Las Charcas | 234 | 171 | 1 | 35 | 21 | 6 |
| Las Charcas (D.M.) | 84 | 59 | 1 | 12 | 11 | 1 |
| Palmar de Ocoa (D.M.) | 150 | 112 | 0 | 23 | 10 | 5 |
| Provincia Barahona | 680 | 442 | 5 | 119 | 109 | 5 |
| Municipio Barahona | 272 | 171 | 3 | 61 | 32 | 5 |
| Barahona (D.M.) | 161 | 97 | 1 | 34 | 26 | 3 |
| Villa Central (D.M.) | 111 | 74 | 2 | 27 | 6 | 2 |
| Municipio Enriquillo | 62 | 47 | 0 | 10 | 5 | 0 |
| Enriquillo (D.M.) | 62 | 47 | 0 | 10 | 5 | 0 |
| Municipio Paraiso | 168 | 115 | 2 | 28 | 23 | 0 |
| Paraiso (D.M.) | 120 | 87 | 1 | 17 | 15 | 0 |
| Los Patos (D.M.) | 48 | 28 | 1 | 11 | 8 | 0 |
| Municipio La Ciénaga | 156 | 95 | 0 | 17 | 44 | 0 |
| Baoruco (D.M.) | 156 | 95 | 0 | 17 | 44 | 0 |
| Municipio Jaquimeyes | 22 | 14 | 0 | 3 | 5 | 0 |
| Jaquimeyes (D.M.) | 22 | 14 | 0 | 3 | 5 | 0 |
| Provincia El Seibo | 1,054 | 727 | 6 | 196 | 124 | 1 |
| Municipio Miches | 1,054 | 727 | 6 | 196 | 124 | 1 |
| Miches (D.M.) | 441 | 311 | 4 | 91 | 34 | 1 |
| El Cedro (D.M.) | 270 | 198 | 0 | 43 | 29 | 0 |
| La Gina (D.M.) | 343 | 218 | 2 | 62 | 61 | 0 |
| Provincia Espaillat | 714 | 519 | 3 | 100 | 90 | 2 |
| Municipio Gaspar Hernández | 714 | 519 | 3 | 100 | 90 | 2 |
| Gaspar Hernández (D.M.) | 183 | 128 | 0 | 31 | 24 | 0 |
| Veragua (D.M.) | 410 | 290 | 2 | 59 | 57 | 2 |
| Villa Magante (D.M.) | 121 | 101 | 1 | 10 | 9 | 0 |
| Provincia La Altagracia | 695 | 451 | 6 | 208 | 27 | 3 |
| Municipio Higüey | 417 | 264 | 6 | 131 | 14 | 2 |
| La Lagunas de Nisibón (D.M.) | 226 | 152 | 1 | 65 | 8 | 0 |
| Verón Punta Cana (D.M.) | 191 | 112 | 5 | 66 | 6 | 2 |

Cuadro 31, continuación...

REPÚBLICA DOMINICANA: Distribución de los hogares del pescador, armador o patrón, por condición de tenencia de la vivienda donde está ubicado el hogar, según provincia, municipio y distrito municipal

| Provincia, municipio y distrito municipal | Total | Condición de tenencia de la vivienda | | | | |
|---|--------------|--------------------------------------|---------------------------|------------|-------------------|-----------|
| | | Propia, ya pagada totalmente | Propia, todavía pagándola | Alquilada | Cedida o prestada | Otro |
| Municipio San Rafael del Yuma | 278 | 187 | 0 | 77 | 13 | 1 |
| Boca de Yuma (D.M.) | 164 | 110 | 0 | 46 | 7 | 1 |
| Bayahíbe (D.M.) | 114 | 77 | 0 | 31 | 6 | 0 |
| Provincia La Romana | 200 | 142 | 1 | 50 | 7 | 0 |
| Municipio La Romana | 200 | 142 | 1 | 50 | 7 | 0 |
| La Romana (D.M.) | 129 | 98 | 0 | 26 | 5 | 0 |
| Caleta (D.M.) | 71 | 44 | 1 | 24 | 2 | 0 |
| Provincia María Trinidad Sánchez | 1,382 | 958 | 4 | 258 | 143 | 19 |
| Municipio Nagua | 957 | 671 | 2 | 170 | 98 | 16 |
| Nagua (D.M.) | 213 | 149 | 0 | 44 | 20 | 0 |
| San José de Matanzas (D.M.) | 593 | 411 | 2 | 108 | 57 | 15 |
| Las Gordas (D.M.) | 151 | 111 | 0 | 18 | 21 | 1 |
| Municipio Cabrera | 243 | 159 | 0 | 49 | 32 | 3 |
| Cabrera (D.M.) | 173 | 107 | 0 | 42 | 21 | 3 |
| Arroyo Salado (D.M.) | 28 | 16 | 0 | 3 | 9 | 0 |
| La Entrada (D.M.) | 42 | 36 | 0 | 4 | 2 | 0 |
| Municipio Río San Juan | 182 | 128 | 2 | 39 | 13 | 0 |
| Río San Juan (D.M.) | 182 | 128 | 2 | 39 | 13 | 0 |
| Provincia Monte Cristi | 838 | 607 | 10 | 141 | 70 | 10 |
| Municipio Monte Cristi | 553 | 391 | 9 | 102 | 48 | 3 |
| Monte Cristi (D.M.) | 553 | 391 | 9 | 102 | 48 | 3 |
| Municipio Castañuelas | 22 | 18 | 0 | 2 | 1 | 1 |
| Palo Verde (D.M.) | 22 | 18 | 0 | 2 | 1 | 1 |
| Municipio Pepillo Salcedo | 130 | 99 | 0 | 21 | 8 | 2 |
| Pepillo Salcedo o Manzanillo (D.M.) | 130 | 99 | 0 | 21 | 8 | 2 |
| Municipio Villa Vásquez | 133 | 99 | 1 | 16 | 13 | 4 |
| Villa Vásquez (D.M.) | 133 | 99 | 1 | 16 | 13 | 4 |
| Provincia Pedernales | 487 | 316 | 4 | 117 | 47 | 3 |
| Municipio Pedernales | 338 | 217 | 4 | 92 | 22 | 3 |
| Pedernales (D.M.) | 338 | 217 | 4 | 92 | 22 | 3 |
| Municipio Oviedo | 149 | 99 | 0 | 25 | 25 | 0 |
| Oviedo (D.M.) | 7 | 3 | 0 | 1 | 3 | 0 |
| Juancho (D.M.) | 142 | 96 | 0 | 24 | 22 | 0 |
| Provincia Peravia | 419 | 292 | 3 | 71 | 40 | 13 |
| Municipio Baní | 252 | 163 | 2 | 53 | 26 | 8 |
| Baní (D.M.) | 177 | 108 | 2 | 43 | 17 | 7 |
| Sabana Buey (D.M.) | 47 | 35 | 0 | 8 | 4 | 0 |
| Paya (D.M.) | 28 | 20 | 0 | 2 | 5 | 1 |
| Municipio Nizao | 131 | 100 | 0 | 13 | 13 | 5 |
| Nizao (D.M.) | 131 | 100 | 0 | 13 | 13 | 5 |
| Municipio Matanzas | 36 | 29 | 1 | 5 | 1 | 0 |
| Matanzas (D.M.) | 36 | 29 | 1 | 5 | 1 | 0 |

Cuadro 31, continuación...

REPÚBLICA DOMINICANA: Distribución de los hogares del pescador, armador o patrón, por condición de tenencia de la vivienda donde está ubicado el hogar, según provincia, municipio y distrito municipal

| Provincia, municipio y distrito municipal | Total | Condición de tenencia de la vivienda | | | | |
|---|--------------|--------------------------------------|---------------------------|------------|-------------------|-----------|
| | | Propia, ya pagada totalmente | Propia, todavía pagándola | Alquilada | Cedida o prestada | Otro |
| Provincia Puerto Plata | 2,653 | 1,722 | 16 | 618 | 277 | 20 |
| Municipio Puerto Plata | 1,032 | 637 | 8 | 255 | 124 | 8 |
| Puerto Plata (D.M.) | 737 | 410 | 4 | 231 | 86 | 6 |
| Maimón (D.M.) | 295 | 227 | 4 | 24 | 38 | 2 |
| Municipio Luperón | 760 | 516 | 5 | 145 | 89 | 5 |
| Luperón (D.M.) | 111 | 80 | 0 | 17 | 12 | 2 |
| La Isabela (D.M.) | 649 | 436 | 5 | 128 | 77 | 3 |
| Municipio Sosúa | 405 | 268 | 0 | 106 | 29 | 2 |
| Sosúa (D.M.) | 285 | 180 | 0 | 84 | 19 | 2 |
| Cabarete (D.M.) | 120 | 88 | 0 | 22 | 10 | 0 |
| Municipio Villa Isabela | 104 | 79 | 1 | 10 | 11 | 3 |
| Estero Hondo (D.M.) | 104 | 79 | 1 | 10 | 11 | 3 |
| Municipio Villa Montellano | 352 | 222 | 2 | 102 | 24 | 2 |
| Villa Montellano (D.M.) | 352 | 222 | 2 | 102 | 24 | 2 |
| Provincia Samaná | 3,408 | 2,705 | 17 | 279 | 361 | 46 |
| Municipio Samaná | 1,808 | 1,471 | 12 | 116 | 198 | 11 |
| Samaná (D.M.) | 637 | 474 | 5 | 60 | 97 | 1 |
| El Limón (D.M.) | 168 | 138 | 1 | 9 | 17 | 3 |
| Arroyo Barril (D.M.) | 694 | 619 | 2 | 28 | 39 | 6 |
| Las Galeras (D.M.) | 309 | 240 | 4 | 19 | 45 | 1 |
| Municipio Sánchez | 1,388 | 1,060 | 2 | 144 | 149 | 33 |
| Sánchez (D.M.) | 1,388 | 1,060 | 2 | 144 | 149 | 33 |
| Municipio Las Terrenas | 212 | 174 | 3 | 19 | 14 | 2 |
| Las Terrenas (D.M.) | 212 | 174 | 3 | 19 | 14 | 2 |
| Provincia San Cristóbal | 247 | 191 | 1 | 26 | 24 | 5 |
| Municipio San Cristóbal | 44 | 36 | 0 | 4 | 2 | 2 |
| San Cristóbal (D.M.) | 44 | 36 | 0 | 4 | 2 | 2 |
| Municipio Sabana Grande de Palenque | 57 | 42 | 0 | 5 | 9 | 1 |
| Sabana Grande de Palenque (D.M.) | 57 | 42 | 0 | 5 | 9 | 1 |
| Municipio Bajos de Haina | 72 | 60 | 0 | 8 | 4 | 0 |
| Bajos de Haina (D.M.) | 72 | 60 | 0 | 8 | 4 | 0 |
| Municipio San Gregorio de Nigua | 74 | 53 | 1 | 9 | 9 | 2 |
| San Gregorio de Nigua (D.M.) | 74 | 53 | 1 | 9 | 9 | 2 |
| Provincia San Pedro de Macorís | 525 | 381 | 2 | 94 | 45 | 3 |
| Municipio San Pedro de Macorís | 329 | 233 | 1 | 69 | 26 | 0 |
| San Pedro de Macorís (D.M.) | 329 | 233 | 1 | 69 | 26 | 0 |
| Municipio Ramón Santana | 78 | 52 | 0 | 12 | 14 | 0 |
| Ramón Santana (D.M.) | 78 | 52 | 0 | 12 | 14 | 0 |
| Municipio Guayacanes | 118 | 96 | 1 | 13 | 5 | 3 |
| Guayacanes (D.M.) | 118 | 96 | 1 | 13 | 5 | 3 |

Cuadro 31

REPÚBLICA DOMINICANA: Distribución de los hogares del pescador, armador o patrón, por condición de tenencia de la vivienda donde está ubicado el hogar, según provincia, municipio y distrito municipal

| Provincia, municipio y distrito municipal | Total | Condición de tenencia de la vivienda | | | | |
|---|------------|--------------------------------------|---------------------------|------------|-------------------|----------|
| | | Propia, ya pagada totalmente | Propia, todavía pagándola | Alquilada | Cedida o prestada | Otro |
| Provincia Hato Mayor | 685 | 509 | 5 | 127 | 44 | 0 |
| Municipio Sabana de La Mar | 685 | 509 | 5 | 127 | 44 | 0 |
| Sabana de La Mar (D.M.) | 398 | 285 | 4 | 93 | 16 | 0 |
| Elupina Cordero de Las Cañitas (D.M.) | 287 | 224 | 1 | 34 | 28 | 0 |
| Provincia Santo Domingo | 331 | 202 | 4 | 95 | 23 | 7 |
| Municipio Santo Domingo Este | 122 | 69 | 3 | 41 | 5 | 4 |
| Santo Domingo Este (D.M.) | 122 | 69 | 3 | 41 | 5 | 4 |
| Municipio Santo Domingo Oeste | 47 | 25 | 0 | 21 | 1 | 0 |
| Santo Domingo Oeste (D.M.) | 47 | 25 | 0 | 21 | 1 | 0 |
| Municipio Boca Chica | 162 | 108 | 1 | 33 | 17 | 3 |
| Boca Chica (D.M.) | 139 | 87 | 1 | 31 | 17 | 3 |
| La Caleta (D.M.) | 23 | 21 | 0 | 2 | 0 | 0 |

Cuadro 32

REPÚBLICA DOMINICANA: Distribución de los hogares del pescador, armador o patrón, por número de dormitorio que posee el hogar, según provincia, municipio y distrito municipal

| Provincia, municipio y distrito municipal | Total | Número de dormitorio en el hogar | | | | | Sin información |
|---|---------------|----------------------------------|--------------|--------------|------------|------------|-----------------|
| | | 1 | 2 | 3 | 4 | 5 y más | |
| Total | 14,929 | 2,884 | 7,299 | 4,061 | 526 | 157 | 2 |
| Distrito Nacional | 112 | 25 | 50 | 27 | 6 | 3 | 1 |
| Municipio Santo Domingo de Guzmán | 112 | 25 | 50 | 27 | 6 | 3 | 1 |
| Santo Domingo de Guzmán (D.M.) | 112 | 25 | 50 | 27 | 6 | 3 | 1 |
| Provincia Azua | 499 | 72 | 230 | 174 | 20 | 3 | 0 |
| Municipio Azua de Compostela | 265 | 40 | 115 | 97 | 11 | 2 | 0 |
| Azua de Compostela (D.M.) | 69 | 16 | 25 | 25 | 3 | 0 | 0 |
| Puerto Viejo (D.M.) | 78 | 12 | 34 | 29 | 3 | 0 | 0 |
| Barreras (D.M.) | 89 | 9 | 44 | 32 | 3 | 1 | 0 |
| Doña Emma Balaguer (D.M.) | 29 | 3 | 12 | 11 | 2 | 1 | 0 |
| Municipio Las Charcas | 234 | 32 | 115 | 77 | 9 | 1 | 0 |
| Las Charcas (D.M.) | 84 | 15 | 44 | 22 | 2 | 1 | 0 |
| Palmar de Ocoa (D.M.) | 150 | 17 | 71 | 55 | 7 | 0 | 0 |
| Provincia Barahona | 680 | 104 | 313 | 217 | 34 | 12 | 0 |
| Municipio Barahona | 272 | 38 | 129 | 85 | 15 | 5 | 0 |
| Barahona (D.M.) | 161 | 23 | 74 | 54 | 8 | 2 | 0 |
| Villa Central (D.M.) | 111 | 15 | 55 | 31 | 7 | 3 | 0 |
| Municipio Enriquillo | 62 | 6 | 21 | 30 | 4 | 1 | 0 |
| Enriquillo (D.M.) | 62 | 6 | 21 | 30 | 4 | 1 | 0 |
| Municipio Paraíso | 168 | 20 | 84 | 57 | 5 | 2 | 0 |
| Paraíso (D.M.) | 120 | 12 | 68 | 35 | 4 | 1 | 0 |
| Los Patos (D.M.) | 48 | 8 | 16 | 22 | 1 | 1 | 0 |
| Municipio La Ciénaga | 156 | 37 | 67 | 39 | 9 | 4 | 0 |
| Baoruco (D.M.) | 156 | 37 | 67 | 39 | 9 | 4 | 0 |
| Municipio Jaquimeyes | 22 | 3 | 12 | 6 | 1 | 0 | 0 |
| Jaquimeyes (D.M.) | 22 | 3 | 12 | 6 | 1 | 0 | 0 |
| Provincia El Seibo | 1,054 | 253 | 487 | 261 | 44 | 9 | 0 |
| Municipio Miches | 1,054 | 253 | 487 | 261 | 44 | 9 | 0 |
| Miches (D.M.) | 441 | 133 | 201 | 90 | 12 | 5 | 0 |
| El Cedro (D.M.) | 270 | 48 | 130 | 74 | 15 | 3 | 0 |
| La Gina (D.M.) | 343 | 72 | 156 | 97 | 17 | 1 | 0 |
| Provincia Espaillat | 714 | 155 | 358 | 177 | 21 | 3 | 0 |
| Municipio Gaspar Hernández | 714 | 155 | 358 | 177 | 21 | 3 | 0 |
| Gaspar Hernández (D.M.) | 183 | 42 | 105 | 34 | 2 | 0 | 0 |
| Veragua (D.M.) | 410 | 97 | 184 | 112 | 15 | 2 | 0 |
| Villa Magante (D.M.) | 121 | 16 | 69 | 31 | 4 | 1 | 0 |
| Provincia La Altagracia | 695 | 214 | 327 | 131 | 16 | 7 | 0 |
| Municipio Higüey | 417 | 143 | 203 | 62 | 8 | 1 | 0 |
| La Lagunas de Nisibón (D.M.) | 226 | 64 | 123 | 32 | 6 | 1 | 0 |
| Verón Punta Cana (D.M.) | 191 | 79 | 80 | 30 | 2 | 0 | 0 |
| Municipio San Rafael del Yuma | 278 | 71 | 124 | 69 | 8 | 6 | 0 |
| Boca de Yuma (D.M.) | 164 | 41 | 78 | 37 | 4 | 4 | 0 |
| Bayahíbe (D.M.) | 114 | 30 | 46 | 32 | 4 | 2 | 0 |

Cuadro 32, continuación...

REPÚBLICA DOMINICANA: Distribución de los hogares del pescador, armador o patrón, por número de dormitorio que posee el hogar, según provincia, municipio y distrito municipal

| Provincia, municipio y distrito municipal | Total | Número de dormitorio en el hogar | | | | | Sin información |
|---|--------------|----------------------------------|--------------|------------|------------|-----------|-----------------|
| | | 1 | 2 | 3 | 4 | 5 y más | |
| Provincia La Romana | 200 | 78 | 83 | 33 | 2 | 4 | 0 |
| Municipio La Romana | 200 | 78 | 83 | 33 | 2 | 4 | 0 |
| La Romana (D.M.) | 129 | 51 | 59 | 16 | 1 | 2 | 0 |
| Caleta (D.M.) | 71 | 27 | 24 | 17 | 1 | 2 | 0 |
| Provincia María Trinidad Sánchez | 1,382 | 292 | 731 | 308 | 41 | 10 | 0 |
| Municipio Nagua | 957 | 193 | 518 | 215 | 28 | 3 | 0 |
| Nagua (D.M.) | 213 | 62 | 129 | 22 | 0 | 0 | 0 |
| San José de Matanzas (D.M.) | 593 | 111 | 324 | 139 | 17 | 2 | 0 |
| Las Gordas (D.M.) | 151 | 20 | 65 | 54 | 11 | 1 | 0 |
| Municipio Cabrera | 243 | 64 | 117 | 46 | 12 | 4 | 0 |
| Cabrera (D.M.) | 173 | 58 | 89 | 21 | 3 | 2 | 0 |
| Arroyo Salado (D.M.) | 28 | 3 | 8 | 13 | 4 | 0 | 0 |
| La Entrada (D.M.) | 42 | 3 | 20 | 12 | 5 | 2 | 0 |
| Municipio Río San Juan | 182 | 35 | 96 | 47 | 1 | 3 | 0 |
| Río San Juan (D.M.) | 182 | 35 | 96 | 47 | 1 | 3 | 0 |
| Provincia Monte Cristi | 838 | 131 | 451 | 227 | 25 | 4 | 0 |
| Municipio Monte Cristi | 553 | 88 | 308 | 140 | 14 | 3 | 0 |
| Monte Cristi (D.M.) | 553 | 88 | 308 | 140 | 14 | 3 | 0 |
| Municipio Castañuelas | 22 | 4 | 10 | 8 | 0 | 0 | 0 |
| Palo Verde (D.M.) | 22 | 4 | 10 | 8 | 0 | 0 | 0 |
| Municipio Pepillo Salcedo | 130 | 15 | 61 | 44 | 9 | 1 | 0 |
| Pepillo Salcedo o Manzanillo (D.M.) | 130 | 15 | 61 | 44 | 9 | 1 | 0 |
| Municipio Villa Vásquez | 133 | 24 | 72 | 35 | 2 | 0 | 0 |
| Villa Vásquez (D.M.) | 133 | 24 | 72 | 35 | 2 | 0 | 0 |
| Provincia Pedernales | 487 | 78 | 204 | 169 | 26 | 10 | 0 |
| Municipio Pedernales | 338 | 47 | 134 | 126 | 22 | 9 | 0 |
| Pedernales (D.M.) | 338 | 47 | 134 | 126 | 22 | 9 | 0 |
| Municipio Oviedo | 149 | 31 | 70 | 43 | 4 | 1 | 0 |
| Oviedo (D.M.) | 7 | 0 | 3 | 4 | 0 | 0 | 0 |
| Juancho (D.M.) | 142 | 31 | 67 | 39 | 4 | 1 | 0 |
| Provincia Peravia | 419 | 51 | 205 | 136 | 17 | 10 | 0 |
| Municipio Baní | 252 | 27 | 116 | 88 | 12 | 9 | 0 |
| Baní (D.M.) | 177 | 19 | 86 | 58 | 7 | 7 | 0 |
| Sabana Buey (D.M.) | 47 | 5 | 17 | 20 | 3 | 2 | 0 |
| Paya (D.M.) | 28 | 3 | 13 | 10 | 2 | 0 | 0 |
| Municipio Nizao | 131 | 17 | 74 | 34 | 5 | 1 | 0 |
| Nizao (D.M.) | 131 | 17 | 74 | 34 | 5 | 1 | 0 |
| Municipio Matanzas | 36 | 7 | 15 | 14 | 0 | 0 | 0 |
| Matanzas (D.M.) | 36 | 7 | 15 | 14 | 0 | 0 | 0 |
| Provincia Puerto Plata | 2,653 | 445 | 1,356 | 716 | 103 | 33 | 0 |
| Municipio Puerto Plata | 1,032 | 176 | 580 | 225 | 40 | 11 | 0 |
| Puerto Plata (D.M.) | 737 | 132 | 405 | 159 | 32 | 9 | 0 |
| Maimón (D.M.) | 295 | 44 | 175 | 66 | 8 | 2 | 0 |

Cuadro 32, continuación...

REPÚBLICA DOMINICANA: Distribución de los hogares del pescador, armador o patrón, por número de dormitorio que posee el hogar, según provincia, municipio y distrito municipal

| Provincia, municipio y distrito municipal | Total | Número de dormitorio en el hogar | | | | | Sin información |
|---|--------------|----------------------------------|--------------|------------|------------|-----------|-----------------|
| | | 1 | 2 | 3 | 4 | 5 y más | |
| Municipio Luperón | 760 | 104 | 293 | 303 | 40 | 20 | 0 |
| Luperón (D.M.) | 111 | 14 | 58 | 34 | 4 | 1 | 0 |
| La Isabela (D.M.) | 649 | 90 | 235 | 269 | 36 | 19 | 0 |
| Municipio Sosúa | 405 | 82 | 241 | 77 | 5 | 0 | 0 |
| Sosúa (D.M.) | 285 | 66 | 165 | 52 | 2 | 0 | 0 |
| Cabarete (D.M.) | 120 | 16 | 76 | 25 | 3 | 0 | 0 |
| Municipio Villa Isabela | 104 | 8 | 56 | 35 | 5 | 0 | 0 |
| Estero Hondo (D.M.) | 104 | 8 | 56 | 35 | 5 | 0 | 0 |
| Municipio Villa Montellano | 352 | 75 | 186 | 76 | 13 | 2 | 0 |
| Villa Montellano (D.M.) | 352 | 75 | 186 | 76 | 13 | 2 | 0 |
| Provincia Samaná | 3,408 | 609 | 1,697 | 989 | 101 | 12 | 0 |
| Municipio Samaná | 1,808 | 317 | 958 | 467 | 57 | 9 | 0 |
| Samaná (D.M.) | 637 | 98 | 307 | 199 | 27 | 6 | 0 |
| El Limón (D.M.) | 168 | 27 | 88 | 49 | 4 | 0 | 0 |
| Arroyo Barril (D.M.) | 694 | 137 | 408 | 137 | 12 | 0 | 0 |
| Las Galeras (D.M.) | 309 | 55 | 155 | 82 | 14 | 3 | 0 |
| Municipio Sánchez | 1,388 | 229 | 632 | 482 | 42 | 3 | 0 |
| Sánchez (D.M.) | 1,388 | 229 | 632 | 482 | 42 | 3 | 0 |
| Municipio Las Terrenas | 212 | 63 | 107 | 40 | 2 | 0 | 0 |
| Las Terrenas (D.M.) | 212 | 63 | 107 | 40 | 2 | 0 | 0 |
| Provincia San Cristóbal | 247 | 25 | 128 | 79 | 11 | 4 | 0 |
| Municipio San Cristóbal | 44 | 3 | 24 | 16 | 1 | 0 | 0 |
| San Cristóbal (D.M.) | 44 | 3 | 24 | 16 | 1 | 0 | 0 |
| Municipio Sabana Grande de Palenque | 57 | 3 | 34 | 18 | 1 | 1 | 0 |
| Sabana Grande de Palenque (D.M.) | 57 | 3 | 34 | 18 | 1 | 1 | 0 |
| Municipio Bajos de Haina | 72 | 11 | 28 | 25 | 5 | 3 | 0 |
| Bajos de Haina (D.M.) | 72 | 11 | 28 | 25 | 5 | 3 | 0 |
| Municipio San Gregorio de Nigua | 74 | 8 | 42 | 20 | 4 | 0 | 0 |
| San Gregorio de Nigua (D.M.) | 74 | 8 | 42 | 20 | 4 | 0 | 0 |
| Provincia San Pedro de Macorís | 525 | 193 | 197 | 112 | 15 | 8 | 0 |
| Municipio San Pedro de Macorís | 329 | 119 | 122 | 72 | 10 | 6 | 0 |
| San Pedro de Macorís (D.M.) | 329 | 119 | 122 | 72 | 10 | 6 | 0 |
| Municipio Ramón Santana | 78 | 35 | 25 | 16 | 2 | 0 | 0 |
| Ramón Santana (D.M.) | 78 | 35 | 25 | 16 | 2 | 0 | 0 |
| Municipio Guayacanes | 118 | 39 | 50 | 24 | 3 | 2 | 0 |
| Guayacanes (D.M.) | 118 | 39 | 50 | 24 | 3 | 2 | 0 |
| Provincia Hato Mayor | 685 | 99 | 333 | 210 | 26 | 17 | 0 |
| Municipio Sabana de La Mar | 685 | 99 | 333 | 210 | 26 | 17 | 0 |
| Sabana de La Mar (D.M.) | 398 | 48 | 191 | 136 | 15 | 8 | 0 |
| Elupina Cordero de Las Cañitas (D.M.) | 287 | 51 | 142 | 74 | 11 | 9 | 0 |
| Provincia Santo Domingo | 331 | 60 | 149 | 95 | 18 | 8 | 1 |
| Municipio Santo Domingo Este | 122 | 15 | 46 | 48 | 9 | 3 | 1 |
| Santo Domingo Este (D.M.) | 122 | 15 | 46 | 48 | 9 | 3 | 1 |

Cuadro 32

REPÚBLICA DOMINICANA: Distribución de los hogares del pescador, armador o patrón, por número de dormitorio que posee el hogar, según provincia, municipio y distrito municipal

| Provincia, municipio y distrito municipal | Total | Número de dormitorio en el hogar | | | | | Sin información |
|---|-------|----------------------------------|----|----|---|---------|-----------------|
| | | 1 | 2 | 3 | 4 | 5 y más | |
| Municipio Santo Domingo Oeste | 47 | 11 | 25 | 9 | 1 | 1 | 0 |
| Santo Domingo Oeste (D.M.) | 47 | 11 | 25 | 9 | 1 | 1 | 0 |
| Municipio Boca Chica | 162 | 34 | 78 | 38 | 8 | 4 | 0 |
| Boca Chica (D.M.) | 139 | 28 | 69 | 32 | 6 | 4 | 0 |
| La Caleta (D.M.) | 23 | 6 | 9 | 6 | 2 | 0 | 0 |

Cuadro 33

REPÚBLICA DOMINICANA: Distribución de los hogares del pescador, armador o patrón, por disponibilidad de servicio sanitario, según provincia, municipio y distrito municipal

| Provincia, municipio y distrito municipal | Total | Disponibilidad de servicio sanitario | | No tiene | Sin información |
|---|---------------|--------------------------------------|--------------|------------|-----------------|
| | | Inodoro | Letrina | | |
| Total | 14,929 | 11,005 | 3,154 | 761 | 9 |
| Distrito Nacional | 112 | 107 | 3 | 1 | 1 |
| Municipio Santo Domingo de Guzmán | 112 | 107 | 3 | 1 | 1 |
| Santo Domingo de Guzmán (D.M.) | 112 | 107 | 3 | 1 | 1 |
| Provincia Azua | 499 | 339 | 127 | 33 | 0 |
| Municipio Azua de Compostela | 265 | 161 | 76 | 28 | 0 |
| Azua de Compostela (D.M.) | 69 | 52 | 14 | 3 | 0 |
| Puerto Viejo (D.M.) | 78 | 43 | 24 | 11 | 0 |
| Barreras (D.M.) | 89 | 40 | 35 | 14 | 0 |
| Doña Emma Balaguer (D.M.) | 29 | 26 | 3 | 0 | 0 |
| Municipio Las Charcas | 234 | 178 | 51 | 5 | 0 |
| Las Charcas (D.M.) | 84 | 55 | 27 | 2 | 0 |
| Palmar de Ocoa (D.M.) | 150 | 123 | 24 | 3 | 0 |
| Provincia Barahona | 680 | 476 | 173 | 31 | 0 |
| Municipio Barahona | 272 | 201 | 58 | 13 | 0 |
| Barahona (D.M.) | 161 | 131 | 29 | 1 | 0 |
| Villa Central (D.M.) | 111 | 70 | 29 | 12 | 0 |
| Municipio Enriquillo | 62 | 46 | 14 | 2 | 0 |
| Enriquillo (D.M.) | 62 | 46 | 14 | 2 | 0 |
| Municipio Paraíso | 168 | 108 | 58 | 2 | 0 |
| Paraíso (D.M.) | 120 | 76 | 42 | 2 | 0 |
| Los Patos (D.M.) | 48 | 32 | 16 | 0 | 0 |
| Municipio La Ciénaga | 156 | 111 | 32 | 13 | 0 |
| Baoruco (D.M.) | 156 | 111 | 32 | 13 | 0 |
| Municipio Jaquimeyes | 22 | 10 | 11 | 1 | 0 |
| Jaquimeyes (D.M.) | 22 | 10 | 11 | 1 | 0 |
| Provincia El Seibo | 1,054 | 733 | 235 | 86 | 0 |
| Municipio Miches | 1,054 | 733 | 235 | 86 | 0 |
| Miches (D.M.) | 441 | 323 | 93 | 25 | 0 |
| El Cedro (D.M.) | 270 | 200 | 56 | 14 | 0 |
| La Gina (D.M.) | 343 | 210 | 86 | 47 | 0 |
| Provincia Espaillat | 714 | 501 | 168 | 45 | 0 |
| Municipio Gaspar Hernández | 714 | 501 | 168 | 45 | 0 |
| Gaspar Hernández (D.M.) | 183 | 147 | 32 | 4 | 0 |
| Veragua (D.M.) | 410 | 283 | 104 | 23 | 0 |
| Villa Magante (D.M.) | 121 | 71 | 32 | 18 | 0 |
| Provincia La Altagracia | 695 | 618 | 57 | 20 | 0 |
| Municipio Higüey | 417 | 375 | 31 | 11 | 0 |
| La Lagunas de Nisibón (D.M.) | 226 | 201 | 20 | 5 | 0 |
| Verón Punta Cana (D.M.) | 191 | 174 | 11 | 6 | 0 |
| Municipio San Rafael del Yuma | 278 | 243 | 26 | 9 | 0 |
| Boca de Yuma (D.M.) | 164 | 139 | 18 | 7 | 0 |
| Bayahibe (D.M.) | 114 | 104 | 8 | 2 | 0 |

Cuadro 33, continuación...

REPÚBLICA DOMINICANA: Distribución de los hogares del pescador, armador o patrón, por disponibilidad de servicio sanitario, según provincia, municipio y distrito municipal

| Provincia, municipio y distrito municipal | Total | Disponibilidad de servicio sanitario | | No tiene | Sin información |
|---|--------------|--------------------------------------|------------|------------|-----------------|
| | | Inodoro | Letrina | | |
| Provincia La Romana | 200 | 167 | 15 | 18 | 0 |
| Municipio La Romana | 200 | 167 | 15 | 18 | 0 |
| La Romana (D.M.) | 129 | 106 | 7 | 16 | 0 |
| Caleta (D.M.) | 71 | 61 | 8 | 2 | 0 |
| Provincia María Trinidad Sánchez | 1,382 | 944 | 336 | 102 | 0 |
| Municipio Nagua | 957 | 588 | 286 | 83 | 0 |
| Nagua (D.M.) | 213 | 153 | 42 | 18 | 0 |
| San José de Matanzas (D.M.) | 593 | 339 | 204 | 50 | 0 |
| Las Gordas (D.M.) | 151 | 96 | 40 | 15 | 0 |
| Municipio Cabrera | 243 | 201 | 35 | 7 | 0 |
| Cabrera (D.M.) | 173 | 149 | 18 | 6 | 0 |
| Arroyo Salado (D.M.) | 28 | 21 | 6 | 1 | 0 |
| La Entrada (D.M.) | 42 | 31 | 11 | 0 | 0 |
| Municipio Río San Juan | 182 | 155 | 15 | 12 | 0 |
| Río San Juan (D.M.) | 182 | 155 | 15 | 12 | 0 |
| Provincia Monte Cristi | 838 | 425 | 381 | 32 | 0 |
| Municipio Monte Cristi | 553 | 279 | 258 | 16 | 0 |
| Monte Cristi (D.M.) | 553 | 279 | 258 | 16 | 0 |
| Municipio Castañuelas | 22 | 22 | 0 | 0 | 0 |
| Palo Verde (D.M.) | 22 | 22 | 0 | 0 | 0 |
| Municipio Pepillo Salcedo | 130 | 102 | 20 | 8 | 0 |
| Pepillo Salcedo o Manzanillo (D.M.) | 130 | 102 | 20 | 8 | 0 |
| Municipio Villa Vásquez | 133 | 22 | 103 | 8 | 0 |
| Villa Vásquez (D.M.) | 133 | 22 | 103 | 8 | 0 |
| Provincia Pedernales | 487 | 339 | 132 | 15 | 1 |
| Municipio Pedernales | 338 | 243 | 90 | 5 | 0 |
| Pedernales (D.M.) | 338 | 243 | 90 | 5 | 0 |
| Municipio Oviedo | 149 | 96 | 42 | 10 | 1 |
| Oviedo (D.M.) | 7 | 6 | 1 | 0 | 0 |
| Juancho (D.M.) | 142 | 90 | 41 | 10 | 1 |
| Provincia Peravia | 419 | 334 | 70 | 15 | 0 |
| Municipio Baní | 252 | 225 | 21 | 6 | 0 |
| Baní (D.M.) | 177 | 166 | 8 | 3 | 0 |
| Sabana Buey (D.M.) | 47 | 38 | 7 | 2 | 0 |
| Paya (D.M.) | 28 | 21 | 6 | 1 | 0 |
| Municipio Nizao | 131 | 80 | 42 | 9 | 0 |
| Nizao (D.M.) | 131 | 80 | 42 | 9 | 0 |
| Municipio Matanzas | 36 | 29 | 7 | 0 | 0 |
| Matanzas (D.M.) | 36 | 29 | 7 | 0 | 0 |
| Provincia Puerto Plata | 2,653 | 2,134 | 463 | 55 | 1 |
| Municipio Puerto Plata | 1,032 | 893 | 128 | 11 | 0 |
| Puerto Plata (D.M.) | 737 | 717 | 15 | 5 | 0 |
| Maimón (D.M.) | 295 | 176 | 113 | 6 | 0 |

Cuadro 33, continuación...

REPÚBLICA DOMINICANA: Distribución de los hogares del pescador, armador o patrón, por disponibilidad de servicio sanitario, según provincia, municipio y distrito municipal

| Provincia, municipio y distrito municipal | Total | Disponibilidad de servicio sanitario | | No tiene | Sin información |
|---|--------------|--------------------------------------|------------|------------|-----------------|
| | | Inodoro | Letrina | | |
| Municipio Luperón | 760 | 446 | 289 | 24 | 1 |
| Luperón (D.M.) | 111 | 65 | 44 | 2 | 0 |
| La Isabela (D.M.) | 649 | 381 | 245 | 22 | 1 |
| Municipio Sosúa | 405 | 398 | 3 | 4 | 0 |
| Sosúa (D.M.) | 285 | 284 | 0 | 1 | 0 |
| Cabarete (D.M.) | 120 | 114 | 3 | 3 | 0 |
| Municipio Villa Isabela | 104 | 72 | 31 | 1 | 0 |
| Estero Hondo (D.M.) | 104 | 72 | 31 | 1 | 0 |
| Municipio Villa Montellano | 352 | 325 | 12 | 15 | 0 |
| Villa Montellano (D.M.) | 352 | 325 | 12 | 15 | 0 |
| Provincia Samaná | 3,408 | 2,471 | 739 | 195 | 3 |
| Municipio Samaná | 1,808 | 1,175 | 526 | 106 | 1 |
| Samaná (D.M.) | 637 | 456 | 136 | 45 | 0 |
| El Limón (D.M.) | 168 | 114 | 48 | 6 | 0 |
| Arroyo Barril (D.M.) | 694 | 411 | 256 | 26 | 1 |
| Las Galeras (D.M.) | 309 | 194 | 86 | 29 | 0 |
| Municipio Sánchez | 1,388 | 1,117 | 192 | 78 | 1 |
| Sánchez (D.M.) | 1,388 | 1,117 | 192 | 78 | 1 |
| Municipio Las Terrenas | 212 | 179 | 21 | 11 | 1 |
| Las Terrenas (D.M.) | 212 | 179 | 21 | 11 | 1 |
| Provincia San Cristóbal | 247 | 211 | 34 | 2 | 0 |
| Municipio San Cristóbal | 44 | 34 | 10 | 0 | 0 |
| San Cristóbal (D.M.) | 44 | 34 | 10 | 0 | 0 |
| Municipio Sabana Grande de Palenque | 57 | 51 | 5 | 1 | 0 |
| Sabana Grande de Palenque (D.M.) | 57 | 51 | 5 | 1 | 0 |
| Municipio Bajos de Haina | 72 | 72 | 0 | 0 | 0 |
| Bajos de Haina (D.M.) | 72 | 72 | 0 | 0 | 0 |
| Municipio San Gregorio de Nigua | 74 | 54 | 19 | 1 | 0 |
| San Gregorio de Nigua (D.M.) | 74 | 54 | 19 | 1 | 0 |
| Provincia San Pedro de Macorís | 525 | 422 | 45 | 58 | 0 |
| Municipio San Pedro de Macorís | 329 | 269 | 31 | 29 | 0 |
| San Pedro de Macorís (D.M.) | 329 | 269 | 31 | 29 | 0 |
| Municipio Ramón Santana | 78 | 49 | 13 | 16 | 0 |
| Ramón Santana (D.M.) | 78 | 49 | 13 | 16 | 0 |
| Municipio Guayacanes | 118 | 104 | 1 | 13 | 0 |
| Guayacanes (D.M.) | 118 | 104 | 1 | 13 | 0 |
| Provincia Hato Mayor | 685 | 465 | 172 | 48 | 0 |
| Municipio Sabana de La Mar | 685 | 465 | 172 | 48 | 0 |
| Sabana de La Mar (D.M.) | 398 | 296 | 93 | 9 | 0 |
| Elupina Cordero de Las Cañitas (D.M.) | 287 | 169 | 79 | 39 | 0 |
| Provincia Santo Domingo | 331 | 319 | 4 | 5 | 3 |
| Municipio Santo Domingo Este | 122 | 117 | 1 | 1 | 3 |
| Santo Domingo Este (D.M.) | 122 | 117 | 1 | 1 | 3 |

Cuadro 33

REPÚBLICA DOMINICANA: Distribución de los hogares del pescador, armador o patrón, por disponibilidad de servicio sanitario, según provincia, municipio y distrito municipal

| Provincia, municipio y distrito municipal | Total | Disponibilidad de servicio sanitario | | No tiene | Sin información |
|---|-------|--------------------------------------|---------|----------|-----------------|
| | | Inodoro | Letrina | | |
| Municipio Santo Domingo Oeste | 47 | 47 | 0 | 0 | 0 |
| Santo Domingo Oeste (D.M.) | 47 | 47 | 0 | 0 | 0 |
| Municipio Boca Chica | 162 | 155 | 3 | 4 | 0 |
| Boca Chica (D.M.) | 139 | 133 | 2 | 4 | 0 |
| La Caleta (D.M.) | 23 | 22 | 1 | 0 | 0 |

Cuadro 34

REPÚBLICA DOMINICANA: Distribución de los hogares del pescador, armador o patrón con servicio sanitario, por exclusividad de uso de servicio sanitario, según provincia, municipio y distrito municipal

| Provincia, municipio y distrito municipal | Total | Exclusividad del servicio sanitario | | Sin información |
|---|---------------|-------------------------------------|--------------|-----------------|
| | | Exclusivo | Compartido | |
| Total | 14,168 | 13,127 | 1,011 | 30 |
| Distrito Nacional | 111 | 104 | 6 | 1 |
| Municipio Santo Domingo de Guzmán | 111 | 104 | 6 | 1 |
| Santo Domingo de Guzmán (D.M.) | 111 | 104 | 6 | 1 |
| Provincia Azua | 466 | 451 | 15 | 0 |
| Municipio Azua de Compostela | 237 | 227 | 10 | 0 |
| Azua de Compostela (D.M.) | 66 | 66 | 0 | 0 |
| Puerto Viejo (D.M.) | 67 | 61 | 6 | 0 |
| Barreras (D.M.) | 75 | 72 | 3 | 0 |
| Doña Emma Balaguer (D.M.) | 29 | 28 | 1 | 0 |
| Municipio Las Charcas | 229 | 224 | 5 | 0 |
| Las Charcas (D.M.) | 82 | 80 | 2 | 0 |
| Palmar de Ocoa (D.M.) | 147 | 144 | 3 | 0 |
| Provincia Barahona | 649 | 597 | 51 | 1 |
| Municipio Barahona | 259 | 236 | 22 | 1 |
| Barahona (D.M.) | 160 | 150 | 9 | 1 |
| Villa Central (D.M.) | 99 | 86 | 13 | 0 |
| Municipio Enriquillo | 60 | 60 | 0 | 0 |
| Enriquillo (D.M.) | 60 | 60 | 0 | 0 |
| Municipio Paraíso | 166 | 156 | 10 | 0 |
| Paraíso (D.M.) | 118 | 111 | 7 | 0 |
| Los Patos (D.M.) | 48 | 45 | 3 | 0 |
| Municipio La Ciénaga | 143 | 125 | 18 | 0 |
| Baoruco (D.M.) | 143 | 125 | 18 | 0 |
| Municipio Jaquimeyes | 21 | 20 | 1 | 0 |
| Jaquimeyes (D.M.) | 21 | 20 | 1 | 0 |
| Provincia El Seibo | 968 | 826 | 138 | 4 |
| Municipio Miches | 968 | 826 | 138 | 4 |
| Miches (D.M.) | 416 | 379 | 37 | 0 |
| El Cedro (D.M.) | 256 | 234 | 22 | 0 |
| La Gina (D.M.) | 296 | 213 | 79 | 4 |
| Provincia Espailat | 669 | 640 | 29 | 0 |
| Municipio Gaspar Hernández | 669 | 640 | 29 | 0 |
| Gaspar Hernández (D.M.) | 179 | 176 | 3 | 0 |
| Veragua (D.M.) | 387 | 368 | 19 | 0 |
| Villa Magante (D.M.) | 103 | 96 | 7 | 0 |
| Provincia La Altagracia | 675 | 634 | 41 | 0 |
| Municipio Higüey | 406 | 380 | 26 | 0 |
| La Lagunas de Nisibón (D.M.) | 221 | 213 | 8 | 0 |
| Verón Punta Cana (D.M.) | 185 | 167 | 18 | 0 |
| Municipio San Rafael del Yuma | 269 | 254 | 15 | 0 |
| Boca de Yuma (D.M.) | 157 | 148 | 9 | 0 |
| Bayahíbe (D.M.) | 112 | 106 | 6 | 0 |

Cuadro 34, continuación...

REPÚBLICA DOMINICANA: Distribución de los hogares del pescador, armador o patrón con servicio sanitario, por exclusividad de uso de servicio sanitario, según provincia, municipio y distrito municipal

| Provincia, municipio y distrito municipal | Total | Exclusividad del servicio sanitario | | Sin información |
|---|--------------|-------------------------------------|------------|-----------------|
| | | Exclusivo | Compartido | |
| Provincia La Romana | 182 | 171 | 11 | 0 |
| Municipio La Romana | 182 | 171 | 11 | 0 |
| La Romana (D.M.) | 113 | 106 | 7 | 0 |
| Caleta (D.M.) | 69 | 65 | 4 | 0 |
| Provincia María Trinidad Sánchez | 1,280 | 1,174 | 105 | 1 |
| Municipio Nagua | 874 | 782 | 91 | 1 |
| Nagua (D.M.) | 195 | 181 | 14 | 0 |
| San José de Matanzas (D.M.) | 543 | 481 | 61 | 1 |
| Las Gordas (D.M.) | 136 | 120 | 16 | 0 |
| Municipio Cabrera | 236 | 224 | 12 | 0 |
| Cabrera (D.M.) | 167 | 158 | 9 | 0 |
| Arroyo Salado (D.M.) | 27 | 27 | 0 | 0 |
| La Entrada (D.M.) | 42 | 39 | 3 | 0 |
| Municipio Río San Juan | 170 | 168 | 2 | 0 |
| Río San Juan (D.M.) | 170 | 168 | 2 | 0 |
| Provincia Monte Cristi | 806 | 768 | 36 | 2 |
| Municipio Monte Cristi | 537 | 513 | 24 | 0 |
| Monte Cristi (D.M.) | 537 | 513 | 24 | 0 |
| Municipio Castañuelas | 22 | 21 | 1 | 0 |
| Palo Verde (D.M.) | 22 | 21 | 1 | 0 |
| Municipio Pepillo Salcedo | 122 | 120 | 1 | 1 |
| Pepillo Salcedo o Manzanillo (D.M.) | 122 | 120 | 1 | 1 |
| Municipio Villa Vásquez | 125 | 114 | 10 | 1 |
| Villa Vásquez (D.M.) | 125 | 114 | 10 | 1 |
| Provincia Pedernales | 472 | 457 | 15 | 0 |
| Municipio Pedernales | 333 | 320 | 13 | 0 |
| Pedernales (D.M.) | 333 | 320 | 13 | 0 |
| Municipio Oviedo | 139 | 137 | 2 | 0 |
| Oviedo (D.M.) | 7 | 7 | 0 | 0 |
| Juancho (D.M.) | 132 | 130 | 2 | 0 |
| Provincia Peravia | 404 | 378 | 23 | 3 |
| Municipio Baní | 246 | 238 | 5 | 3 |
| Baní (D.M.) | 174 | 169 | 4 | 1 |
| Sabana Buey (D.M.) | 45 | 42 | 1 | 2 |
| Paya (D.M.) | 27 | 27 | 0 | 0 |
| Municipio Nizao | 122 | 105 | 17 | 0 |
| Nizao (D.M.) | 122 | 105 | 17 | 0 |
| Municipio Matanzas | 36 | 35 | 1 | 0 |
| Matanzas (D.M.) | 36 | 35 | 1 | 0 |
| Provincia Puerto Plata | 2,598 | 2,444 | 153 | 1 |
| Municipio Puerto Plata | 1,021 | 978 | 43 | 0 |
| Puerto Plata (D.M.) | 732 | 720 | 12 | 0 |
| Maimón (D.M.) | 289 | 258 | 31 | 0 |

Cuadro 34, continuación...

REPÚBLICA DOMINICANA: Distribución de los hogares del pescador, armador o patrón con servicio sanitario, por exclusividad de uso de servicio sanitario, según provincia, municipio y distrito municipal

| Provincia, municipio y distrito municipal | Total | Exclusividad del servicio sanitario | | Sin información |
|---|--------------|-------------------------------------|------------|-----------------|
| | | Exclusivo | Compartido | |
| Municipio Luperón | 736 | 647 | 88 | 1 |
| Luperón (D.M.) | 109 | 101 | 8 | 0 |
| La Isabela (D.M.) | 627 | 546 | 80 | 1 |
| Municipio Sosúa | 401 | 393 | 8 | 0 |
| Sosúa (D.M.) | 284 | 278 | 6 | 0 |
| Cabarete (D.M.) | 117 | 115 | 2 | 0 |
| Municipio Villa Isabela | 103 | 100 | 3 | 0 |
| Estero Hondo (D.M.) | 103 | 100 | 3 | 0 |
| Municipio Villa Montellano | 337 | 326 | 11 | 0 |
| Villa Montellano (D.M.) | 337 | 326 | 11 | 0 |
| Provincia Samaná | 3,213 | 2,917 | 292 | 4 |
| Municipio Samaná | 1,702 | 1,508 | 192 | 2 |
| Samaná (D.M.) | 592 | 550 | 42 | 0 |
| El Limón (D.M.) | 162 | 151 | 11 | 0 |
| Arroyo Barril (D.M.) | 668 | 548 | 119 | 1 |
| Las Galeras (D.M.) | 280 | 259 | 20 | 1 |
| Municipio Sánchez | 1,310 | 1,215 | 93 | 2 |
| Sánchez (D.M.) | 1,310 | 1,215 | 93 | 2 |
| Municipio Las Terrenas | 201 | 194 | 7 | 0 |
| Las Terrenas (D.M.) | 201 | 194 | 7 | 0 |
| Provincia San Cristóbal | 245 | 234 | 11 | 0 |
| Municipio San Cristóbal | 44 | 44 | 0 | 0 |
| San Cristóbal (D.M.) | 44 | 44 | 0 | 0 |
| Municipio Sabana Grande de Palenque | 56 | 52 | 4 | 0 |
| Sabana Grande de Palenque (D.M.) | 56 | 52 | 4 | 0 |
| Municipio Bajos de Haina | 72 | 71 | 1 | 0 |
| Bajos de Haina (D.M.) | 72 | 71 | 1 | 0 |
| Municipio San Gregorio de Nigua | 73 | 67 | 6 | 0 |
| San Gregorio de Nigua (D.M.) | 73 | 67 | 6 | 0 |
| Provincia San Pedro de Macorís | 467 | 415 | 44 | 8 |
| Municipio San Pedro de Macorís | 300 | 270 | 29 | 1 |
| San Pedro de Macorís (D.M.) | 300 | 270 | 29 | 1 |
| Municipio Ramón Santana | 62 | 55 | 7 | 0 |
| Ramón Santana (D.M.) | 62 | 55 | 7 | 0 |
| Municipio Guayacanes | 105 | 90 | 8 | 7 |
| Guayacanes (D.M.) | 105 | 90 | 8 | 7 |
| Provincia Hato Mayor | 637 | 604 | 31 | 2 |
| Municipio Sabana de La Mar | 637 | 604 | 31 | 2 |
| Sabana de La Mar (D.M.) | 389 | 379 | 8 | 2 |
| Elupina Cordero de Las Cañitas (D.M.) | 248 | 225 | 23 | 0 |

Cuadro 34

REPÚBLICA DOMINICANA: Distribución de los hogares del pescador, armador o patrón con servicio sanitario, por exclusividad de uso de servicio sanitario, según provincia, municipio y distrito municipal

| Provincia, municipio y distrito municipal | Total | Exclusividad del servicio sanitario | | Sin información |
|---|------------|-------------------------------------|------------|-----------------|
| | | Exclusivo | Compartido | |
| Provincia Santo Domingo | 326 | 313 | 10 | 3 |
| Municipio Santo Domingo Este | 121 | 117 | 1 | 3 |
| Santo Domingo Este (D.M.) | 121 | 117 | 1 | 3 |
| Municipio Santo Domingo Oeste | 47 | 47 | 0 | 0 |
| Santo Domingo Oeste (D.M.) | 47 | 47 | 0 | 0 |
| Municipio Boca Chica | 158 | 149 | 9 | 0 |
| Boca Chica (D.M.) | 135 | 126 | 9 | 0 |
| La Caleta (D.M.) | 23 | 23 | 0 | 0 |

REPÚBLICA DOMINICANA: Distribución de los hogares del pescador, armador o patrón, por fuente de abastecimiento de agua para uso doméstico, según provincia, municipio y distrito municipal

Cuadro 35, continuación...

| Provincia, municipio y distrito municipal | Total | Fuente de abastecimiento de agua de los hogares | | | | | | | | | |
|---|--------------|---|--|----------------------|------------------------|------------------------|-----------|----------|---------------|-----------|------------|
| | | Del acueducto dentro de la vivienda | Del acueducto en el patio de la vivienda | De una llave pública | De un tubo de la calle | Manantial, río, arroyo | Lluvia | Pozo | Camión tanque | Otro | |
| Provincia El Seibo | 1,054 | 823 | 71 | 7 | 0 | 8 | 11 | 3 | 90 | 23 | 18 |
| Municipio Miches | 1,054 | 823 | 71 | 7 | 0 | 8 | 11 | 3 | 90 | 23 | 18 |
| Miches (D.M.) | 441 | 265 | 31 | 5 | 0 | 7 | 4 | 3 | 85 | 23 | 18 |
| El Cedro (D.M.) | 270 | 245 | 18 | 0 | 0 | 1 | 1 | 0 | 5 | 0 | 0 |
| La Gina (D.M.) | 343 | 313 | 22 | 2 | 0 | 0 | 6 | 0 | 0 | 0 | 0 |
| Provincia Espaillat | 714 | 64 | 44 | 6 | 33 | 19 | 30 | 1 | 430 | 80 | 7 |
| Municipio Gaspar Hernández | 714 | 64 | 44 | 6 | 33 | 19 | 30 | 1 | 430 | 80 | 7 |
| Gaspar Hernández (D.M.) | 183 | 42 | 20 | 5 | 17 | 10 | 17 | 0 | 64 | 7 | 1 |
| Veragua (D.M.) | 410 | 21 | 17 | 1 | 8 | 8 | 13 | 1 | 333 | 2 | 6 |
| Villa Magante (D.M.) | 121 | 1 | 7 | 0 | 8 | 1 | 0 | 0 | 33 | 71 | 0 |
| Provincia La Altagracia | 695 | 243 | 100 | 2 | 3 | 43 | 4 | 3 | 252 | 45 | 0 |
| Municipio Higüey | 417 | 77 | 41 | 2 | 1 | 13 | 4 | 3 | 241 | 35 | 0 |
| La Lagunas de Nisibón (D.M.) | 226 | 18 | 12 | 1 | 0 | 5 | 4 | 2 | 174 | 10 | 0 |
| Verón Punta Cana (D.M.) | 191 | 59 | 29 | 1 | 1 | 8 | 0 | 1 | 67 | 25 | 0 |
| Municipio San Rafael del Yuma | 278 | 166 | 59 | 0 | 2 | 30 | 0 | 0 | 11 | 10 | 0 |
| Boca de Yuma (D.M.) | 164 | 111 | 29 | 0 | 1 | 20 | 0 | 0 | 2 | 1 | 0 |
| Bayahibe (D.M.) | 114 | 55 | 30 | 0 | 1 | 10 | 0 | 0 | 9 | 9 | 0 |
| Provincia La Romana | 200 | 100 | 28 | 2 | 3 | 16 | 2 | 6 | 34 | 8 | 1 |
| Municipio La Romana | 200 | 100 | 28 | 2 | 3 | 16 | 2 | 6 | 34 | 8 | 1 |
| La Romana (D.M.) | 129 | 62 | 17 | 1 | 0 | 6 | 2 | 6 | 33 | 1 | 1 |
| Caleta (D.M.) | 71 | 38 | 11 | 1 | 3 | 10 | 0 | 0 | 1 | 7 | 0 |
| Provincia María Trinidad Sánchez | 1,382 | 321 | 212 | 21 | 213 | 113 | 9 | 7 | 172 | 10 | 304 |
| Municipio Nagua | 957 | 209 | 133 | 13 | 97 | 57 | 4 | 3 | 163 | 8 | 270 |
| Nagua (D.M.) | 213 | 72 | 50 | 5 | 46 | 37 | 0 | 0 | 0 | 1 | 2 |
| San José de Matanzas (D.M.) | 593 | 106 | 55 | 7 | 30 | 8 | 3 | 3 | 116 | 5 | 260 |
| Las Gordas (D.M.) | 151 | 31 | 28 | 1 | 21 | 12 | 1 | 0 | 47 | 2 | 8 |

REPÚBLICA DOMINICANA: Distribución de los hogares del pescador, armador o patrón, por fuente de abastecimiento de agua para uso doméstico, según provincia, municipio y distrito municipal
Cuadro 35, continuación...

| Provincia, municipio y distrito municipal | Total | Fuente de abastecimiento de agua de los hogares | | | | | | | | | |
|---|------------|---|--|-------------------------------|----------------------|------------------------|------------------------|----------|----------|---------------|----------|
| | | Del acueducto dentro de la vivienda | Del acueducto en el patio de la vivienda | De una llave de otra vivienda | De una llave pública | De un tubo de la calle | Manantial, río, arroyo | Lluvia | Pozo | Camión tanque | Otro |
| Municipio Cabrera | 243 | 78 | 22 | 2 | 71 | 24 | 0 | 4 | 7 | 1 | 34 |
| Cabrera (D.M.) | 173 | 63 | 15 | 1 | 52 | 7 | 0 | 4 | 1 | 0 | 30 |
| Arroyo Salado (D.M.) | 28 | 4 | 5 | 0 | 9 | 3 | 0 | 0 | 4 | 0 | 3 |
| La Entrada (D.M.) | 42 | 11 | 2 | 1 | 10 | 14 | 0 | 0 | 2 | 1 | 1 |
| Municipio Río San Juan | 182 | 34 | 57 | 6 | 45 | 32 | 5 | 0 | 2 | 1 | 0 |
| Río San Juan (D.M.) | 182 | 34 | 57 | 6 | 45 | 32 | 5 | 0 | 2 | 1 | 0 |
| Provincia Monte Cristi | 838 | 36 | 123 | 1 | 337 | 202 | 3 | 1 | 0 | 134 | 1 |
| Municipio Monte Cristi | 553 | 25 | 96 | 1 | 257 | 164 | 0 | 0 | 0 | 10 | 0 |
| Monte Cristi (D.M.) | 553 | 25 | 96 | 1 | 257 | 164 | 0 | 0 | 0 | 10 | 0 |
| Municipio Castañuelas | 22 | 1 | 1 | 0 | 19 | 1 | 0 | 0 | 0 | 0 | 0 |
| Palo Verde (D.M.) | 22 | 1 | 1 | 0 | 19 | 1 | 0 | 0 | 0 | 0 | 0 |
| Municipio Pepillo Salcedo | 130 | 8 | 23 | 0 | 60 | 35 | 2 | 0 | 0 | 2 | 0 |
| Pepillo Salcedo o Manzanillo (D.M.) | 130 | 8 | 23 | 0 | 60 | 35 | 2 | 0 | 0 | 2 | 0 |
| Municipio Villa Vásquez | 133 | 2 | 3 | 0 | 1 | 2 | 1 | 1 | 0 | 122 | 1 |
| Villa Vásquez (D.M.) | 133 | 2 | 3 | 0 | 1 | 2 | 1 | 1 | 0 | 122 | 1 |
| Provincia Pedernales | 487 | 205 | 227 | 18 | 11 | 6 | 3 | 0 | 4 | 4 | 9 |
| Municipio Pedernales | 338 | 197 | 119 | 1 | 7 | 4 | 2 | 0 | 4 | 3 | 1 |
| Pedernales (D.M.) | 338 | 197 | 119 | 1 | 7 | 4 | 2 | 0 | 4 | 3 | 1 |
| Municipio Oviedo | 149 | 8 | 108 | 17 | 4 | 2 | 1 | 0 | 0 | 1 | 8 |
| Oviedo (D.M.) | 7 | 4 | 1 | 0 | 1 | 0 | 1 | 0 | 0 | 0 | 0 |
| Juancho (D.M.) | 142 | 4 | 107 | 17 | 3 | 2 | 0 | 0 | 0 | 1 | 8 |
| Provincia Peravia | 419 | 217 | 162 | 10 | 9 | 8 | 0 | 0 | 5 | 7 | 1 |
| Municipio Baní | 252 | 130 | 104 | 6 | 1 | 2 | 0 | 0 | 4 | 5 | 0 |
| Baní (D.M.) | 177 | 99 | 68 | 3 | 0 | 1 | 0 | 0 | 1 | 5 | 0 |
| Sabana Buey (D.M.) | 47 | 19 | 25 | 2 | 0 | 1 | 0 | 0 | 0 | 0 | 0 |
| Paya (D.M.) | 28 | 12 | 11 | 1 | 1 | 0 | 0 | 0 | 3 | 0 | 0 |
| Municipio Nizao | 131 | 68 | 48 | 4 | 7 | 3 | 0 | 0 | 0 | 1 | 0 |
| Nizao (D.M.) | 131 | 68 | 48 | 4 | 7 | 3 | 0 | 0 | 0 | 1 | 0 |

REPÚBLICA DOMINICANA: Distribución de los hogares del pescador, armador o patrón, por fuente de abastecimiento de agua para uso doméstico, según provincia, municipio y distrito municipal

Cuadro 35, continuación...

| Provincia, municipio y distrito municipal | Total | Fuente de abastecimiento de agua de los hogares | | | | | | | | | |
|---|--------------|---|--|----------------------|------------------------|------------------------|------------|------------|---------------|------------|-----------|
| | | Del acueducto dentro de la vivienda | Del acueducto en el patio de la vivienda | De una llave pública | De un tubo de la calle | Manantial, río, arroyo | Lluvia | Pozo | Camión tanque | Otro | |
| Municipio Matanzas | 36 | 19 | 10 | 0 | 1 | 3 | 0 | 0 | 1 | 1 | 1 |
| Matanzas (D.M.) | 36 | 19 | 10 | 0 | 1 | 3 | 0 | 0 | 1 | 1 | 1 |
| Provincia Puerto Plata | 2,653 | 832 | 249 | 18 | 705 | 254 | 27 | 2 | 433 | 120 | 13 |
| Municipio Puerto Plata | 1,032 | 296 | 126 | 5 | 291 | 24 | 10 | 1 | 231 | 46 | 2 |
| Puerto Plata (D.M.) | 737 | 271 | 119 | 3 | 273 | 12 | 1 | 0 | 32 | 26 | 0 |
| Maimón (D.M.) | 295 | 25 | 7 | 2 | 18 | 12 | 9 | 1 | 199 | 20 | 2 |
| Municipio Luperón | 760 | 186 | 20 | 1 | 130 | 204 | 14 | 0 | 169 | 29 | 7 |
| Luperón (D.M.) | 111 | 40 | 13 | 0 | 29 | 25 | 0 | 0 | 1 | 3 | 0 |
| La Isabela (D.M.) | 649 | 146 | 7 | 1 | 101 | 179 | 14 | 0 | 168 | 26 | 7 |
| Municipio Sosúa | 405 | 185 | 55 | 5 | 145 | 7 | 1 | 1 | 3 | 2 | 1 |
| Sosúa (D.M.) | 285 | 123 | 30 | 5 | 116 | 7 | 1 | 1 | 0 | 2 | 0 |
| Cabarete (D.M.) | 120 | 62 | 25 | 0 | 29 | 0 | 0 | 0 | 3 | 0 | 1 |
| Municipio Villa Isabela | 104 | 11 | 12 | 0 | 9 | 6 | 1 | 0 | 27 | 37 | 1 |
| Estero Hondo (D.M.) | 104 | 11 | 12 | 0 | 9 | 6 | 1 | 0 | 27 | 37 | 1 |
| Municipio Villa Montellano | 352 | 154 | 36 | 7 | 130 | 13 | 1 | 0 | 3 | 6 | 2 |
| Villa Montellano (D.M.) | 352 | 154 | 36 | 7 | 130 | 13 | 1 | 0 | 3 | 6 | 2 |
| Provincia Samaná | 3,408 | 1,758 | 451 | 55 | 127 | 387 | 138 | 110 | 130 | 233 | 19 |
| Municipio Samaná | 1,808 | 997 | 150 | 9 | 85 | 348 | 78 | 89 | 42 | 6 | 4 |
| Samaná (D.M.) | 637 | 382 | 91 | 3 | 45 | 64 | 43 | 7 | 2 | 0 | 0 |
| El Limón (D.M.) | 168 | 70 | 21 | 1 | 6 | 17 | 17 | 6 | 26 | 3 | 1 |
| Arroyo Barril (D.M.) | 694 | 335 | 31 | 5 | 23 | 265 | 18 | 1 | 14 | 0 | 2 |
| Las Galeras (D.M.) | 309 | 210 | 7 | 0 | 11 | 2 | 0 | 75 | 0 | 3 | 1 |
| Municipio Sánchez | 1,388 | 616 | 277 | 44 | 39 | 15 | 53 | 21 | 87 | 225 | 11 |
| Sánchez (D.M.) | 1,388 | 616 | 277 | 44 | 39 | 15 | 53 | 21 | 87 | 225 | 11 |
| Municipio Las Terrenas | 212 | 145 | 24 | 2 | 3 | 24 | 7 | 0 | 1 | 2 | 4 |
| Las Terrenas (D.M.) | 212 | 145 | 24 | 2 | 3 | 24 | 7 | 0 | 1 | 2 | 4 |

Cuadro 35

REPÚBLICA DOMINICANA: Distribución de los hogares del pescador, armador o patrón, por fuente de abastecimiento de agua para uso doméstico, según provincia, municipio y distrito municipal

| Provincia, municipio y distrito municipal | Total | Fuente de abastecimiento de agua de los hogares | | | | | | | | | |
|---|------------|---|--|-------------------------------|----------------------|------------------------|------------------------|----------|------------|---------------|----------|
| | | Del acueducto dentro de la vivienda | Del acueducto en el patio de la vivienda | De una llave de otra vivienda | De una llave pública | De un tubo de la calle | Manantial, río, arroyo | Lluvia | Pozo | Camión tanque | Otro |
| Provincia San Cristóbal | 247 | 122 | 73 | 6 | 9 | 0 | 0 | 0 | 17 | 20 | 0 |
| Municipio San Cristóbal | 44 | 19 | 14 | 2 | 2 | 0 | 0 | 0 | 7 | 0 | 0 |
| San Cristóbal (D.M.) | 44 | 19 | 14 | 2 | 2 | 0 | 0 | 0 | 7 | 0 | 0 |
| Municipio Sabana Grande de Palenque | 57 | 40 | 13 | 1 | 2 | 0 | 0 | 0 | 0 | 1 | 0 |
| Sabana Grande de Palenque (D.M.) | 57 | 40 | 13 | 1 | 2 | 0 | 0 | 0 | 0 | 1 | 0 |
| Municipio Bajos de Haina | 72 | 44 | 11 | 1 | 2 | 0 | 0 | 0 | 7 | 7 | 0 |
| Bajos de Haina (D.M.) | 72 | 44 | 11 | 1 | 2 | 0 | 0 | 0 | 7 | 7 | 0 |
| Municipio San Gregorio de Nigua | 74 | 19 | 35 | 2 | 3 | 0 | 0 | 0 | 3 | 12 | 0 |
| San Gregorio de Nigua (D.M.) | 74 | 19 | 35 | 2 | 3 | 0 | 0 | 0 | 3 | 12 | 0 |
| Provincia San Pedro de Macorís | 525 | 125 | 68 | 6 | 11 | 34 | 0 | 0 | 210 | 70 | 1 |
| Municipio San Pedro de Macorís | 329 | 71 | 26 | 1 | 9 | 25 | 0 | 0 | 131 | 66 | 0 |
| San Pedro de Macorís (D.M.) | 329 | 71 | 26 | 1 | 9 | 25 | 0 | 0 | 131 | 66 | 0 |
| Municipio Ramón Santana | 78 | 22 | 20 | 5 | 0 | 3 | 0 | 0 | 24 | 4 | 0 |
| Ramón Santana (D.M.) | 78 | 22 | 20 | 5 | 0 | 3 | 0 | 0 | 24 | 4 | 0 |
| Municipio Guayacanes | 118 | 32 | 22 | 0 | 2 | 6 | 0 | 0 | 55 | 0 | 1 |
| Guayacanes (D.M.) | 118 | 32 | 22 | 0 | 2 | 6 | 0 | 0 | 55 | 0 | 1 |
| Provincia Hato Mayor | 685 | 364 | 18 | 19 | 0 | 1 | 6 | 2 | 264 | 5 | 6 |
| Municipio Sabana de La Mar | 685 | 364 | 18 | 19 | 0 | 1 | 6 | 2 | 264 | 5 | 6 |
| Sabana de La Mar (D.M.) | 398 | 107 | 4 | 18 | 0 | 1 | 0 | 1 | 258 | 3 | 6 |
| Elupina Cordero de Las Cañitas (D.M.) | 287 | 257 | 14 | 1 | 0 | 0 | 6 | 1 | 6 | 2 | 0 |
| Provincia Santo Domingo | 331 | 230 | 85 | 1 | 2 | 0 | 0 | 0 | 6 | 3 | 4 |
| Municipio Santo Domingo Este | 122 | 95 | 16 | 0 | 0 | 0 | 0 | 0 | 5 | 2 | 4 |
| Santo Domingo Este (D.M.) | 122 | 95 | 16 | 0 | 0 | 0 | 0 | 0 | 5 | 2 | 4 |
| Municipio Santo Domingo Oeste | 47 | 34 | 12 | 0 | 1 | 0 | 0 | 0 | 0 | 0 | 0 |
| Santo Domingo Oeste (D.M.) | 47 | 34 | 12 | 0 | 1 | 0 | 0 | 0 | 0 | 0 | 0 |
| Municipio Boca Chica | 162 | 101 | 57 | 1 | 1 | 0 | 0 | 0 | 1 | 1 | 0 |
| Boca Chica (D.M.) | 139 | 93 | 44 | 0 | 1 | 0 | 0 | 0 | 1 | 0 | 0 |
| La Caleta (D.M.) | 23 | 8 | 13 | 1 | 0 | 0 | 0 | 0 | 0 | 1 | 0 |

Cuadro 36

REPÚBLICA DOMINICANA: Distribución de los hogares del pescador, armador o patrón, por tipo de combustible utilizado para cocinar, según provincia, municipio y distrito municipal

| Provincia, municipio y distrito municipal | Total | Tipo de combustible para cocinar | | | | | No cocinan |
|---|---------------|----------------------------------|------------|------------|--------------|-----------|------------|
| | | Gas propano | Carbón | Leña | Electricidad | Otro | |
| Total | 14,929 | 13,506 | 244 | 707 | 8 | 47 | 417 |
| Distrito Nacional | 112 | 108 | 2 | 0 | 0 | 1 | 1 |
| Municipio Santo Domingo de Guzmán | 112 | 108 | 2 | 0 | 0 | 1 | 1 |
| Santo Domingo de Guzmán (D.M.) | 112 | 108 | 2 | 0 | 0 | 1 | 1 |
| Provincia Azua | 499 | 431 | 42 | 13 | 0 | 2 | 11 |
| Municipio Azua de Compostela | 265 | 220 | 30 | 9 | 0 | 1 | 5 |
| Azua de Compostela (D.M.) | 69 | 60 | 4 | 5 | 0 | 0 | 0 |
| Puerto Viejo (D.M.) | 78 | 68 | 4 | 1 | 0 | 1 | 4 |
| Barreras (D.M.) | 89 | 65 | 20 | 3 | 0 | 0 | 1 |
| Doña Emma Balaguer (D.M.) | 29 | 27 | 2 | 0 | 0 | 0 | 0 |
| Municipio Las Charcas | 234 | 211 | 12 | 4 | 0 | 1 | 6 |
| Las Charcas (D.M.) | 84 | 72 | 6 | 3 | 0 | 0 | 3 |
| Palmar de Ocoa (D.M.) | 150 | 139 | 6 | 1 | 0 | 1 | 3 |
| Provincia Barahona | 680 | 611 | 28 | 23 | 1 | 1 | 16 |
| Municipio Barahona | 272 | 248 | 19 | 0 | 0 | 0 | 5 |
| Barahona (D.M.) | 161 | 151 | 8 | 0 | 0 | 0 | 2 |
| Villa Central (D.M.) | 111 | 97 | 11 | 0 | 0 | 0 | 3 |
| Municipio Enriquillo | 62 | 59 | 1 | 1 | 0 | 1 | 0 |
| Enriquillo (D.M.) | 62 | 59 | 1 | 1 | 0 | 1 | 0 |
| Municipio Paraíso | 168 | 159 | 4 | 3 | 0 | 0 | 2 |
| Paraíso (D.M.) | 120 | 114 | 2 | 2 | 0 | 0 | 2 |
| Los Patos (D.M.) | 48 | 45 | 2 | 1 | 0 | 0 | 0 |
| Municipio La Ciénaga | 156 | 126 | 2 | 18 | 1 | 0 | 9 |
| Baoruco (D.M.) | 156 | 126 | 2 | 18 | 1 | 0 | 9 |
| Municipio Jaquimeyes | 22 | 19 | 2 | 1 | 0 | 0 | 0 |
| Jaquimeyes (D.M.) | 22 | 19 | 2 | 1 | 0 | 0 | 0 |
| Provincia El Seibo | 1,054 | 993 | 7 | 25 | 1 | 2 | 26 |
| Municipio Miches | 1,054 | 993 | 7 | 25 | 1 | 2 | 26 |
| Miches (D.M.) | 441 | 419 | 4 | 3 | 0 | 0 | 15 |
| El Cedro (D.M.) | 270 | 253 | 2 | 7 | 1 | 0 | 7 |
| La Gina (D.M.) | 343 | 321 | 1 | 15 | 0 | 2 | 4 |
| Provincia Espailat | 714 | 617 | 1 | 73 | 0 | 0 | 23 |
| Municipio Gaspar Hernández | 714 | 617 | 1 | 73 | 0 | 0 | 23 |
| Gaspar Hernández (D.M.) | 183 | 167 | 1 | 12 | 0 | 0 | 3 |
| Veragua (D.M.) | 410 | 349 | 0 | 43 | 0 | 0 | 18 |
| Villa Magante (D.M.) | 121 | 101 | 0 | 18 | 0 | 0 | 2 |
| Provincia La Altagracia | 695 | 649 | 3 | 7 | 1 | 0 | 35 |
| Municipio Higüey | 417 | 388 | 1 | 2 | 1 | 0 | 25 |
| La Lagunas de Nisibón (D.M.) | 226 | 214 | 1 | 2 | 1 | 0 | 8 |
| Verón Punta Cana (D.M.) | 191 | 174 | 0 | 0 | 0 | 0 | 17 |
| Municipio San Rafael del Yuma | 278 | 261 | 2 | 5 | 0 | 0 | 10 |
| Boca de Yuma (D.M.) | 164 | 155 | 2 | 1 | 0 | 0 | 6 |
| Bayahibe (D.M.) | 114 | 106 | 0 | 4 | 0 | 0 | 4 |

Cuadro 36, continuación...

REPÚBLICA DOMINICANA: Distribución de los hogares del pescador, armador o patrón, por tipo de combustible utilizado para cocinar, según provincia, municipio y distrito municipal

| Provincia, municipio y distrito municipal | Total | Tipo de combustible para cocinar | | | | | No cocinan |
|---|--------------|----------------------------------|-----------|------------|--------------|----------|------------|
| | | Gas propano | Carbón | Leña | Electricidad | Otro | |
| Provincia La Romana | 200 | 181 | 2 | 10 | 0 | 0 | 7 |
| Municipio La Romana | 200 | 181 | 2 | 10 | 0 | 0 | 7 |
| La Romana (D.M.) | 129 | 111 | 2 | 10 | 0 | 0 | 6 |
| Caleta (D.M.) | 71 | 70 | 0 | 0 | 0 | 0 | 1 |
| Provincia María Trinidad Sánchez | 1,382 | 1,251 | 7 | 56 | 0 | 3 | 65 |
| Municipio Nagua | 957 | 857 | 6 | 45 | 0 | 1 | 48 |
| Nagua (D.M.) | 213 | 196 | 1 | 1 | 0 | 0 | 15 |
| San José de Matanzas (D.M.) | 593 | 540 | 5 | 23 | 0 | 1 | 24 |
| Las Gordas (D.M.) | 151 | 121 | 0 | 21 | 0 | 0 | 9 |
| Municipio Cabrera | 243 | 225 | 0 | 5 | 0 | 2 | 11 |
| Cabrera (D.M.) | 173 | 158 | 0 | 5 | 0 | 1 | 9 |
| Arroyo Salado (D.M.) | 28 | 26 | 0 | 0 | 0 | 0 | 2 |
| La Entrada (D.M.) | 42 | 41 | 0 | 0 | 0 | 1 | 0 |
| Municipio Río San Juan | 182 | 169 | 1 | 6 | 0 | 0 | 6 |
| Río San Juan (D.M.) | 182 | 169 | 1 | 6 | 0 | 0 | 6 |
| Provincia Monte Cristi | 838 | 739 | 14 | 38 | 0 | 9 | 38 |
| Municipio Monte Cristi | 553 | 496 | 9 | 14 | 0 | 4 | 30 |
| Monte Cristi (D.M.) | 553 | 496 | 9 | 14 | 0 | 4 | 30 |
| Municipio Castañuelas | 22 | 21 | 0 | 0 | 0 | 1 | 0 |
| Palo Verde (D.M.) | 22 | 21 | 0 | 0 | 0 | 1 | 0 |
| Municipio Pepillo Salcedo | 130 | 124 | 1 | 1 | 0 | 1 | 3 |
| Pepillo Salcedo o Manzanillo (D.M.) | 130 | 124 | 1 | 1 | 0 | 1 | 3 |
| Municipio Villa Vásquez | 133 | 98 | 4 | 23 | 0 | 3 | 5 |
| Villa Vásquez (D.M.) | 133 | 98 | 4 | 23 | 0 | 3 | 5 |
| Provincia Pedernales | 487 | 437 | 9 | 30 | 0 | 0 | 11 |
| Municipio Pedernales | 338 | 312 | 5 | 12 | 0 | 0 | 9 |
| Pedernales (D.M.) | 338 | 312 | 5 | 12 | 0 | 0 | 9 |
| Municipio Oviedo | 149 | 125 | 4 | 18 | 0 | 0 | 2 |
| Oviedo (D.M.) | 7 | 6 | 1 | 0 | 0 | 0 | 0 |
| Juancho (D.M.) | 142 | 119 | 3 | 18 | 0 | 0 | 2 |
| Provincia Peravia | 419 | 375 | 18 | 12 | 1 | 0 | 13 |
| Municipio Baní | 252 | 240 | 1 | 4 | 1 | 0 | 6 |
| Baní (D.M.) | 177 | 168 | 1 | 2 | 1 | 0 | 5 |
| Sabana Buey (D.M.) | 47 | 46 | 0 | 0 | 0 | 0 | 1 |
| Paya (D.M.) | 28 | 26 | 0 | 2 | 0 | 0 | 0 |
| Municipio Nizao | 131 | 103 | 14 | 8 | 0 | 0 | 6 |
| Nizao (D.M.) | 131 | 103 | 14 | 8 | 0 | 0 | 6 |
| Municipio Matanzas | 36 | 32 | 3 | 0 | 0 | 0 | 1 |
| Matanzas (D.M.) | 36 | 32 | 3 | 0 | 0 | 0 | 1 |
| Provincia Puerto Plata | 2,653 | 2,315 | 23 | 250 | 1 | 4 | 60 |
| Municipio Puerto Plata | 1,032 | 915 | 3 | 87 | 0 | 1 | 26 |
| Puerto Plata (D.M.) | 737 | 712 | 2 | 5 | 0 | 1 | 17 |
| Maimón (D.M.) | 295 | 203 | 1 | 82 | 0 | 0 | 9 |

Cuadro 36, continuación...

REPÚBLICA DOMINICANA: Distribución de los hogares del pescador, armador o patrón, por tipo de combustible utilizado para cocinar, según provincia, municipio y distrito municipal

| Provincia, municipio y distrito municipal | Total | Tipo de combustible para cocinar | | | | | No cocinan |
|---|--------------|----------------------------------|-----------|------------|--------------|-----------|------------|
| | | Gas propano | Carbón | Leña | Electricidad | Otro | |
| Municipio Luperón | 760 | 604 | 2 | 144 | 0 | 1 | 9 |
| Luperón (D.M.) | 111 | 83 | 0 | 27 | 0 | 0 | 1 |
| La Isabela (D.M.) | 649 | 521 | 2 | 117 | 0 | 1 | 8 |
| Municipio Sosúa | 405 | 386 | 2 | 7 | 1 | 2 | 7 |
| Sosúa (D.M.) | 285 | 272 | 2 | 6 | 1 | 1 | 3 |
| Cabarete (D.M.) | 120 | 114 | 0 | 1 | 0 | 1 | 4 |
| Municipio Villa Isabela | 104 | 88 | 0 | 9 | 0 | 0 | 7 |
| Estero Hondo (D.M.) | 104 | 88 | 0 | 9 | 0 | 0 | 7 |
| Municipio Villa Montellano | 352 | 322 | 16 | 3 | 0 | 0 | 11 |
| Villa Montellano (D.M.) | 352 | 322 | 16 | 3 | 0 | 0 | 11 |
| Provincia Samaná | 3,408 | 3,133 | 50 | 138 | 2 | 19 | 66 |
| Municipio Samaná | 1,808 | 1,621 | 35 | 108 | 2 | 1 | 41 |
| Samaná (D.M.) | 637 | 572 | 11 | 36 | 1 | 1 | 16 |
| El Limón (D.M.) | 168 | 132 | 9 | 22 | 0 | 0 | 5 |
| Arroyo Barril (D.M.) | 694 | 641 | 14 | 21 | 0 | 0 | 18 |
| Las Galeras (D.M.) | 309 | 276 | 1 | 29 | 1 | 0 | 2 |
| Municipio Sánchez | 1,388 | 1,316 | 11 | 25 | 0 | 17 | 19 |
| Sánchez (D.M.) | 1,388 | 1,316 | 11 | 25 | 0 | 17 | 19 |
| Municipio Las Terrenas | 212 | 196 | 4 | 5 | 0 | 1 | 6 |
| Las Terrenas (D.M.) | 212 | 196 | 4 | 5 | 0 | 1 | 6 |
| Provincia San Cristóbal | 247 | 238 | 2 | 5 | 0 | 0 | 2 |
| Municipio San Cristóbal | 44 | 43 | 0 | 1 | 0 | 0 | 0 |
| San Cristóbal (D.M.) | 44 | 43 | 0 | 1 | 0 | 0 | 0 |
| Municipio Sabana Grande de Palenque | 57 | 57 | 0 | 0 | 0 | 0 | 0 |
| Sabana Grande de Palenque (D.M.) | 57 | 57 | 0 | 0 | 0 | 0 | 0 |
| Municipio Bajos de Haina | 72 | 72 | 0 | 0 | 0 | 0 | 0 |
| Bajos de Haina (D.M.) | 72 | 72 | 0 | 0 | 0 | 0 | 0 |
| Municipio San Gregorio de Nigua | 74 | 66 | 2 | 4 | 0 | 0 | 2 |
| San Gregorio de Nigua (D.M.) | 74 | 66 | 2 | 4 | 0 | 0 | 2 |
| Provincia San Pedro de Macorís | 525 | 460 | 27 | 18 | 1 | 0 | 19 |
| Municipio San Pedro de Macorís | 329 | 297 | 9 | 14 | 1 | 0 | 8 |
| San Pedro de Macorís (D.M.) | 329 | 297 | 9 | 14 | 1 | 0 | 8 |
| Municipio Ramón Santana | 78 | 53 | 11 | 4 | 0 | 0 | 10 |
| Ramón Santana (D.M.) | 78 | 53 | 11 | 4 | 0 | 0 | 10 |
| Municipio Guayacanes | 118 | 110 | 7 | 0 | 0 | 0 | 1 |
| Guayacanes (D.M.) | 118 | 110 | 7 | 0 | 0 | 0 | 1 |
| Provincia Hato Mayor | 685 | 650 | 6 | 8 | 0 | 1 | 20 |
| Municipio Sabana de La Mar | 685 | 650 | 6 | 8 | 0 | 1 | 20 |
| Sabana de La Mar (D.M.) | 398 | 374 | 2 | 5 | 0 | 1 | 16 |
| Elupina Cordero de Las Cañitas (D.M.) | 287 | 276 | 4 | 3 | 0 | 0 | 4 |
| Provincia Santo Domingo | 331 | 318 | 3 | 1 | 0 | 5 | 4 |
| Municipio Santo Domingo Este | 122 | 118 | 0 | 0 | 0 | 4 | 0 |
| Santo Domingo Este (D.M.) | 122 | 118 | 0 | 0 | 0 | 4 | 0 |

Cuadro 36

REPÚBLICA DOMINICANA: Distribución de los hogares del pescador, armador o patrón, por tipo de combustible utilizado para cocinar, según provincia, municipio y distrito municipal

| Provincia, municipio y distrito municipal | Total | Tipo de combustible para cocinar | | | | | No cocinan |
|---|-------|----------------------------------|--------|------|--------------|------|------------|
| | | Gas propano | Carbón | Leña | Electricidad | Otro | |
| Municipio Santo Domingo Oeste | 47 | 45 | 0 | 0 | 0 | 0 | 2 |
| Santo Domingo Oeste (D.M.) | 47 | 45 | 0 | 0 | 0 | 0 | 2 |
| Municipio Boca Chica | 162 | 155 | 3 | 1 | 0 | 1 | 2 |
| Boca Chica (D.M.) | 139 | 133 | 2 | 1 | 0 | 1 | 2 |
| La Caleta (D.M.) | 23 | 22 | 1 | 0 | 0 | 0 | 0 |

Cuadro 37

REPÚBLICA DOMINICANA: Distribución de los hogares del pescador, armador o patrón, por tipo de alumbrado utilizado, según provincia, municipio y distrito municipal

| Provincia, municipio y distrito municipal | Total | Tipo de alumbrado utilizado en el hogar | | | | |
|---|---------------|---|------------------------|-------------------------|------------------------------------|------------|
| | | Energía eléctrica del tendido público | Lámpara de gas propano | Lámpara de gas kerosene | Energía eléctrica de planta propia | Otro |
| Total | 14,929 | 14,629 | 64 | 46 | 11 | 179 |
| Distrito Nacional | 112 | 110 | 0 | 0 | 0 | 2 |
| Municipio Santo Domingo de Guzmán | 112 | 110 | 0 | 0 | 0 | 2 |
| Santo Domingo de Guzmán (D.M.) | 112 | 110 | 0 | 0 | 0 | 2 |
| Provincia Azua | 499 | 493 | 3 | 2 | 0 | 1 |
| Municipio Azua de Compostela | 265 | 259 | 3 | 2 | 0 | 1 |
| Azua de Compostela (D.M.) | 69 | 67 | 1 | 1 | 0 | 0 |
| Puerto Viejo (D.M.) | 78 | 77 | 0 | 0 | 0 | 1 |
| Barreras (D.M.) | 89 | 86 | 2 | 1 | 0 | 0 |
| Doña Emma Balaguer (D.M.) | 29 | 29 | 0 | 0 | 0 | 0 |
| Municipio Las Charcas | 234 | 234 | 0 | 0 | 0 | 0 |
| Las Charcas (D.M.) | 84 | 84 | 0 | 0 | 0 | 0 |
| Palmar de Ocoa (D.M.) | 150 | 150 | 0 | 0 | 0 | 0 |
| Provincia Barahona | 680 | 676 | 0 | 2 | 0 | 2 |
| Municipio Barahona | 272 | 272 | 0 | 0 | 0 | 0 |
| Barahona (D.M.) | 161 | 161 | 0 | 0 | 0 | 0 |
| Villa Central (D.M.) | 111 | 111 | 0 | 0 | 0 | 0 |
| Municipio Enriquillo | 62 | 61 | 0 | 0 | 0 | 1 |
| Enriquillo (D.M.) | 62 | 61 | 0 | 0 | 0 | 1 |
| Municipio Paraíso | 168 | 168 | 0 | 0 | 0 | 0 |
| Paraíso (D.M.) | 120 | 120 | 0 | 0 | 0 | 0 |
| Los Patos (D.M.) | 48 | 48 | 0 | 0 | 0 | 0 |
| Municipio La Ciénaga | 156 | 154 | 0 | 1 | 0 | 1 |
| Baoruco (D.M.) | 156 | 154 | 0 | 1 | 0 | 1 |
| Municipio Jaquimeyes | 22 | 21 | 0 | 1 | 0 | 0 |
| Jaquimeyes (D.M.) | 22 | 21 | 0 | 1 | 0 | 0 |
| Provincia El Seibo | 1,054 | 1,035 | 6 | 4 | 0 | 9 |
| Municipio Miches | 1,054 | 1,035 | 6 | 4 | 0 | 9 |
| Miches (D.M.) | 441 | 433 | 3 | 2 | 0 | 3 |
| El Cedro (D.M.) | 270 | 270 | 0 | 0 | 0 | 0 |
| La Gina (D.M.) | 343 | 332 | 3 | 2 | 0 | 6 |
| Provincia Espaillat | 714 | 692 | 5 | 3 | 0 | 14 |
| Municipio Gaspar Hernández | 714 | 692 | 5 | 3 | 0 | 14 |
| Gaspar Hernández (D.M.) | 183 | 179 | 0 | 0 | 0 | 4 |
| Veragua (D.M.) | 410 | 393 | 5 | 3 | 0 | 9 |
| Villa Magante (D.M.) | 121 | 120 | 0 | 0 | 0 | 1 |
| Provincia La Altagracia | 695 | 688 | 2 | 4 | 0 | 1 |
| Municipio Higüey | 417 | 415 | 0 | 1 | 0 | 1 |
| La Lagunas de Nisibón (D.M.) | 226 | 225 | 0 | 0 | 0 | 1 |
| Verón Punta Cana (D.M.) | 191 | 190 | 0 | 1 | 0 | 0 |
| Municipio San Rafael del Yuma | 278 | 273 | 2 | 3 | 0 | 0 |
| Boca de Yuma (D.M.) | 164 | 162 | 1 | 1 | 0 | 0 |
| Bayahíbe (D.M.) | 114 | 111 | 1 | 2 | 0 | 0 |

Cuadro 37, continuación...

REPÚBLICA DOMINICANA: Distribución de los hogares del pescador, armador o patrón, por tipo de alumbrado utilizado, según provincia, municipio y distrito municipal

| Provincia, municipio y distrito municipal | Total | Tipo de alumbrado utilizado en el hogar | | | | |
|---|--------------|---|------------------------|-------------------------|------------------------------------|-----------|
| | | Energía eléctrica del tendido público | Lámpara de gas propano | Lámpara de gas kerosene | Energía eléctrica de planta propia | Otro |
| Provincia La Romana | 200 | 167 | 3 | 2 | 5 | 23 |
| Municipio La Romana | 200 | 167 | 3 | 2 | 5 | 23 |
| La Romana (D.M.) | 129 | 96 | 3 | 2 | 5 | 23 |
| Caleta (D.M.) | 71 | 71 | 0 | 0 | 0 | 0 |
| Provincia María Trinidad Sánchez | 1,382 | 1,352 | 2 | 4 | 0 | 24 |
| Municipio Nagua | 957 | 934 | 1 | 2 | 0 | 20 |
| Nagua (D.M.) | 213 | 208 | 0 | 0 | 0 | 5 |
| San José de Matanzas (D.M.) | 593 | 579 | 0 | 1 | 0 | 13 |
| Las Gordas (D.M.) | 151 | 147 | 1 | 1 | 0 | 2 |
| Municipio Cabrera | 243 | 238 | 1 | 0 | 0 | 4 |
| Cabrera (D.M.) | 173 | 170 | 1 | 0 | 0 | 2 |
| Arroyo Salado (D.M.) | 28 | 26 | 0 | 0 | 0 | 2 |
| La Entrada (D.M.) | 42 | 42 | 0 | 0 | 0 | 0 |
| Municipio Río San Juan | 182 | 180 | 0 | 2 | 0 | 0 |
| Río San Juan (D.M.) | 182 | 180 | 0 | 2 | 0 | 0 |
| Provincia Monte Cristi | 838 | 820 | 3 | 5 | 0 | 10 |
| Municipio Monte Cristi | 553 | 544 | 1 | 2 | 0 | 6 |
| Monte Cristi (D.M.) | 553 | 544 | 1 | 2 | 0 | 6 |
| Municipio Castañuelas | 22 | 22 | 0 | 0 | 0 | 0 |
| Palo Verde (D.M.) | 22 | 22 | 0 | 0 | 0 | 0 |
| Municipio Pepillo Salcedo | 130 | 129 | 0 | 1 | 0 | 0 |
| Pepillo Salcedo o Manzanillo (D.M.) | 130 | 129 | 0 | 1 | 0 | 0 |
| Municipio Villa Vásquez | 133 | 125 | 2 | 2 | 0 | 4 |
| Villa Vásquez (D.M.) | 133 | 125 | 2 | 2 | 0 | 4 |
| Provincia Pedernales | 487 | 478 | 1 | 2 | 0 | 6 |
| Municipio Pedernales | 338 | 331 | 1 | 2 | 0 | 4 |
| Pedernales (D.M.) | 338 | 331 | 1 | 2 | 0 | 4 |
| Municipio Oviedo | 149 | 147 | 0 | 0 | 0 | 2 |
| Oviedo (D.M.) | 7 | 7 | 0 | 0 | 0 | 0 |
| Juancho (D.M.) | 142 | 140 | 0 | 0 | 0 | 2 |
| Provincia Peravia | 419 | 412 | 2 | 2 | 0 | 3 |
| Municipio Baní | 252 | 247 | 2 | 2 | 0 | 1 |
| Baní (D.M.) | 177 | 174 | 1 | 1 | 0 | 1 |
| Sabana Buey (D.M.) | 47 | 46 | 1 | 0 | 0 | 0 |
| Paya (D.M.) | 28 | 27 | 0 | 1 | 0 | 0 |
| Municipio Nizao | 131 | 129 | 0 | 0 | 0 | 2 |
| Nizao (D.M.) | 131 | 129 | 0 | 0 | 0 | 2 |
| Municipio Matanzas | 36 | 36 | 0 | 0 | 0 | 0 |
| Matanzas (D.M.) | 36 | 36 | 0 | 0 | 0 | 0 |
| Provincia Puerto Plata | 2,653 | 2,590 | 18 | 9 | 3 | 33 |
| Municipio Puerto Plata | 1,032 | 1,022 | 1 | 3 | 2 | 4 |
| Puerto Plata (D.M.) | 737 | 735 | 0 | 0 | 0 | 2 |
| Maimón (D.M.) | 295 | 287 | 1 | 3 | 2 | 2 |

Cuadro 37, continuación...

REPÚBLICA DOMINICANA: Distribución de los hogares del pescador, armador o patrón, por tipo de alumbrado utilizado, según provincia, municipio y distrito municipal

| Provincia, municipio y distrito municipal | Total | Tipo de alumbrado utilizado en el hogar | | | | |
|---|--------------|---|------------------------|-------------------------|------------------------------------|-----------|
| | | Energía eléctrica del tendido público | Lámpara de gas propano | Lámpara de gas kerosene | Energía eléctrica de planta propia | Otro |
| Municipio Luperón | 760 | 721 | 13 | 6 | 0 | 20 |
| Luperón (D.M.) | 111 | 105 | 1 | 1 | 0 | 4 |
| La Isabela (D.M.) | 649 | 616 | 12 | 5 | 0 | 16 |
| Municipio Sosúa | 405 | 401 | 2 | 0 | 1 | 1 |
| Sosúa (D.M.) | 285 | 282 | 1 | 0 | 1 | 1 |
| Cabarete (D.M.) | 120 | 119 | 1 | 0 | 0 | 0 |
| Municipio Villa Isabela | 104 | 100 | 0 | 0 | 0 | 4 |
| Estero Hondo (D.M.) | 104 | 100 | 0 | 0 | 0 | 4 |
| Municipio Villa Montellano | 352 | 346 | 2 | 0 | 0 | 4 |
| Villa Montellano (D.M.) | 352 | 346 | 2 | 0 | 0 | 4 |
| Provincia Samaná | 3,408 | 3,342 | 15 | 3 | 3 | 45 |
| Municipio Samaná | 1,808 | 1,760 | 13 | 3 | 2 | 30 |
| Samaná (D.M.) | 637 | 633 | 1 | 1 | 0 | 2 |
| El Limón (D.M.) | 168 | 152 | 6 | 0 | 0 | 10 |
| Arroyo Barril (D.M.) | 694 | 684 | 1 | 1 | 0 | 8 |
| Las Galeras (D.M.) | 309 | 291 | 5 | 1 | 2 | 10 |
| Municipio Sánchez | 1,388 | 1,373 | 2 | 0 | 0 | 13 |
| Sánchez (D.M.) | 1,388 | 1,373 | 2 | 0 | 0 | 13 |
| Municipio Las Terrenas | 212 | 209 | 0 | 0 | 1 | 2 |
| Las Terrenas (D.M.) | 212 | 209 | 0 | 0 | 1 | 2 |
| Provincia San Cristóbal | 247 | 243 | 1 | 0 | 0 | 3 |
| Municipio San Cristóbal | 44 | 43 | 0 | 0 | 0 | 1 |
| San Cristóbal (D.M.) | 44 | 43 | 0 | 0 | 0 | 1 |
| Municipio Sabana Grande de Palenque | 57 | 57 | 0 | 0 | 0 | 0 |
| Sabana Grande de Palenque (D.M.) | 57 | 57 | 0 | 0 | 0 | 0 |
| Municipio Bajos de Haina | 72 | 70 | 0 | 0 | 0 | 2 |
| Bajos de Haina (D.M.) | 72 | 70 | 0 | 0 | 0 | 2 |
| Municipio San Gregorio de Nigua | 74 | 73 | 1 | 0 | 0 | 0 |
| San Gregorio de Nigua (D.M.) | 74 | 73 | 1 | 0 | 0 | 0 |
| Provincia San Pedro de Macorís | 525 | 523 | 1 | 1 | 0 | 0 |
| Municipio San Pedro de Macorís | 329 | 327 | 1 | 1 | 0 | 0 |
| San Pedro de Macorís (D.M.) | 329 | 327 | 1 | 1 | 0 | 0 |
| Municipio Ramón Santana | 78 | 78 | 0 | 0 | 0 | 0 |
| Ramón Santana (D.M.) | 78 | 78 | 0 | 0 | 0 | 0 |
| Municipio Guayacanes | 118 | 118 | 0 | 0 | 0 | 0 |
| Guayacanes (D.M.) | 118 | 118 | 0 | 0 | 0 | 0 |
| Provincia Hato Mayor | 685 | 680 | 2 | 3 | 0 | 0 |
| Municipio Sabana de La Mar | 685 | 680 | 2 | 3 | 0 | 0 |
| Sabana de La Mar (D.M.) | 398 | 393 | 2 | 3 | 0 | 0 |
| Elupina Cordero de Las Cañitas (D.M.) | 287 | 287 | 0 | 0 | 0 | 0 |
| Provincia Santo Domingo | 331 | 328 | 0 | 0 | 0 | 3 |
| Municipio Santo Domingo Este | 122 | 119 | 0 | 0 | 0 | 3 |
| Santo Domingo Este (D.M.) | 122 | 119 | 0 | 0 | 0 | 3 |

Cuadro 37

REPÚBLICA DOMINICANA: Distribución de los hogares del pescador, armador o patrón, por tipo de alumbrado utilizado, según provincia, municipio y distrito municipal

| Provincia, municipio y distrito municipal | Total | Tipo de alumbrado utilizado en el hogar | | | | Otro |
|---|-------|---|------------------------|-------------------------|------------------------------------|------|
| | | Energía eléctrica del tendido público | Lámpara de gas propano | Lámpara de gas kerosene | Energía eléctrica de planta propia | |
| Municipio Santo Domingo Oeste | 47 | 47 | 0 | 0 | 0 | 0 |
| Santo Domingo Oeste (D.M.) | 47 | 47 | 0 | 0 | 0 | 0 |
| Municipio Boca Chica | 162 | 162 | 0 | 0 | 0 | 0 |
| Boca Chica (D.M.) | 139 | 139 | 0 | 0 | 0 | 0 |
| La Caleta (D.M.) | 23 | 23 | 0 | 0 | 0 | 0 |

Cuadro 38

REPÚBLICA DOMINICANA: Distribución de los hogares del pescador, armador o patrón, por condición de tenencia de bienes y servicios, según provincia y tipo de bienes y servicios en el hogar

| Provincia y tipo de bienes y servicios en el hogar | Condición de tenencia de bienes y servicios ¹ | |
|--|--|--------|
| | Sí | No |
| Total | | |
| Estufa | 13,739 | 1,181 |
| Nevera | 11,401 | 3,514 |
| Lavadora de ropa | 11,962 | 2,959 |
| Televisor | 11,618 | 3,295 |
| Radio/equipo de música | 5,494 | 9,416 |
| Cisterna | 1,719 | 13,185 |
| Tinaco | 4,624 | 10,286 |
| Computadora | 2,001 | 12,910 |
| Internet | 2,648 | 12,270 |
| Inversor | 2,108 | 12,812 |
| Planta eléctrica | 425 | 14,492 |
| Teléfono residencial/fijo | 1,027 | 13,853 |
| Miembro del hogar con disponibilidad de celular | 11,898 | 3,006 |
| Aire acondicionado | 915 | 13,994 |
| Motor | 8,934 | 5,981 |
| Automóvil de uso privado | 1,458 | 13,456 |
| Distrito Nacional | | |
| Estufa | 108 | 3 |
| Nevera | 95 | 16 |
| Lavadora de ropa | 96 | 15 |
| Televisor | 105 | 6 |
| Radio/equipo de música | 56 | 55 |
| Cisterna | 24 | 87 |
| Tinaco | 35 | 75 |
| Computadora | 25 | 86 |
| Internet | 33 | 78 |
| Inversor | 46 | 65 |
| Planta eléctrica | 8 | 103 |
| Teléfono residencial/fijo | 28 | 83 |
| Miembro del hogar con disponibilidad de celular | 97 | 14 |
| Aire acondicionado | 15 | 96 |
| Motor | 42 | 69 |
| Automóvil de uso privado | 20 | 90 |
| Provincia Azua | | |
| Estufa | 453 | 45 |
| Nevera | 385 | 114 |
| Lavadora de ropa | 384 | 115 |
| Televisor | 388 | 111 |
| Radio/equipo de música | 174 | 325 |
| Cisterna | 28 | 471 |
| Tinaco | 121 | 378 |
| Computadora | 35 | 464 |

Cuadro 38, continuación...

REPÚBLICA DOMINICANA: Distribución de los hogares del pescador, armador o patrón, por condición de tenencia de bienes y servicios, según provincia y tipo de bienes y servicios en el hogar

| Provincia y tipo de bienes y servicios en el hogar | Condición de tenencia de bienes y servicios ¹ | |
|--|--|-------|
| | Sí | No |
| Internet | 57 | 442 |
| Inversor | 132 | 367 |
| Planta eléctrica | 14 | 485 |
| Teléfono residencial/fijo | 47 | 452 |
| Miembro del hogar con disponibilidad de celular | 382 | 117 |
| Aire acondicionado | 41 | 457 |
| Motor | 339 | 160 |
| Automóvil de uso privado | 46 | 453 |
| Provincia Barahona | | |
| Estufa | 631 | 49 |
| Nevera | 544 | 136 |
| Lavadora de ropa | 556 | 124 |
| Televisor | 538 | 140 |
| Radio/equipo de música | 221 | 459 |
| Cisterna | 40 | 638 |
| Tinaco | 100 | 577 |
| Computadora | 61 | 619 |
| Internet | 64 | 616 |
| Inversor | 157 | 523 |
| Planta eléctrica | 20 | 659 |
| Teléfono residencial/fijo | 73 | 606 |
| Miembro del hogar con disponibilidad de celular | 548 | 130 |
| Aire acondicionado | 35 | 644 |
| Motor | 403 | 277 |
| Automóvil de uso privado | 92 | 588 |
| Provincia El Seibo | | |
| Estufa | 987 | 67 |
| Nevera | 762 | 286 |
| Lavadora de ropa | 861 | 192 |
| Televisor | 785 | 266 |
| Radio/equipo de música | 290 | 763 |
| Cisterna | 78 | 973 |
| Tinaco | 256 | 798 |
| Computadora | 100 | 951 |
| Internet | 117 | 936 |
| Inversor | 46 | 1,007 |
| Planta eléctrica | 43 | 1,011 |
| Teléfono residencial/fijo | 56 | 991 |
| Miembro del hogar con disponibilidad de celular | 940 | 110 |
| Aire acondicionado | 61 | 991 |
| Motor | 709 | 342 |
| Automóvil de uso privado | 66 | 985 |

Cuadro 38, continuación...

REPÚBLICA DOMINICANA: Distribución de los hogares del pescador, armador o patrón, por condición de tenencia de bienes y servicios, según provincia y tipo de bienes y servicios en el hogar

| Provincia y tipo de bienes y servicios en el hogar | Condición de tenencia de bienes y servicios ¹ | |
|--|--|-----|
| | Sí | No |
| Provincia Espaillat | | |
| Estufa | 652 | 62 |
| Nevera | 559 | 155 |
| Lavadora de ropa | 554 | 160 |
| Televisor | 548 | 166 |
| Radio/equipo de música | 285 | 429 |
| Cisterna | 68 | 646 |
| Tinaco | 257 | 457 |
| Computadora | 134 | 579 |
| Internet | 235 | 479 |
| Inversor | 139 | 575 |
| Planta eléctrica | 13 | 701 |
| Teléfono residencial/fijo | 17 | 696 |
| Miembro del hogar con disponibilidad de celular | 578 | 136 |
| Aire acondicionado | 27 | 687 |
| Motor | 461 | 253 |
| Automóvil de uso privado | 100 | 614 |
| Provincia La Altagracia | | |
| Estufa | 643 | 52 |
| Nevera | 559 | 136 |
| Lavadora de ropa | 578 | 117 |
| Televisor | 546 | 149 |
| Radio/equipo de música | 293 | 402 |
| Cisterna | 144 | 550 |
| Tinaco | 321 | 374 |
| Computadora | 106 | 589 |
| Internet | 99 | 595 |
| Inversor | 59 | 636 |
| Planta eléctrica | 24 | 671 |
| Teléfono residencial/fijo | 29 | 666 |
| Miembro del hogar con disponibilidad de celular | 521 | 174 |
| Aire acondicionado | 45 | 650 |
| Motor | 417 | 278 |
| Automóvil de uso privado | 108 | 587 |
| Provincia La Romana | | |
| Estufa | 183 | 17 |
| Nevera | 146 | 54 |
| Lavadora de ropa | 143 | 57 |
| Televisor | 145 | 55 |
| Radio/equipo de música | 77 | 123 |
| Cisterna | 18 | 182 |
| Tinaco | 53 | 147 |
| Computadora | 23 | 177 |

Cuadro 38, continuación...

REPÚBLICA DOMINICANA: Distribución de los hogares del pescador, armador o patrón, por condición de tenencia de bienes y servicios, según provincia y tipo de bienes y servicios en el hogar

| Provincia y tipo de bienes y servicios en el hogar | Condición de tenencia de bienes y servicios ¹ | |
|--|--|-------|
| | Sí | No |
| Internet | 23 | 177 |
| Inversor | 24 | 176 |
| Planta eléctrica | 10 | 190 |
| Teléfono residencial/fijo | 19 | 181 |
| Miembro del hogar con disponibilidad de celular | 146 | 54 |
| Aire acondicionado | 19 | 181 |
| Motor | 77 | 123 |
| Automóvil de uso privado | 18 | 182 |
| Provincia María Trinidad Sánchez | | |
| Estufa | 1,272 | 109 |
| Nevera | 979 | 403 |
| Lavadora de ropa | 1,077 | 305 |
| Televisor | 971 | 411 |
| Radio/equipo de música | 466 | 913 |
| Cisterna | 123 | 1,258 |
| Tinaco | 366 | 1,016 |
| Computadora | 190 | 1,192 |
| Internet | 251 | 1,131 |
| Inversor | 358 | 1,024 |
| Planta eléctrica | 29 | 1,353 |
| Teléfono residencial/fijo | 54 | 1,327 |
| Miembro del hogar con disponibilidad de celular | 1,031 | 350 |
| Aire acondicionado | 63 | 1,319 |
| Motor | 947 | 435 |
| Automóvil de uso privado | 139 | 1,243 |
| Provincia Monte Cristi | | |
| Estufa | 736 | 101 |
| Nevera | 576 | 260 |
| Lavadora de ropa | 643 | 192 |
| Televisor | 570 | 265 |
| Radio/equipo de música | 365 | 470 |
| Cisterna | 119 | 716 |
| Tinaco | 228 | 607 |
| Computadora | 71 | 767 |
| Internet | 130 | 708 |
| Inversor | 44 | 792 |
| Planta eléctrica | 25 | 813 |
| Teléfono residencial/fijo | 60 | 769 |
| Miembro del hogar con disponibilidad de celular | 616 | 218 |
| Aire acondicionado | 38 | 795 |
| Motor | 596 | 238 |
| Automóvil de uso privado | 73 | 762 |

Cuadro 38, continuación...

REPÚBLICA DOMINICANA: Distribución de los hogares del pescador, armador o patrón, por condición de tenencia de bienes y servicios, según provincia y tipo de bienes y servicios en el hogar

| Provincia y tipo de bienes y servicios en el hogar | Condición de tenencia de bienes y servicios ¹ | |
|--|--|-------|
| | Sí | No |
| Provincia Pedernales | | |
| Estufa | 438 | 49 |
| Nevera | 346 | 140 |
| Lavadora de ropa | 373 | 114 |
| Televisor | 387 | 100 |
| Radio/equipo de música | 172 | 315 |
| Cisterna | 46 | 441 |
| Tinaco | 121 | 366 |
| Computadora | 46 | 440 |
| Internet | 25 | 462 |
| Inversor | 20 | 467 |
| Planta eléctrica | 1 | 485 |
| Teléfono residencial/fijo | 10 | 474 |
| Miembro del hogar con disponibilidad de celular | 359 | 127 |
| Aire acondicionado | 51 | 434 |
| Motor | 309 | 178 |
| Automóvil de uso privado | 45 | 442 |
| Provincia Peravia | | |
| Estufa | 384 | 35 |
| Nevera | 337 | 82 |
| Lavadora de ropa | 339 | 80 |
| Televisor | 339 | 80 |
| Radio/equipo de música | 184 | 235 |
| Cisterna | 77 | 342 |
| Tinaco | 168 | 251 |
| Computadora | 57 | 362 |
| Internet | 86 | 333 |
| Inversor | 169 | 250 |
| Planta eléctrica | 26 | 393 |
| Teléfono residencial/fijo | 69 | 348 |
| Miembro del hogar con disponibilidad de celular | 332 | 86 |
| Aire acondicionado | 62 | 357 |
| Motor | 267 | 152 |
| Automóvil de uso privado | 60 | 359 |
| Provincia Puerto Plata | | |
| Estufa | 2,443 | 210 |
| Nevera | 2,137 | 516 |
| Lavadora de ropa | 2,203 | 450 |
| Televisor | 2,025 | 627 |
| Radio/equipo de música | 1,071 | 1,579 |
| Cisterna | 417 | 2,234 |
| Tinaco | 1,080 | 1,571 |

Cuadro 38, continuación...

REPÚBLICA DOMINICANA: Distribución de los hogares del pescador, armador o patrón, por condición de tenencia de bienes y servicios, según provincia y tipo de bienes y servicios en el hogar

| Provincia y tipo de bienes y servicios en el hogar | Condición de tenencia de bienes y servicios ¹ | |
|--|--|-------|
| | Sí | No |
| Computadora | 436 | 2,216 |
| Internet | 895 | 1,755 |
| Inversor | 335 | 2,317 |
| Planta eléctrica | 79 | 2,573 |
| Teléfono residencial/fijo | 274 | 2,373 |
| Miembro del hogar con disponibilidad de celular | 2,204 | 448 |
| Aire acondicionado | 147 | 2,506 |
| Motor | 1,671 | 982 |
| Automóvil de uso privado | 319 | 2,334 |
| Provincia Samaná | | |
| Estufa | 3,151 | 255 |
| Nevera | 2,570 | 837 |
| Lavadora de ropa | 2,756 | 652 |
| Televisor | 2,775 | 631 |
| Radio/equipo de música | 1,103 | 2,302 |
| Cisterna | 286 | 3,117 |
| Tinaco | 877 | 2,526 |
| Computadora | 425 | 2,977 |
| Internet | 314 | 3,092 |
| Inversor | 328 | 3,079 |
| Planta eléctrica | 63 | 3,341 |
| Teléfono residencial/fijo | 121 | 3,280 |
| Miembro del hogar con disponibilidad de celular | 2,665 | 738 |
| Aire acondicionado | 158 | 3,245 |
| Motor | 1,738 | 1,669 |
| Automóvil de uso privado | 206 | 3,200 |
| Provincia San Cristóbal | | |
| Estufa | 236 | 11 |
| Nevera | 207 | 40 |
| Lavadora de ropa | 212 | 35 |
| Televisor | 223 | 24 |
| Radio/equipo de música | 132 | 114 |
| Cisterna | 61 | 186 |
| Tinaco | 94 | 153 |
| Computadora | 50 | 197 |
| Internet | 58 | 189 |
| Inversor | 86 | 161 |
| Planta eléctrica | 19 | 228 |
| Teléfono residencial/fijo | 35 | 211 |
| Miembro del hogar con disponibilidad de celular | 220 | 26 |
| Aire acondicionado | 26 | 221 |
| Motor | 144 | 103 |
| Automóvil de uso privado | 28 | 219 |

Cuadro 38, continuación...

REPÚBLICA DOMINICANA: Distribución de los hogares del pescador, armador o patrón, por condición de tenencia de bienes y servicios, según provincia y tipo de bienes y servicios en el hogar

| Provincia y tipo de bienes y servicios en el hogar | Condición de tenencia de bienes y servicios ¹ | |
|--|--|-----|
| | Sí | No |
| Provincia San Pedro de Macorís | | |
| Estufa | 457 | 68 |
| Nevera | 383 | 142 |
| Lavadora de ropa | 350 | 175 |
| Televisor | 419 | 106 |
| Radio/equipo de música | 204 | 321 |
| Cisterna | 54 | 470 |
| Tinaco | 184 | 340 |
| Computadora | 75 | 450 |
| Internet | 85 | 440 |
| Inversor | 67 | 458 |
| Planta eléctrica | 19 | 506 |
| Teléfono residencial/fijo | 53 | 470 |
| Miembro del hogar con disponibilidad de celular | 402 | 122 |
| Aire acondicionado | 43 | 482 |
| Motor | 267 | 256 |
| Automóvil de uso privado | 32 | 491 |
| Provincia Hato Mayor | | |
| Estufa | 649 | 36 |
| Nevera | 539 | 146 |
| Lavadora de ropa | 564 | 121 |
| Televisor | 563 | 122 |
| Radio/equipo de música | 246 | 439 |
| Cisterna | 55 | 628 |
| Tinaco | 236 | 449 |
| Computadora | 79 | 604 |
| Internet | 87 | 598 |
| Inversor | 39 | 646 |
| Planta eléctrica | 18 | 666 |
| Teléfono residencial/fijo | 46 | 634 |
| Miembro del hogar con disponibilidad de celular | 564 | 121 |
| Aire acondicionado | 33 | 652 |
| Motor | 404 | 281 |
| Automóvil de uso privado | 33 | 652 |
| Provincia Santo Domingo | | |
| Estufa | 316 | 12 |
| Nevera | 277 | 51 |
| Lavadora de ropa | 273 | 55 |
| Televisor | 291 | 36 |
| Radio/equipo de música | 155 | 172 |
| Cisterna | 81 | 246 |
| Tinaco | 127 | 201 |
| Computadora | 88 | 240 |

Cuadro 38

REPÚBLICA DOMINICANA: Distribución de los hogares del pescador, armador o patrón, por condición de tenencia de bienes y servicios, según provincia y tipo de bienes y servicios en el hogar

| Provincia y tipo de bienes y servicios en el hogar | Condición de tenencia de bienes y servicios ¹ | |
|--|--|-----|
| | Sí | No |
| Internet | 89 | 239 |
| Inversor | 59 | 269 |
| Planta eléctrica | 14 | 314 |
| Teléfono residencial/fijo | 36 | 292 |
| Miembro del hogar con disponibilidad de celular | 293 | 35 |
| Aire acondicionado | 51 | 277 |
| Motor | 143 | 185 |
| Automóvil de uso privado | 73 | 255 |

¹ La suma de los SÍ y los NO para cada bien o servicio, debería ser igual al número de hogares empadronados en cada provincia; sin embargo, esto no ocurre en ninguno de los casos por los errores de omisión o doble marca. .

Cuadro 39

REPÚBLICA DOMINICANA: Distribución de los hogares del pescador, armador o patrón, por número de persona dedicada a la pesca en el hogar, según provincia, municipio y distrito municipal

| Provincia, municipio y distrito municipal | Total | Número de persona dedicada a la pesca en el hogar | | | | Sin información |
|---|---------------|---|--------------|------------|------------------|-----------------|
| | | 1 Persona | 2 Personas | 3 Personas | 4 Personas y más | |
| Total | 14,929 | 11,608 | 2,264 | 645 | 409 | 3 |
| Distrito Nacional | 112 | 101 | 8 | 1 | 1 | 1 |
| Municipio Santo Domingo de Guzmán | 112 | 101 | 8 | 1 | 1 | 1 |
| Santo Domingo de Guzmán (D.M.) | 112 | 101 | 8 | 1 | 1 | 1 |
| Provincia Azua | 499 | 435 | 54 | 7 | 3 | 0 |
| Municipio Azua de Compostela | 265 | 231 | 27 | 6 | 1 | 0 |
| Azua de Compostela (D.M.) | 69 | 63 | 3 | 3 | 0 | 0 |
| Puerto Viejo (D.M.) | 78 | 69 | 9 | 0 | 0 | 0 |
| Barreras (D.M.) | 89 | 74 | 12 | 2 | 1 | 0 |
| Doña Emma Balaguer (D.M.) | 29 | 25 | 3 | 1 | 0 | 0 |
| Municipio Las Charcas | 234 | 204 | 27 | 1 | 2 | 0 |
| Las Charcas (D.M.) | 84 | 77 | 6 | 0 | 1 | 0 |
| Palmar de Ocoa (D.M.) | 150 | 127 | 21 | 1 | 1 | 0 |
| Provincia Barahona | 680 | 503 | 133 | 30 | 14 | 0 |
| Municipio Barahona | 272 | 206 | 52 | 8 | 6 | 0 |
| Barahona (D.M.) | 161 | 126 | 26 | 4 | 5 | 0 |
| Villa Central (D.M.) | 111 | 80 | 26 | 4 | 1 | 0 |
| Municipio Enriquillo | 62 | 47 | 13 | 1 | 1 | 0 |
| Enriquillo (D.M.) | 62 | 47 | 13 | 1 | 1 | 0 |
| Municipio Paraíso | 168 | 150 | 8 | 4 | 6 | 0 |
| Paraíso (D.M.) | 120 | 107 | 4 | 4 | 5 | 0 |
| Los Patos (D.M.) | 48 | 43 | 4 | 0 | 1 | 0 |
| Municipio La Ciénaga | 156 | 78 | 60 | 17 | 1 | 0 |
| Baoruco (D.M.) | 156 | 78 | 60 | 17 | 1 | 0 |
| Municipio Jaquimeyes | 22 | 22 | 0 | 0 | 0 | 0 |
| Jaquimeyes (D.M.) | 22 | 22 | 0 | 0 | 0 | 0 |
| Provincia El Seibo | 1,054 | 776 | 185 | 54 | 39 | 0 |
| Municipio Miches | 1,054 | 776 | 185 | 54 | 39 | 0 |
| Miches (D.M.) | 441 | 335 | 68 | 23 | 15 | 0 |
| El Cedro (D.M.) | 270 | 205 | 43 | 11 | 11 | 0 |
| La Gina (D.M.) | 343 | 236 | 74 | 20 | 13 | 0 |
| Provincia Espailat | 714 | 455 | 146 | 57 | 56 | 0 |
| Municipio Gaspar Hernández | 714 | 455 | 146 | 57 | 56 | 0 |
| Gaspar Hernández (D.M.) | 183 | 116 | 41 | 13 | 13 | 0 |
| Veragua (D.M.) | 410 | 276 | 75 | 26 | 33 | 0 |
| Villa Magante (D.M.) | 121 | 63 | 30 | 18 | 10 | 0 |
| Provincia La Altagracia | 695 | 636 | 48 | 9 | 2 | 0 |
| Municipio Higüey | 417 | 373 | 36 | 7 | 1 | 0 |
| La Lagunas de Nisibón (D.M.) | 226 | 193 | 29 | 4 | 0 | 0 |
| Verón Punta Cana (D.M.) | 191 | 180 | 7 | 3 | 1 | 0 |
| Municipio San Rafael del Yuma | 278 | 263 | 12 | 2 | 1 | 0 |
| Boca de Yuma (D.M.) | 164 | 152 | 10 | 1 | 1 | 0 |
| Bayahíbe (D.M.) | 114 | 111 | 2 | 1 | 0 | 0 |

Cuadro 39, continuación...

REPÚBLICA DOMINICANA: Distribución de los hogares del pescador, armador o patrón, por número de persona dedicada a la pesca en el hogar, según provincia, municipio y distrito municipal

| Provincia, municipio y distrito municipal | Total | Número de persona dedicada a la pesca en el hogar | | | | Sin información |
|---|--------------|---|------------|------------|------------------|-----------------|
| | | 1 Persona | 2 Personas | 3 Personas | 4 Personas y más | |
| Provincia La Romana | 200 | 192 | 8 | 0 | 0 | 0 |
| Municipio La Romana | 200 | 192 | 8 | 0 | 0 | 0 |
| La Romana (D.M.) | 129 | 124 | 5 | 0 | 0 | 0 |
| Caleta (D.M.) | 71 | 68 | 3 | 0 | 0 | 0 |
| Provincia María Trinidad Sánchez | 1,382 | 956 | 273 | 84 | 68 | 1 |
| Municipio Nagua | 957 | 605 | 220 | 70 | 61 | 1 |
| Nagua (D.M.) | 213 | 149 | 43 | 13 | 8 | 0 |
| San José de Matanzas (D.M.) | 593 | 355 | 147 | 43 | 47 | 1 |
| Las Gordas (D.M.) | 151 | 101 | 30 | 14 | 6 | 0 |
| Municipio Cabrera | 243 | 207 | 30 | 5 | 1 | 0 |
| Cabrera (D.M.) | 173 | 154 | 14 | 4 | 1 | 0 |
| Arroyo Salado (D.M.) | 28 | 22 | 5 | 1 | 0 | 0 |
| La Entrada (D.M.) | 42 | 31 | 11 | 0 | 0 | 0 |
| Municipio Río San Juan | 182 | 144 | 23 | 9 | 6 | 0 |
| Río San Juan (D.M.) | 182 | 144 | 23 | 9 | 6 | 0 |
| Provincia Monte Cristi | 838 | 698 | 103 | 29 | 8 | 0 |
| Municipio Monte Cristi | 553 | 498 | 40 | 10 | 5 | 0 |
| Monte Cristi (D.M.) | 553 | 498 | 40 | 10 | 5 | 0 |
| Municipio Castañuelas | 22 | 19 | 3 | 0 | 0 | 0 |
| Palo Verde (D.M.) | 22 | 19 | 3 | 0 | 0 | 0 |
| Municipio Pepillo Salcedo | 130 | 91 | 29 | 9 | 1 | 0 |
| Pepillo Salcedo o Manzanillo (D.M.) | 130 | 91 | 29 | 9 | 1 | 0 |
| Municipio Villa Vásquez | 133 | 90 | 31 | 10 | 2 | 0 |
| Villa Vásquez (D.M.) | 133 | 90 | 31 | 10 | 2 | 0 |
| Provincia Pedernales | 487 | 344 | 129 | 11 | 3 | 0 |
| Municipio Pedernales | 338 | 208 | 118 | 9 | 3 | 0 |
| Pedernales (D.M.) | 338 | 208 | 118 | 9 | 3 | 0 |
| Municipio Oviedo | 149 | 136 | 11 | 2 | 0 | 0 |
| Oviedo (D.M.) | 7 | 7 | 0 | 0 | 0 | 0 |
| Juancho (D.M.) | 142 | 129 | 11 | 2 | 0 | 0 |
| Provincia Peravia | 419 | 374 | 34 | 8 | 3 | 0 |
| Municipio Baní | 252 | 230 | 15 | 6 | 1 | 0 |
| Baní (D.M.) | 177 | 161 | 10 | 5 | 1 | 0 |
| Sabana Buey (D.M.) | 47 | 43 | 3 | 1 | 0 | 0 |
| Paya (D.M.) | 28 | 26 | 2 | 0 | 0 | 0 |
| Municipio Nizao | 131 | 114 | 13 | 2 | 2 | 0 |
| Nizao (D.M.) | 131 | 114 | 13 | 2 | 2 | 0 |
| Municipio Matanzas | 36 | 30 | 6 | 0 | 0 | 0 |
| Matanzas (D.M.) | 36 | 30 | 6 | 0 | 0 | 0 |
| Provincia Puerto Plata | 2,653 | 1,825 | 550 | 158 | 120 | 0 |
| Municipio Puerto Plata | 1,032 | 799 | 161 | 32 | 40 | 0 |
| Puerto Plata (D.M.) | 737 | 647 | 77 | 8 | 5 | 0 |
| Maimón (D.M.) | 295 | 152 | 84 | 24 | 35 | 0 |

Cuadro 39, continuación...

REPÚBLICA DOMINICANA: Distribución de los hogares del pescador, armador o patrón, por número de persona dedicada a la pesca en el hogar, según provincia, municipio y distrito municipal

| Provincia, municipio y distrito municipal | Total | Número de persona dedicada a la pesca en el hogar | | | | Sin información |
|---|--------------|---|------------|------------|------------------|-----------------|
| | | 1 Persona | 2 Personas | 3 Personas | 4 Personas y más | |
| Municipio Luperón | 760 | 458 | 194 | 65 | 43 | 0 |
| Luperón (D.M.) | 111 | 86 | 18 | 4 | 3 | 0 |
| La Isabela (D.M.) | 649 | 372 | 176 | 61 | 40 | 0 |
| Municipio Sosúa | 405 | 284 | 87 | 21 | 13 | 0 |
| Sosúa (D.M.) | 285 | 203 | 55 | 16 | 11 | 0 |
| Cabarete (D.M.) | 120 | 81 | 32 | 5 | 2 | 0 |
| Municipio Villa Isabela | 104 | 83 | 14 | 4 | 3 | 0 |
| Estero Hondo (D.M.) | 104 | 83 | 14 | 4 | 3 | 0 |
| Municipio Villa Montellano | 352 | 201 | 94 | 36 | 21 | 0 |
| Villa Montellano (D.M.) | 352 | 201 | 94 | 36 | 21 | 0 |
| Provincia Samaná | 3,408 | 2,727 | 452 | 158 | 71 | 0 |
| Municipio Samaná | 1,808 | 1,504 | 209 | 74 | 21 | 0 |
| Samaná (D.M.) | 637 | 557 | 60 | 17 | 3 | 0 |
| El Limón (D.M.) | 168 | 147 | 13 | 7 | 1 | 0 |
| Arroyo Barril (D.M.) | 694 | 543 | 103 | 34 | 14 | 0 |
| Las Galeras (D.M.) | 309 | 257 | 33 | 16 | 3 | 0 |
| Municipio Sánchez | 1,388 | 1,060 | 206 | 78 | 44 | 0 |
| Sánchez (D.M.) | 1,388 | 1,060 | 206 | 78 | 44 | 0 |
| Municipio Las Terrenas | 212 | 163 | 37 | 6 | 6 | 0 |
| Las Terrenas (D.M.) | 212 | 163 | 37 | 6 | 6 | 0 |
| Provincia San Cristóbal | 247 | 232 | 12 | 2 | 1 | 0 |
| Municipio San Cristóbal | 44 | 38 | 4 | 1 | 1 | 0 |
| San Cristóbal (D.M.) | 44 | 38 | 4 | 1 | 1 | 0 |
| Municipio Sabana Grande de Palenque | 57 | 57 | 0 | 0 | 0 | 0 |
| Sabana Grande de Palenque (D.M.) | 57 | 57 | 0 | 0 | 0 | 0 |
| Municipio Bajos de Haina | 72 | 68 | 4 | 0 | 0 | 0 |
| Bajos de Haina (D.M.) | 72 | 68 | 4 | 0 | 0 | 0 |
| Municipio San Gregorio de Nigua | 74 | 69 | 4 | 1 | 0 | 0 |
| San Gregorio de Nigua (D.M.) | 74 | 69 | 4 | 1 | 0 | 0 |
| Provincia San Pedro de Macorís | 525 | 480 | 33 | 7 | 5 | 0 |
| Municipio San Pedro de Macorís | 329 | 300 | 23 | 3 | 3 | 0 |
| San Pedro de Macorís (D.M.) | 329 | 300 | 23 | 3 | 3 | 0 |
| Municipio Ramón Santana | 78 | 77 | 1 | 0 | 0 | 0 |
| Ramón Santana (D.M.) | 78 | 77 | 1 | 0 | 0 | 0 |
| Municipio Guayacanes | 118 | 103 | 9 | 4 | 2 | 0 |
| Guayacanes (D.M.) | 118 | 103 | 9 | 4 | 2 | 0 |
| Provincia Hato Mayor | 685 | 595 | 63 | 20 | 7 | 0 |
| Municipio Sabana de La Mar | 685 | 595 | 63 | 20 | 7 | 0 |
| Sabana de La Mar (D.M.) | 398 | 370 | 23 | 3 | 2 | 0 |
| Elupina Cordero de Las Cañitas (D.M.) | 287 | 225 | 40 | 17 | 5 | 0 |
| Provincia Santo Domingo | 331 | 279 | 33 | 10 | 8 | 1 |
| Municipio Santo Domingo Este | 122 | 109 | 9 | 0 | 3 | 1 |
| Santo Domingo Este (D.M.) | 122 | 109 | 9 | 0 | 3 | 1 |

Cuadro 39

REPÚBLICA DOMINICANA: Distribución de los hogares del pescador, armador o patrón, por número de persona dedicada a la pesca en el hogar, según provincia, municipio y distrito municipal

| Provincia, municipio y distrito municipal | Total | Número de persona dedicada a la pesca en el hogar | | | | Sin información |
|---|-------|---|------------|------------|------------------|-----------------|
| | | 1 Persona | 2 Personas | 3 Personas | 4 Personas y más | |
| Municipio Santo Domingo Oeste | 47 | 37 | 8 | 2 | 0 | 0 |
| Santo Domingo Oeste (D.M.) | 47 | 37 | 8 | 2 | 0 | 0 |
| Municipio Boca Chica | 162 | 133 | 16 | 8 | 5 | 0 |
| Boca Chica (D.M.) | 139 | 114 | 12 | 8 | 5 | 0 |
| La Caleta (D.M.) | 23 | 19 | 4 | 0 | 0 | 0 |

Características del pescador, armador o patrón

Cuadro 40

REPÚBLICA DOMINICANA: Número de puerto de desembarque, por zona de ubicación geográfica, según provincia, municipio y distrito municipal

| Provincia, municipio y distrito municipal | Total | Zona | |
|---|------------|-----------|------------|
| | | Urbana | Rural |
| Total | 205 | 97 | 108 |
| Distrito Nacional | 4 | 4 | 0 |
| Municipio Santo Domingo de Guzmán | 4 | 4 | 0 |
| Santo Domingo de Guzmán (D.M.) | 4 | 4 | 0 |
| Provincia Azua | 7 | 4 | 3 |
| Municipio Azua de Compostela | 4 | 3 | 1 |
| Azua de Compostela (D.M.) | 1 | 1 | 0 |
| Puerto Viejo (D.M.) | 1 | 1 | 0 |
| Barreras (D.M.) | 1 | 1 | 0 |
| Doña Emma Balaguer (D.M.) | 1 | 0 | 1 |
| Municipio Las Charcas | 3 | 1 | 2 |
| Las Charcas (D.M.) | 2 | 0 | 2 |
| Palmar de Ocoa (D.M.) | 1 | 1 | 0 |
| Provincia Barahona | 15 | 10 | 5 |
| Municipio Barahona | 5 | 5 | 0 |
| Barahona (D.M.) | 3 | 3 | 0 |
| Villa Central (D.M.) | 2 | 2 | 0 |
| Municipio Enriquillo | 1 | 0 | 1 |
| Enriquillo (D.M.) | 1 | 0 | 1 |
| Municipio Paraíso | 4 | 3 | 1 |
| Paraíso (D.M.) | 3 | 2 | 1 |
| Los Patos (D.M.) | 1 | 1 | 0 |
| Municipio La Ciénaga | 4 | 2 | 2 |
| Baoruco (D.M.) | 4 | 2 | 2 |
| Municipio Jaquimeyes | 1 | 0 | 1 |
| Jaquimeyes (D.M.) | 1 | 0 | 1 |
| Provincia El Seibo | 10 | 5 | 5 |
| Municipio Miches | 10 | 5 | 5 |
| Miches (D.M.) | 4 | 4 | 0 |
| El Cedro (D.M.) | 4 | 1 | 3 |
| La Gina (D.M.) | 2 | 0 | 2 |
| Provincia Espailat | 9 | 4 | 5 |
| Municipio Gaspar Hernández | 9 | 4 | 5 |
| Gaspar Hernández (D.M.) | 3 | 1 | 2 |
| Veragua (D.M.) | 3 | 0 | 3 |
| Villa Magante (D.M.) | 3 | 3 | 0 |
| Provincia La Altagracia | 8 | 2 | 6 |
| Municipio Higüey | 5 | 0 | 5 |
| La Lagunas de Nisibón (D.M.) | 2 | 0 | 2 |
| Verón Punta Cana (D.M.) | 3 | 0 | 3 |

Cuadro 40, continuación...

REPÚBLICA DOMINICANA: Número de puerto de desembarque, por zona de ubicación geográfica, según provincia, municipio y distrito municipal

| Provincia, municipio y distrito municipal | Total | Zona | |
|---|-----------|----------|----------|
| | | Urbana | Rural |
| Municipio San Rafael del Yuma | 3 | 2 | 1 |
| Boca de Yuma (D.M.) | 1 | 1 | 0 |
| Bayahíbe (D.M.) | 2 | 1 | 1 |
| Provincia La Romana | 4 | 2 | 2 |
| Municipio La Romana | 4 | 2 | 2 |
| La Romana (D.M.) | 3 | 1 | 2 |
| Caleta (D.M.) | 1 | 1 | 0 |
| Provincia María Trinidad Sánchez | 13 | 4 | 9 |
| Municipio Nagua | 6 | 1 | 5 |
| Nagua (D.M.) | 1 | 1 | 0 |
| San José de Matanzas (D.M.) | 4 | 0 | 4 |
| Las Gordas (D.M.) | 1 | 0 | 1 |
| Municipio Cabrera | 5 | 1 | 4 |
| Cabrera (D.M.) | 2 | 0 | 2 |
| Arroyo Salado (D.M.) | 2 | 0 | 2 |
| La Entrada (D.M.) | 1 | 1 | 0 |
| Municipio Río San Juan | 2 | 2 | 0 |
| Río San Juan (D.M.) | 2 | 2 | 0 |
| Provincia Monte Cristi | 12 | 8 | 4 |
| Municipio Monte Cristi | 6 | 5 | 1 |
| Monte Cristi (D.M.) | 6 | 5 | 1 |
| Municipio Castañuelas | 1 | 1 | 0 |
| Palo Verde (D.M.) | 1 | 1 | 0 |
| Municipio Pepillo Salcedo | 2 | 2 | 0 |
| Pepillo Salcedo o Manzanillo (D.M.) | 2 | 2 | 0 |
| Municipio Villa Vásquez | 3 | 0 | 3 |
| Villa Vásquez (D.M.) | 3 | 0 | 3 |
| Provincia Pedernales | 9 | 3 | 6 |
| Municipio Pedernales | 7 | 2 | 5 |
| Pedernales (D.M.) | 7 | 2 | 5 |
| Municipio Oviedo | 2 | 1 | 1 |
| Oviedo (D.M.) | 1 | 0 | 1 |
| Juancho (D.M.) | 1 | 1 | 0 |
| Provincia Peravia | 10 | 3 | 7 |
| Municipio Baní | 8 | 2 | 6 |
| Baní (D.M.) | 5 | 1 | 4 |
| Sabana Buey (D.M.) | 1 | 0 | 1 |
| Paya (D.M.) | 2 | 1 | 1 |
| Municipio Nizao | 1 | 0 | 1 |
| Nizao (D.M.) | 1 | 0 | 1 |
| Municipio Matanzas | 1 | 1 | 0 |
| Matanzas (D.M.) | 1 | 1 | 0 |

Cuadro 40, continuación...

REPÚBLICA DOMINICANA: Número de puerto de desembarque, por zona de ubicación geográfica, según provincia, municipio y distrito municipal

| Provincia, municipio y distrito municipal | Total | Zona | |
|---|-----------|-----------|-----------|
| | | Urbana | Rural |
| Provincia Puerto Plata | 19 | 11 | 8 |
| Municipio Puerto Plata | 9 | 7 | 2 |
| Puerto Plata (D.M.) | 6 | 6 | 0 |
| Maimón (D.M.) | 3 | 1 | 2 |
| Municipio Luperón | 3 | 2 | 1 |
| Luperón (D.M.) | 2 | 1 | 1 |
| La Isabela (D.M.) | 1 | 1 | 0 |
| Municipio Sosúa | 3 | 2 | 1 |
| Sosúa (D.M.) | 1 | 1 | 0 |
| Cabarete (D.M.) | 2 | 1 | 1 |
| Municipio Villa Isabela | 2 | 0 | 2 |
| Estero Hondo (D.M.) | 2 | 0 | 2 |
| Municipio Villa Montellano | 2 | 0 | 2 |
| Villa Montellano (D.M.) | 2 | 0 | 2 |
| Provincia Samaná | 57 | 19 | 38 |
| Municipio Samaná | 32 | 7 | 25 |
| Samaná (D.M.) | 14 | 2 | 12 |
| El Limón (D.M.) | 3 | 1 | 2 |
| Arroyo Barril (D.M.) | 10 | 2 | 8 |
| Las Galeras (D.M.) | 5 | 2 | 3 |
| Municipio Sánchez | 19 | 9 | 10 |
| Sánchez (D.M.) | 19 | 9 | 10 |
| Municipio Las Terrenas | 6 | 3 | 3 |
| Las Terrenas (D.M.) | 6 | 3 | 3 |
| Provincia San Cristóbal | 4 | 1 | 3 |
| Municipio San Cristóbal | 1 | 0 | 1 |
| San Cristóbal (D.M.) | 1 | 0 | 1 |
| Municipio Sabana Grande de Palenque | 1 | 0 | 1 |
| Sabana Grande de Palenque (D.M.) | 1 | 0 | 1 |
| Municipio Bajos de Haina | 1 | 1 | 0 |
| Bajos de Haina (D.M.) | 1 | 1 | 0 |
| Municipio San Gregorio de Nigua | 1 | 0 | 1 |
| San Gregorio de Nigua (D.M.) | 1 | 0 | 1 |
| Provincia San Pedro de Macorís | 8 | 4 | 4 |
| Municipio San Pedro de Macorís | 4 | 3 | 1 |
| San Pedro de Macorís (D.M.) | 4 | 3 | 1 |
| Municipio Ramón Santana | 3 | 0 | 3 |
| Ramón Santana (D.M.) | 3 | 0 | 3 |
| Municipio Guayacanes | 1 | 1 | 0 |
| Guayacanes (D.M.) | 1 | 1 | 0 |
| Provincia Hato Mayor | 6 | 4 | 2 |
| Municipio Sabana de La Mar | 6 | 4 | 2 |
| Sabana de La Mar (D.M.) | 3 | 2 | 1 |
| Elupina Cordero de Las Cañitas (D.M.) | 3 | 2 | 1 |

Cuadro 40

REPÚBLICA DOMINICANA: Número de puerto de desembarque, por zona de ubicación geográfica, según provincia, municipio y distrito municipal

| Provincia, municipio y distrito municipal | Total | Zona | |
|---|-----------|----------|----------|
| | | Urbana | Rural |
| Provincia Santo Domingo | 10 | 9 | 1 |
| Municipio Santo Domingo Este | 4 | 3 | 1 |
| Santo Domingo Este (D.M.) | 4 | 3 | 1 |
| Municipio Santo Domingo Oeste | 1 | 1 | 0 |
| Santo Domingo Oeste (D.M.) | 1 | 1 | 0 |
| Municipio Boca Chica | 5 | 5 | 0 |
| Boca Chica (D.M.) | 4 | 4 | 0 |
| La Caleta (D.M.) | 1 | 1 | 0 |

Cuadro 41

REPÚBLICA DOMINICANA: Número de pescador, armador o patrón, por zona de ubicación geográfica del puerto donde faena, según provincia, municipio y distrito municipal

| Provincia, municipio y distrito municipal | Total | Zona | |
|---|---------------|--------------|--------------|
| | | Urbana | Rural |
| Total | 14,929 | 8,438 | 6,491 |
| Distrito Nacional | 112 | 112 | 0 |
| Municipio Santo Domingo de Guzmán | 112 | 112 | 0 |
| Santo Domingo de Guzmán (D.M.) | 112 | 112 | 0 |
| Provincia Azua | 499 | 386 | 113 |
| Municipio Azua de Compostela | 265 | 236 | 29 |
| Azua de Compostela (D.M.) | 69 | 69 | 0 |
| Puerto Viejo (D.M.) | 78 | 78 | 0 |
| Barreras (D.M.) | 89 | 89 | 0 |
| Doña Emma Balaguer (D.M.) | 29 | 0 | 29 |
| Municipio Las Charcas | 234 | 150 | 84 |
| Las Charcas (D.M.) | 84 | 0 | 84 |
| Palmar de Ocoa (D.M.) | 150 | 150 | 0 |
| Provincia Barahona | 680 | 507 | 173 |
| Municipio Barahona | 272 | 272 | 0 |
| Barahona (D.M.) | 161 | 161 | 0 |
| Villa Central (D.M.) | 111 | 111 | 0 |
| Municipio Enriquillo | 62 | 0 | 62 |
| Enriquillo (D.M.) | 62 | 0 | 62 |
| Municipio Paraíso | 168 | 146 | 22 |
| Paraíso (D.M.) | 120 | 98 | 22 |
| Los Patos (D.M.) | 48 | 48 | 0 |
| Municipio La Ciénaga | 156 | 89 | 67 |
| Baoruco (D.M.) | 156 | 89 | 67 |
| Municipio Jaquimeyes | 22 | 0 | 22 |
| Jaquimeyes (D.M.) | 22 | 0 | 22 |
| Provincia El Seibo | 1,054 | 541 | 513 |
| Municipio Miches | 1,054 | 541 | 513 |
| Miches (D.M.) | 441 | 441 | 0 |
| El Cedro (D.M.) | 270 | 100 | 170 |
| La Gina (D.M.) | 343 | 0 | 343 |
| Provincia Espaillat | 714 | 166 | 548 |
| Municipio Gaspar Hernández | 714 | 166 | 548 |
| Gaspar Hernández (D.M.) | 183 | 45 | 138 |
| Veragua (D.M.) | 410 | 0 | 410 |
| Villa Magante (D.M.) | 121 | 121 | 0 |
| Provincia La Altagracia | 695 | 230 | 465 |
| Municipio Higüey | 417 | 0 | 417 |
| La Lagunas de Nisibón (D.M.) | 226 | 0 | 226 |
| Verón Punta Cana (D.M.) | 191 | 0 | 191 |
| Municipio San Rafael del Yuma | 278 | 230 | 48 |
| Boca de Yuma (D.M.) | 164 | 164 | 0 |
| Bayahíbe (D.M.) | 114 | 66 | 48 |

Cuadro 41, continuación...

REPÚBLICA DOMINICANA: Número de pescador, armador o patrón, por zona de ubicación geográfica del puerto donde faena, según provincia, municipio y distrito municipal

| Provincia, municipio y distrito municipal | Total | Zona | |
|---|--------------|--------------|------------|
| | | Urbana | Rural |
| Provincia La Romana | 200 | 160 | 40 |
| Municipio La Romana | 200 | 160 | 40 |
| La Romana (D.M.) | 129 | 89 | 40 |
| Caleta (D.M.) | 71 | 71 | 0 |
| Provincia María Trinidad Sánchez | 1,382 | 437 | 945 |
| Municipio Nagua | 957 | 213 | 744 |
| Nagua (D.M.) | 213 | 213 | 0 |
| San José de Matanzas (D.M.) | 593 | 0 | 593 |
| Las Gordas (D.M.) | 151 | 0 | 151 |
| Municipio Cabrera | 243 | 42 | 201 |
| Cabrera (D.M.) | 173 | 0 | 173 |
| Arroyo Salado (D.M.) | 28 | 0 | 28 |
| La Entrada (D.M.) | 42 | 42 | 0 |
| Municipio Río San Juan | 182 | 182 | 0 |
| Río San Juan (D.M.) | 182 | 182 | 0 |
| Provincia Monte Cristi | 838 | 692 | 146 |
| Municipio Monte Cristi | 553 | 540 | 13 |
| Monte Cristi (D.M.) | 553 | 540 | 13 |
| Municipio Castañuelas | 22 | 22 | 0 |
| Palo Verde (D.M.) | 22 | 22 | 0 |
| Municipio Pepillo Salcedo | 130 | 130 | 0 |
| Pepillo Salcedo o Manzanillo (D.M.) | 130 | 130 | 0 |
| Municipio Villa Vásquez | 133 | 0 | 133 |
| Villa Vásquez (D.M.) | 133 | 0 | 133 |
| Provincia Pedernales | 487 | 308 | 179 |
| Municipio Pedernales | 338 | 166 | 172 |
| Pedernales (D.M.) | 338 | 166 | 172 |
| Municipio Oviedo | 149 | 142 | 7 |
| Oviedo (D.M.) | 7 | 0 | 7 |
| Juancho (D.M.) | 142 | 142 | 0 |
| Provincia Peravia | 419 | 62 | 357 |
| Municipio Baní | 252 | 26 | 226 |
| Baní (D.M.) | 177 | 6 | 171 |
| Sabana Buey (D.M.) | 47 | 0 | 47 |
| Paya (D.M.) | 28 | 20 | 8 |
| Municipio Nizao | 131 | 0 | 131 |
| Nizao (D.M.) | 131 | 0 | 131 |
| Municipio Matanzas | 36 | 36 | 0 |
| Matanzas (D.M.) | 36 | 36 | 0 |
| Provincia Puerto Plata | 2,653 | 1,874 | 779 |
| Municipio Puerto Plata | 1,032 | 840 | 192 |
| Puerto Plata (D.M.) | 737 | 737 | 0 |
| Maimón (D.M.) | 295 | 103 | 192 |

Cuadro 41, continuación...

REPÚBLICA DOMINICANA: Número de pescador, armador o patrón, por zona de ubicación geográfica del puerto donde faena, según provincia, municipio y distrito municipal

| Provincia, municipio y distrito municipal | Total | Zona | |
|---|--------------|--------------|--------------|
| | | Urbana | Rural |
| Municipio Luperón | 760 | 720 | 40 |
| Luperón (D.M.) | 111 | 71 | 40 |
| La Isabela (D.M.) | 649 | 649 | 0 |
| Municipio Sosúa | 405 | 314 | 91 |
| Sosúa (D.M.) | 285 | 285 | 0 |
| Cabarete (D.M.) | 120 | 29 | 91 |
| Municipio Villa Isabela | 104 | 0 | 104 |
| Estero Hondo (D.M.) | 104 | 0 | 104 |
| Municipio Villa Montellano | 352 | 0 | 352 |
| Villa Montellano (D.M.) | 352 | 0 | 352 |
| Provincia Samaná | 3,408 | 1,507 | 1,901 |
| Municipio Samaná | 1,808 | 633 | 1,175 |
| Samaná (D.M.) | 637 | 140 | 497 |
| El Limón (D.M.) | 168 | 103 | 65 |
| Arroyo Barril (D.M.) | 694 | 195 | 499 |
| Las Galeras (D.M.) | 309 | 195 | 114 |
| Municipio Sánchez | 1,388 | 720 | 668 |
| Sánchez (D.M.) | 1,388 | 720 | 668 |
| Municipio Las Terrenas | 212 | 154 | 58 |
| Las Terrenas (D.M.) | 212 | 154 | 58 |
| Provincia San Cristóbal | 247 | 72 | 175 |
| Municipio San Cristóbal | 44 | 0 | 44 |
| San Cristóbal (D.M.) | 44 | 0 | 44 |
| Municipio Sabana Grande de Palenque | 57 | 0 | 57 |
| Sabana Grande de Palenque (D.M.) | 57 | 0 | 57 |
| Municipio Bajos de Haina | 72 | 72 | 0 |
| Bajos de Haina (D.M.) | 72 | 72 | 0 |
| Municipio San Gregorio de Nigua | 74 | 0 | 74 |
| San Gregorio de Nigua (D.M.) | 74 | 0 | 74 |
| Provincia San Pedro de Macorís | 525 | 407 | 118 |
| Municipio San Pedro de Macorís | 329 | 289 | 40 |
| San Pedro de Macorís (D.M.) | 329 | 289 | 40 |
| Municipio Ramón Santana | 78 | 0 | 78 |
| Ramón Santana (D.M.) | 78 | 0 | 78 |
| Municipio Guayacanes | 118 | 118 | 0 |
| Guayacanes (D.M.) | 118 | 118 | 0 |
| Provincia Hato Mayor | 685 | 673 | 12 |
| Municipio Sabana de La Mar | 685 | 673 | 12 |
| Sabana de La Mar (D.M.) | 398 | 395 | 3 |
| Elupina Cordero de Las Cañitas (D.M.) | 287 | 278 | 9 |
| Provincia Santo Domingo | 331 | 304 | 27 |
| Municipio Santo Domingo Este | 122 | 95 | 27 |

Cuadro 41

REPÚBLICA DOMINICANA: Número de pescador, armador o patrón, por zona de ubicación geográfica del puerto donde faena, según provincia, municipio y distrito municipal

| Provincia, municipio y distrito municipal | Total | Zona | |
|---|-------|--------|-------|
| | | Urbana | Rural |
| Santo Domingo Este (D.M.) | 122 | 95 | 27 |
| Municipio Santo Domingo Oeste | 47 | 47 | 0 |
| Santo Domingo Oeste (D.M.) | 47 | 47 | 0 |
| Municipio Boca Chica | 162 | 162 | 0 |
| Boca Chica (D.M.) | 139 | 139 | 0 |
| La Caleta (D.M.) | 23 | 23 | 0 |

Cuadro 42

REPÚBLICA DOMINICANA: Número de pescador, armador o patrón, por sexo, según provincia y grupos quinquenales de edad

| Provincia y grupos quinquenales de edad | Total | Sexo | |
|---|---------------|---------------|--------------|
| | | Hombre | Mujer |
| Total | 14,929 | 13,586 | 1,343 |
| Menos de 15 años | 81 | 63 | 18 |
| 15-19 | 710 | 620 | 90 |
| 20-24 | 1,406 | 1,245 | 161 |
| 25-29 | 1,721 | 1,523 | 198 |
| 30-34 | 1,686 | 1,498 | 188 |
| 35-39 | 1,652 | 1,477 | 175 |
| 40-44 | 1,544 | 1,409 | 135 |
| 45-49 | 1,562 | 1,426 | 136 |
| 50-54 | 1,499 | 1,411 | 88 |
| 55-59 | 1,084 | 1,016 | 68 |
| 60-64 | 912 | 866 | 46 |
| 65-69 | 546 | 527 | 19 |
| 70-74 | 342 | 327 | 15 |
| 75-79 | 117 | 113 | 4 |
| 80 y más | 67 | 65 | 2 |
| Distrito Nacional | 112 | 112 | 0 |
| Menos de 15 años | 0 | 0 | 0 |
| 15-19 | 0 | 0 | 0 |
| 20-24 | 9 | 9 | 0 |
| 25-29 | 8 | 8 | 0 |
| 30-34 | 9 | 9 | 0 |
| 35-39 | 6 | 6 | 0 |
| 40-44 | 11 | 11 | 0 |
| 45-49 | 10 | 10 | 0 |
| 50-54 | 11 | 11 | 0 |
| 55-59 | 16 | 16 | 0 |
| 60-64 | 17 | 17 | 0 |
| 65-69 | 5 | 5 | 0 |
| 70-74 | 7 | 7 | 0 |
| 75-79 | 1 | 1 | 0 |
| 80 y más | 2 | 2 | 0 |
| Provincia Azua | 499 | 491 | 8 |
| Menos de 15 años | 0 | 0 | 0 |
| 15-19 | 13 | 13 | 0 |
| 20-24 | 26 | 26 | 0 |
| 25-29 | 43 | 42 | 1 |
| 30-34 | 44 | 43 | 1 |
| 35-39 | 43 | 43 | 0 |
| 40-44 | 57 | 57 | 0 |
| 45-49 | 63 | 61 | 2 |
| 50-54 | 67 | 65 | 2 |
| 55-59 | 46 | 45 | 1 |

Cuadro 42, continuación...

REPÚBLICA DOMINICANA: Número de pescador, armador o patrón, por sexo, según provincia y grupos quinquenales de edad

| Provincia y grupos quinquenales de edad | Total | Sexo | |
|---|--------------|------------|------------|
| | | Hombre | Mujer |
| 60-64 | 34 | 34 | 0 |
| 65-69 | 33 | 33 | 0 |
| 70-74 | 19 | 18 | 1 |
| 75-79 | 7 | 7 | 0 |
| 80 y más | 4 | 4 | 0 |
| Provincia Barahona | 680 | 679 | 1 |
| Menos de 15 años | 0 | 0 | 0 |
| 15-19 | 22 | 22 | 0 |
| 20-24 | 41 | 41 | 0 |
| 25-29 | 52 | 52 | 0 |
| 30-34 | 80 | 80 | 0 |
| 35-39 | 73 | 73 | 0 |
| 40-44 | 76 | 76 | 0 |
| 45-49 | 69 | 69 | 0 |
| 50-54 | 73 | 73 | 0 |
| 55-59 | 70 | 70 | 0 |
| 60-64 | 55 | 55 | 0 |
| 65-69 | 38 | 38 | 0 |
| 70-74 | 16 | 16 | 0 |
| 75-79 | 10 | 10 | 0 |
| 80 y más | 5 | 4 | 1 |
| Provincia El Seibo | 1,054 | 888 | 166 |
| Menos de 15 años | 2 | 2 | 0 |
| 15-19 | 67 | 55 | 12 |
| 20-24 | 120 | 100 | 20 |
| 25-29 | 133 | 107 | 26 |
| 30-34 | 120 | 107 | 13 |
| 35-39 | 128 | 103 | 25 |
| 40-44 | 98 | 83 | 15 |
| 45-49 | 99 | 80 | 19 |
| 50-54 | 90 | 75 | 15 |
| 55-59 | 76 | 62 | 14 |
| 60-64 | 62 | 56 | 6 |
| 65-69 | 24 | 24 | 0 |
| 70-74 | 22 | 21 | 1 |
| 75-79 | 8 | 8 | 0 |
| 80 y más | 5 | 5 | 0 |
| Provincia Espailat | 714 | 530 | 184 |
| Menos de 15 años | 12 | 10 | 2 |
| 15-19 | 73 | 55 | 18 |
| 20-24 | 98 | 80 | 18 |
| 25-29 | 95 | 69 | 26 |
| 30-34 | 87 | 59 | 28 |
| 35-39 | 75 | 52 | 23 |

Cuadro 42, continuación...

REPÚBLICA DOMINICANA: Número de pescador, armador o patrón, por sexo, según provincia y grupos quinquenales de edad

| Provincia y grupos quinquenales de edad | Total | Sexo | |
|---|--------------|--------------|------------|
| | | Hombre | Mujer |
| 40-44 | 66 | 49 | 17 |
| 45-49 | 63 | 43 | 20 |
| 50-54 | 51 | 38 | 13 |
| 55-59 | 34 | 26 | 8 |
| 60-64 | 25 | 22 | 3 |
| 65-69 | 13 | 9 | 4 |
| 70-74 | 13 | 9 | 4 |
| 75-79 | 6 | 6 | 0 |
| 80 y más | 3 | 3 | 0 |
| Provincia La Altagracia | 695 | 666 | 29 |
| Menos de 15 años | 0 | 0 | 0 |
| 15-19 | 22 | 21 | 1 |
| 20-24 | 56 | 50 | 6 |
| 25-29 | 101 | 94 | 7 |
| 30-34 | 88 | 83 | 5 |
| 35-39 | 90 | 88 | 2 |
| 40-44 | 62 | 59 | 3 |
| 45-49 | 85 | 84 | 1 |
| 50-54 | 73 | 72 | 1 |
| 55-59 | 46 | 46 | 0 |
| 60-64 | 31 | 31 | 0 |
| 65-69 | 17 | 16 | 1 |
| 70-74 | 17 | 16 | 1 |
| 75-79 | 4 | 3 | 1 |
| 80 y más | 3 | 3 | 0 |
| Provincia La Romana | 200 | 197 | 3 |
| Menos de 15 años | 0 | 0 | 0 |
| 15-19 | 8 | 8 | 0 |
| 20-24 | 13 | 13 | 0 |
| 25-29 | 14 | 13 | 1 |
| 30-34 | 19 | 19 | 0 |
| 35-39 | 18 | 18 | 0 |
| 40-44 | 23 | 23 | 0 |
| 45-49 | 21 | 21 | 0 |
| 50-54 | 22 | 22 | 0 |
| 55-59 | 16 | 16 | 0 |
| 60-64 | 26 | 25 | 1 |
| 65-69 | 11 | 10 | 1 |
| 70-74 | 5 | 5 | 0 |
| 75-79 | 3 | 3 | 0 |
| 80 y más | 1 | 1 | 0 |
| Provincia María Trinidad Sánchez | 1,382 | 1,117 | 265 |
| Menos de 15 años | 20 | 10 | 10 |
| 15-19 | 98 | 79 | 19 |

Cuadro 42, continuación...

REPÚBLICA DOMINICANA: Número de pescador, armador o patrón, por sexo, según provincia y grupos quinquenales de edad

| Provincia y grupos quinquenales de edad | Total | Sexo | |
|---|------------|------------|-----------|
| | | Hombre | Mujer |
| 20-24 | 170 | 136 | 34 |
| 25-29 | 203 | 159 | 44 |
| 30-34 | 175 | 133 | 42 |
| 35-39 | 149 | 111 | 38 |
| 40-44 | 133 | 108 | 25 |
| 45-49 | 108 | 90 | 18 |
| 50-54 | 123 | 109 | 14 |
| 55-59 | 73 | 61 | 12 |
| 60-64 | 62 | 54 | 8 |
| 65-69 | 30 | 30 | 0 |
| 70-74 | 25 | 24 | 1 |
| 75-79 | 8 | 8 | 0 |
| 80 y más | 5 | 5 | 0 |
| Provincia Monte Cristi | 838 | 828 | 10 |
| Menos de 15 años | 0 | 0 | 0 |
| 15-19 | 26 | 26 | 0 |
| 20-24 | 70 | 68 | 2 |
| 25-29 | 65 | 65 | 0 |
| 30-34 | 75 | 73 | 2 |
| 35-39 | 84 | 84 | 0 |
| 40-44 | 96 | 92 | 4 |
| 45-49 | 102 | 102 | 0 |
| 50-54 | 106 | 106 | 0 |
| 55-59 | 71 | 70 | 1 |
| 60-64 | 60 | 59 | 1 |
| 65-69 | 37 | 37 | 0 |
| 70-74 | 31 | 31 | 0 |
| 75-79 | 11 | 11 | 0 |
| 80 y más | 4 | 4 | 0 |
| Provincia Pedernales | 487 | 483 | 4 |
| Menos de 15 años | 0 | 0 | 0 |
| 15-19 | 10 | 10 | 0 |
| 20-24 | 29 | 29 | 0 |
| 25-29 | 57 | 57 | 0 |
| 30-34 | 54 | 54 | 0 |
| 35-39 | 49 | 49 | 0 |
| 40-44 | 66 | 64 | 2 |
| 45-49 | 55 | 54 | 1 |
| 50-54 | 54 | 54 | 0 |
| 55-59 | 48 | 48 | 0 |
| 60-64 | 32 | 32 | 0 |
| 65-69 | 21 | 20 | 1 |
| 70-74 | 8 | 8 | 0 |

Cuadro 42, continuación...

REPÚBLICA DOMINICANA: Número de pescador, armador o patrón, por sexo, según provincia y grupos quinquenales de edad

| Provincia y grupos quinquenales de edad | Total | Sexo | |
|---|--------------|--------------|------------|
| | | Hombre | Mujer |
| 75-79 | 3 | 3 | 0 |
| 80 y más | 1 | 1 | 0 |
| Provincia Peravia | 419 | 418 | 1 |
| Menos de 15 años | 1 | 1 | 0 |
| 15-19 | 6 | 6 | 0 |
| 20-24 | 22 | 22 | 0 |
| 25-29 | 32 | 32 | 0 |
| 30-34 | 22 | 22 | 0 |
| 35-39 | 39 | 39 | 0 |
| 40-44 | 47 | 47 | 0 |
| 45-49 | 65 | 65 | 0 |
| 50-54 | 52 | 52 | 0 |
| 55-59 | 47 | 47 | 0 |
| 60-64 | 41 | 40 | 1 |
| 65-69 | 22 | 22 | 0 |
| 70-74 | 16 | 16 | 0 |
| 75-79 | 2 | 2 | 0 |
| 80 y más | 5 | 5 | 0 |
| Provincia Puerto Plata | 2,653 | 2,235 | 418 |
| Menos de 15 años | 19 | 14 | 5 |
| 15-19 | 139 | 119 | 20 |
| 20-24 | 286 | 229 | 57 |
| 25-29 | 376 | 319 | 57 |
| 30-34 | 332 | 272 | 60 |
| 35-39 | 314 | 266 | 48 |
| 40-44 | 266 | 223 | 43 |
| 45-49 | 258 | 210 | 48 |
| 50-54 | 252 | 230 | 22 |
| 55-59 | 162 | 135 | 27 |
| 60-64 | 125 | 108 | 17 |
| 65-69 | 70 | 61 | 9 |
| 70-74 | 38 | 35 | 3 |
| 75-79 | 11 | 9 | 2 |
| 80 y más | 5 | 5 | 0 |
| Provincia Samaná | 3,408 | 3,211 | 197 |
| Menos de 15 años | 16 | 16 | 0 |
| 15-19 | 165 | 149 | 16 |
| 20-24 | 294 | 275 | 19 |
| 25-29 | 358 | 331 | 27 |
| 30-34 | 388 | 356 | 32 |
| 35-39 | 365 | 336 | 29 |
| 40-44 | 336 | 320 | 16 |
| 45-49 | 367 | 348 | 19 |

Cuadro 42, continuación...

REPÚBLICA DOMINICANA: Número de pescador, armador o patrón, por sexo, según provincia y grupos quinquenales de edad

| Provincia y grupos quinquenales de edad | Total | Sexo | |
|---|------------|------------|-----------|
| | | Hombre | Mujer |
| 50-54 | 347 | 329 | 18 |
| 55-59 | 250 | 246 | 4 |
| 60-64 | 231 | 223 | 8 |
| 65-69 | 156 | 153 | 3 |
| 70-74 | 90 | 86 | 4 |
| 75-79 | 29 | 28 | 1 |
| 80 y más | 16 | 15 | 1 |
| Provincia San Cristóbal | 247 | 243 | 4 |
| Menos de 15 años | 0 | 0 | 0 |
| 15-19 | 2 | 2 | 0 |
| 20-24 | 12 | 12 | 0 |
| 25-29 | 11 | 11 | 0 |
| 30-34 | 23 | 23 | 0 |
| 35-39 | 25 | 23 | 2 |
| 40-44 | 27 | 27 | 0 |
| 45-49 | 28 | 28 | 0 |
| 50-54 | 28 | 27 | 1 |
| 55-59 | 24 | 24 | 0 |
| 60-64 | 32 | 31 | 1 |
| 65-69 | 19 | 19 | 0 |
| 70-74 | 10 | 10 | 0 |
| 75-79 | 4 | 4 | 0 |
| 80 y más | 2 | 2 | 0 |
| Provincia San Pedro de Macoris | 525 | 522 | 3 |
| Menos de 15 años | 1 | 1 | 0 |
| 15-19 | 7 | 7 | 0 |
| 20-24 | 50 | 50 | 0 |
| 25-29 | 53 | 53 | 0 |
| 30-34 | 56 | 55 | 1 |
| 35-39 | 65 | 64 | 1 |
| 40-44 | 69 | 69 | 0 |
| 45-49 | 55 | 54 | 1 |
| 50-54 | 56 | 56 | 0 |
| 55-59 | 42 | 42 | 0 |
| 60-64 | 33 | 33 | 0 |
| 65-69 | 21 | 21 | 0 |
| 70-74 | 8 | 8 | 0 |
| 75-79 | 7 | 7 | 0 |
| 80 y más | 2 | 2 | 0 |
| Provincia Hato Mayor | 685 | 643 | 42 |
| Menos de 15 años | 10 | 9 | 1 |
| 15-19 | 37 | 33 | 4 |
| 20-24 | 89 | 85 | 4 |

Cuadro 42

REPÚBLICA DOMINICANA: Número de pescador, armador o patrón, por sexo, según provincia y grupos quinquenales de edad

| Provincia y grupos quinquenales de edad | Total | Sexo | |
|---|------------|------------|----------|
| | | Hombre | Mujer |
| 25-29 | 91 | 83 | 8 |
| 30-34 | 79 | 75 | 4 |
| 35-39 | 81 | 76 | 5 |
| 40-44 | 75 | 67 | 8 |
| 45-49 | 76 | 70 | 6 |
| 50-54 | 61 | 60 | 1 |
| 55-59 | 35 | 34 | 1 |
| 60-64 | 21 | 21 | 0 |
| 65-69 | 14 | 14 | 0 |
| 70-74 | 13 | 13 | 0 |
| 75-79 | 1 | 1 | 0 |
| 80 y más | 2 | 2 | 0 |
| Provincia Santo Domingo | 331 | 323 | 8 |
| Menos de 15 años | 0 | 0 | 0 |
| 15-19 | 15 | 15 | 0 |
| 20-24 | 21 | 20 | 1 |
| 25-29 | 29 | 28 | 1 |
| 30-34 | 35 | 35 | 0 |
| 35-39 | 48 | 46 | 2 |
| 40-44 | 36 | 34 | 2 |
| 45-49 | 38 | 37 | 1 |
| 50-54 | 33 | 32 | 1 |
| 55-59 | 28 | 28 | 0 |
| 60-64 | 25 | 25 | 0 |
| 65-69 | 15 | 15 | 0 |
| 70-74 | 4 | 4 | 0 |
| 75-79 | 2 | 2 | 0 |
| 80 y más | 2 | 2 | 0 |

Cuadro 43

REPÚBLICA DOMINICANA: Número de pescador, armador o patrón, por función desempeñada en la actividad pesquera, según provincia, municipio y distrito municipal

| Provincia, municipio y distrito municipal | Total | Función desempeñada en la actividad pesquera | | | Sin información |
|---|---------------|--|------------------|-----------------------------|-----------------|
| | | Pescador | Armador o patrón | Pescador y armador o patrón | |
| Total | 14,929 | 14,312 | 347 | 267 | 3 |
| Distrito Nacional | 112 | 101 | 1 | 9 | 1 |
| Municipio Santo Domingo de Guzmán | 112 | 101 | 1 | 9 | 1 |
| Santo Domingo de Guzmán (D.M.) | 112 | 101 | 1 | 9 | 1 |
| Provincia Azua | 499 | 447 | 38 | 14 | 0 |
| Municipio Azua de Compostela | 265 | 241 | 21 | 3 | 0 |
| Azua de Compostela (D.M.) | 69 | 58 | 9 | 2 | 0 |
| Puerto Viejo (D.M.) | 78 | 72 | 6 | 0 | 0 |
| Barreras (D.M.) | 89 | 86 | 3 | 0 | 0 |
| Doña Emma Balaguer (D.M.) | 29 | 25 | 3 | 1 | 0 |
| Municipio Las Charcas | 234 | 206 | 17 | 11 | 0 |
| Las Charcas (D.M.) | 84 | 76 | 6 | 2 | 0 |
| Palmar de Ocoa (D.M.) | 150 | 130 | 11 | 9 | 0 |
| Provincia Barahona | 680 | 651 | 3 | 26 | 0 |
| Municipio Barahona | 272 | 260 | 1 | 11 | 0 |
| Barahona (D.M.) | 161 | 153 | 1 | 7 | 0 |
| Villa Central (D.M.) | 111 | 107 | 0 | 4 | 0 |
| Municipio Enriquillo | 62 | 57 | 0 | 5 | 0 |
| Enriquillo (D.M.) | 62 | 57 | 0 | 5 | 0 |
| Municipio Paraíso | 168 | 160 | 2 | 6 | 0 |
| Paraíso (D.M.) | 120 | 116 | 0 | 4 | 0 |
| Los Patos (D.M.) | 48 | 44 | 2 | 2 | 0 |
| Municipio La Ciénaga | 156 | 153 | 0 | 3 | 0 |
| Baoruco (D.M.) | 156 | 153 | 0 | 3 | 0 |
| Municipio Jaquimeyes | 22 | 21 | 0 | 1 | 0 |
| Jaquimeyes (D.M.) | 22 | 21 | 0 | 1 | 0 |
| Provincia El Seibo | 1,054 | 1,020 | 22 | 12 | 0 |
| Municipio Miches | 1,054 | 1,020 | 22 | 12 | 0 |
| Miches (D.M.) | 441 | 423 | 17 | 1 | 0 |
| El Cedro (D.M.) | 270 | 269 | 1 | 0 | 0 |
| La Gina (D.M.) | 343 | 328 | 4 | 11 | 0 |
| Provincia Espaillat | 714 | 711 | 1 | 2 | 0 |
| Municipio Gaspar Hernández | 714 | 711 | 1 | 2 | 0 |
| Gaspar Hernández (D.M.) | 183 | 183 | 0 | 0 | 0 |
| Veragua (D.M.) | 410 | 410 | 0 | 0 | 0 |
| Villa Magante (D.M.) | 121 | 118 | 1 | 2 | 0 |
| Provincia La Altagracia | 695 | 676 | 13 | 6 | 0 |
| Municipio Higüey | 417 | 411 | 3 | 3 | 0 |
| La Lagunas de Nisibón (D.M.) | 226 | 225 | 0 | 1 | 0 |
| Verón Punta Cana (D.M.) | 191 | 186 | 3 | 2 | 0 |
| Municipio San Rafael del Yuma | 278 | 265 | 10 | 3 | 0 |
| Boca de Yuma (D.M.) | 164 | 153 | 8 | 3 | 0 |
| Bayahíbe (D.M.) | 114 | 112 | 2 | 0 | 0 |

Cuadro 43, continuación...

REPÚBLICA DOMINICANA: Número de pescador, armador o patrón, por función desempeñada en la actividad pesquera, según provincia, municipio y distrito municipal

| Provincia, municipio y distrito municipal | Total | Función desempeñada en la actividad pesquera | | | Sin información |
|---|--------------|--|------------------|-----------------------------|-----------------|
| | | Pescador | Armador o patrón | Pescador y armador o patrón | |
| Provincia La Romana | 200 | 197 | 1 | 2 | 0 |
| Municipio La Romana | 200 | 197 | 1 | 2 | 0 |
| La Romana (D.M.) | 129 | 127 | 0 | 2 | 0 |
| Caleta (D.M.) | 71 | 70 | 1 | 0 | 0 |
| Provincia María Trinidad Sánchez | 1,382 | 1,350 | 16 | 15 | 1 |
| Municipio Nagua | 957 | 950 | 3 | 3 | 1 |
| Nagua (D.M.) | 213 | 213 | 0 | 0 | 0 |
| San José de Matanzas (D.M.) | 593 | 588 | 3 | 1 | 1 |
| Las Gordas (D.M.) | 151 | 149 | 0 | 2 | 0 |
| Municipio Cabrera | 243 | 231 | 4 | 8 | 0 |
| Cabrera (D.M.) | 173 | 163 | 2 | 8 | 0 |
| Arroyo Salado (D.M.) | 28 | 28 | 0 | 0 | 0 |
| La Entrada (D.M.) | 42 | 40 | 2 | 0 | 0 |
| Municipio Río San Juan | 182 | 169 | 9 | 4 | 0 |
| Río San Juan (D.M.) | 182 | 169 | 9 | 4 | 0 |
| Provincia Monte Cristi | 838 | 773 | 29 | 36 | 0 |
| Municipio Monte Cristi | 553 | 514 | 18 | 21 | 0 |
| Monte Cristi (D.M.) | 553 | 514 | 18 | 21 | 0 |
| Municipio Castañuelas | 22 | 18 | 1 | 3 | 0 |
| Palo Verde (D.M.) | 22 | 18 | 1 | 3 | 0 |
| Municipio Pepillo Salcedo | 130 | 117 | 3 | 10 | 0 |
| Pepillo Salcedo o Manzanillo (D.M.) | 130 | 117 | 3 | 10 | 0 |
| Municipio Villa Vásquez | 133 | 124 | 7 | 2 | 0 |
| Villa Vásquez (D.M.) | 133 | 124 | 7 | 2 | 0 |
| Provincia Pedernales | 487 | 473 | 12 | 2 | 0 |
| Municipio Pedernales | 338 | 326 | 12 | 0 | 0 |
| Pedernales (D.M.) | 338 | 326 | 12 | 0 | 0 |
| Municipio Oviedo | 149 | 147 | 0 | 2 | 0 |
| Oviedo (D.M.) | 7 | 7 | 0 | 0 | 0 |
| Juancho (D.M.) | 142 | 140 | 0 | 2 | 0 |
| Provincia Peravia | 419 | 383 | 16 | 20 | 0 |
| Municipio Baní | 252 | 229 | 11 | 12 | 0 |
| Baní (D.M.) | 177 | 157 | 11 | 9 | 0 |
| Sabana Buey (D.M.) | 47 | 46 | 0 | 1 | 0 |
| Paya (D.M.) | 28 | 26 | 0 | 2 | 0 |
| Municipio Nizao | 131 | 123 | 2 | 6 | 0 |
| Nizao (D.M.) | 131 | 123 | 2 | 6 | 0 |
| Municipio Matanzas | 36 | 31 | 3 | 2 | 0 |
| Matanzas (D.M.) | 36 | 31 | 3 | 2 | 0 |
| Provincia Puerto Plata | 2,653 | 2,608 | 12 | 33 | 0 |
| Municipio Puerto Plata | 1,032 | 1,003 | 12 | 17 | 0 |
| Puerto Plata (D.M.) | 737 | 713 | 11 | 13 | 0 |
| Maimón (D.M.) | 295 | 290 | 1 | 4 | 0 |

Cuadro 43, continuación...

REPÚBLICA DOMINICANA: Número de pescador, armador o patrón, por función desempeñada en la actividad pesquera, según provincia, municipio y distrito municipal

| Provincia, municipio y distrito municipal | Total | Función desempeñada en la actividad pesquera | | | Sin información |
|---|--------------|--|------------------|-----------------------------|-----------------|
| | | Pescador | Armador o patrón | Pescador y armador o patrón | |
| Municipio Luperón | 760 | 756 | 0 | 4 | 0 |
| Luperón (D.M.) | 111 | 110 | 0 | 1 | 0 |
| La Isabela (D.M.) | 649 | 646 | 0 | 3 | 0 |
| Municipio Sosúa | 405 | 404 | 0 | 1 | 0 |
| Sosúa (D.M.) | 285 | 284 | 0 | 1 | 0 |
| Cabarete (D.M.) | 120 | 120 | 0 | 0 | 0 |
| Municipio Villa Isabela | 104 | 101 | 0 | 3 | 0 |
| Estero Hondo (D.M.) | 104 | 101 | 0 | 3 | 0 |
| Municipio Villa Montellano | 352 | 344 | 0 | 8 | 0 |
| Villa Montellano (D.M.) | 352 | 344 | 0 | 8 | 0 |
| Provincia Samaná | 3,408 | 3,234 | 117 | 57 | 0 |
| Municipio Samaná | 1,808 | 1,735 | 36 | 37 | 0 |
| Samaná (D.M.) | 637 | 589 | 24 | 24 | 0 |
| El Limón (D.M.) | 168 | 168 | 0 | 0 | 0 |
| Arroyo Barril (D.M.) | 694 | 674 | 8 | 12 | 0 |
| Las Galeras (D.M.) | 309 | 304 | 4 | 1 | 0 |
| Municipio Sánchez | 1,388 | 1,293 | 76 | 19 | 0 |
| Sánchez (D.M.) | 1,388 | 1,293 | 76 | 19 | 0 |
| Municipio Las Terrenas | 212 | 206 | 5 | 1 | 0 |
| Las Terrenas (D.M.) | 212 | 206 | 5 | 1 | 0 |
| Provincia San Cristóbal | 247 | 217 | 14 | 16 | 0 |
| Municipio San Cristóbal | 44 | 40 | 2 | 2 | 0 |
| San Cristóbal (D.M.) | 44 | 40 | 2 | 2 | 0 |
| Municipio Sabana Grande de Palenque | 57 | 50 | 3 | 4 | 0 |
| Sabana Grande de Palenque (D.M.) | 57 | 50 | 3 | 4 | 0 |
| Municipio Bajos de Haina | 72 | 63 | 2 | 7 | 0 |
| Bajos de Haina (D.M.) | 72 | 63 | 2 | 7 | 0 |
| Municipio San Gregorio de Nigua | 74 | 64 | 7 | 3 | 0 |
| San Gregorio de Nigua (D.M.) | 74 | 64 | 7 | 3 | 0 |
| Provincia San Pedro de Macorís | 525 | 510 | 6 | 9 | 0 |
| Municipio San Pedro de Macorís | 329 | 321 | 4 | 4 | 0 |
| San Pedro de Macorís (D.M.) | 329 | 321 | 4 | 4 | 0 |
| Municipio Ramón Santana | 78 | 76 | 1 | 1 | 0 |
| Ramón Santana (D.M.) | 78 | 76 | 1 | 1 | 0 |
| Municipio Guayacanes | 118 | 113 | 1 | 4 | 0 |
| Guayacanes (D.M.) | 118 | 113 | 1 | 4 | 0 |
| Provincia Hato Mayor | 685 | 656 | 29 | 0 | 0 |
| Municipio Sabana de La Mar | 685 | 656 | 29 | 0 | 0 |
| Sabana de La Mar (D.M.) | 398 | 379 | 19 | 0 | 0 |
| Elupina Cordero de Las Cañitas (D.M.) | 287 | 277 | 10 | 0 | 0 |
| Provincia Santo Domingo | 331 | 305 | 17 | 8 | 1 |
| Municipio Santo Domingo Este | 122 | 115 | 2 | 4 | 1 |
| Santo Domingo Este (D.M.) | 122 | 115 | 2 | 4 | 1 |

Cuadro 43

REPÚBLICA DOMINICANA: Número de pescador, armador o patrón, por función desempeñada en la actividad pesquera, según provincia, municipio y distrito municipal

| Provincia, municipio y distrito municipal | Total | Función desempeñada en la actividad pesquera | | | Sin información |
|---|-------|--|------------------|-----------------------------|-----------------|
| | | Pescador | Armador o patrón | Pescador y armador o patrón | |
| Municipio Santo Domingo Oeste | 47 | 44 | 1 | 2 | 0 |
| Santo Domingo Oeste (D.M.) | 47 | 44 | 1 | 2 | 0 |
| Municipio Boca Chica | 162 | 146 | 14 | 2 | 0 |
| Boca Chica (D.M.) | 139 | 125 | 12 | 2 | 0 |
| La Caleta (D.M.) | 23 | 21 | 2 | 0 | 0 |

Cuadro 44

REPÚBLICA DOMINICANA: Número de pescador, armador o patrón, por sexo, según provincia y nivel de instrucción

| Provincia y nivel de instrucción | Total | Sexo | |
|----------------------------------|---------------|---------------|--------------|
| | | Hombre | Mujer |
| Total | 14,929 | 13,586 | 1,343 |
| Nunca asistió | 1,357 | 1,293 | 64 |
| Preescolar o inicial | 244 | 226 | 18 |
| Primario o básico | 7,268 | 6,781 | 487 |
| Secundario o medio | 5,047 | 4,443 | 604 |
| Universitario | 863 | 705 | 158 |
| Post Grado | 52 | 47 | 5 |
| No sabe | 88 | 81 | 7 |
| Sin información | 10 | 10 | 0 |
| Distrito Nacional | 112 | 112 | 0 |
| Nunca asistió | 4 | 4 | 0 |
| Preescolar o inicial | 1 | 1 | 0 |
| Primario o básico | 65 | 65 | 0 |
| Secundario o medio | 33 | 33 | 0 |
| Universitario | 6 | 6 | 0 |
| Post Grado | 1 | 1 | 0 |
| No sabe | 1 | 1 | 0 |
| Sin información | 1 | 1 | 0 |
| Provincia Azua | 499 | 491 | 8 |
| Nunca asistió | 96 | 94 | 2 |
| Preescolar o inicial | 1 | 1 | 0 |
| Primario o básico | 303 | 299 | 4 |
| Secundario o medio | 94 | 93 | 1 |
| Universitario | 5 | 4 | 1 |
| Post Grado | 0 | 0 | 0 |
| No sabe | 0 | 0 | 0 |
| Sin información | 0 | 0 | 0 |
| Provincia Barahona | 680 | 679 | 1 |
| Nunca asistió | 64 | 63 | 1 |
| Preescolar o inicial | 15 | 15 | 0 |
| Primario o básico | 298 | 298 | 0 |
| Secundario o medio | 216 | 216 | 0 |
| Universitario | 76 | 76 | 0 |
| Post Grado | 3 | 3 | 0 |
| No sabe | 8 | 8 | 0 |
| Sin información | 0 | 0 | 0 |
| Provincia El Seibo | 1,054 | 888 | 166 |
| Nunca asistió | 98 | 91 | 7 |
| Preescolar o inicial | 32 | 26 | 6 |
| Primario o básico | 448 | 384 | 64 |
| Secundario o medio | 335 | 264 | 71 |
| Universitario | 97 | 82 | 15 |
| Post Grado | 16 | 14 | 2 |

Cuadro 44, continuación...

REPÚBLICA DOMINICANA: Número de pescador, armador o patrón, por sexo, según provincia y grupos quinquenales de edad

| Provincia y nivel de instrucción | Total | Sexo | |
|---|--------------|--------------|------------|
| | | Hombre | Mujer |
| No sabe | 22 | 21 | 1 |
| Sin información | 6 | 6 | 0 |
| Provincia Espaillat | 714 | 530 | 184 |
| Nunca asistió | 36 | 31 | 5 |
| Preescolar o inicial | 5 | 3 | 2 |
| Primario o básico | 301 | 237 | 64 |
| Secundario o medio | 327 | 233 | 94 |
| Universitario | 43 | 26 | 17 |
| Post Grado | 0 | 0 | 0 |
| No sabe | 2 | 0 | 2 |
| Sin información | 0 | 0 | 0 |
| Provincia La Altagracia | 695 | 666 | 29 |
| Nunca asistió | 45 | 45 | 0 |
| Preescolar o inicial | 1 | 1 | 0 |
| Primario o básico | 384 | 373 | 11 |
| Secundario o medio | 239 | 225 | 14 |
| Universitario | 26 | 22 | 4 |
| Post Grado | 0 | 0 | 0 |
| No sabe | 0 | 0 | 0 |
| Sin información | 0 | 0 | 0 |
| Provincia La Romana | 200 | 197 | 3 |
| Nunca asistió | 24 | 24 | 0 |
| Preescolar o inicial | 0 | 0 | 0 |
| Primario o básico | 106 | 105 | 1 |
| Secundario o medio | 66 | 64 | 2 |
| Universitario | 3 | 3 | 0 |
| Post Grado | 1 | 1 | 0 |
| No sabe | 0 | 0 | 0 |
| Sin información | 0 | 0 | 0 |
| Provincia María Trinidad Sánchez | 1,382 | 1,117 | 265 |
| Nunca asistió | 90 | 79 | 11 |
| Preescolar o inicial | 12 | 10 | 2 |
| Primario o básico | 663 | 559 | 104 |
| Secundario o medio | 491 | 378 | 113 |
| Universitario | 117 | 84 | 33 |
| Post Grado | 1 | 1 | 0 |
| No sabe | 7 | 5 | 2 |
| Sin información | 1 | 1 | 0 |
| Provincia Monte Cristi | 838 | 828 | 10 |
| Nunca asistió | 79 | 78 | 1 |
| Preescolar o inicial | 49 | 48 | 1 |
| Primario o básico | 436 | 432 | 4 |
| Secundario o medio | 211 | 210 | 1 |

Cuadro 44, continuación...

REPÚBLICA DOMINICANA: Número de pescador, armador o patrón, por sexo, según provincia y grupos quinquenales de edad

| Provincia y nivel de instrucción | Total | Sexo | |
|----------------------------------|--------------|--------------|------------|
| | | Hombre | Mujer |
| Universitario | 56 | 53 | 3 |
| Post Grado | 1 | 1 | 0 |
| No sabe | 6 | 6 | 0 |
| Sin información | 0 | 0 | 0 |
| Provincia Pedernales | 487 | 483 | 4 |
| Nunca asistió | 68 | 68 | 0 |
| Preescolar o inicial | 14 | 14 | 0 |
| Primario o básico | 238 | 236 | 2 |
| Secundario o medio | 153 | 151 | 2 |
| Universitario | 10 | 10 | 0 |
| Post Grado | 2 | 2 | 0 |
| No sabe | 2 | 2 | 0 |
| Sin información | 0 | 0 | 0 |
| Provincia Peravia | 419 | 418 | 1 |
| Nunca asistió | 78 | 78 | 0 |
| Preescolar o inicial | 2 | 2 | 0 |
| Primario o básico | 250 | 249 | 1 |
| Secundario o medio | 77 | 77 | 0 |
| Universitario | 12 | 12 | 0 |
| Post Grado | 0 | 0 | 0 |
| No sabe | 0 | 0 | 0 |
| Sin información | 0 | 0 | 0 |
| Provincia Puerto Plata | 2,653 | 2,235 | 418 |
| Nunca asistió | 166 | 145 | 21 |
| Preescolar o inicial | 56 | 53 | 3 |
| Primario o básico | 1,168 | 1,009 | 159 |
| Secundario o medio | 1,074 | 894 | 180 |
| Universitario | 182 | 128 | 54 |
| Post Grado | 2 | 2 | 0 |
| No sabe | 5 | 4 | 1 |
| Sin información | 0 | 0 | 0 |
| Provincia Samaná | 3,408 | 3,211 | 197 |
| Nunca asistió | 345 | 331 | 14 |
| Preescolar o inicial | 40 | 39 | 1 |
| Primario o básico | 1,652 | 1,599 | 53 |
| Secundario o medio | 1,194 | 1,090 | 104 |
| Universitario | 144 | 121 | 23 |
| Post Grado | 11 | 10 | 1 |
| No sabe | 22 | 21 | 1 |
| Sin información | 0 | 0 | 0 |
| Provincia San Cristóbal | 247 | 243 | 4 |
| Nunca asistió | 16 | 16 | 0 |
| Preescolar o inicial | 1 | 1 | 0 |

Cuadro 44

REPÚBLICA DOMINICANA: Número de pescador, armador o patrón, por sexo, según provincia y grupos quinquenales de edad

| Provincia y nivel de instrucción | Total | Sexo | |
|---------------------------------------|------------|------------|-----------|
| | | Hombre | Mujer |
| Primario o básico | 157 | 154 | 3 |
| Secundario o medio | 60 | 60 | 0 |
| Universitario | 10 | 9 | 1 |
| Post Grado | 2 | 2 | 0 |
| No sabe | 1 | 1 | 0 |
| Sin información | 0 | 0 | 0 |
| Provincia San Pedro de Macorís | 525 | 522 | 3 |
| Nunca asistió | 44 | 44 | 0 |
| Preescolar o inicial | 6 | 5 | 1 |
| Primario o básico | 303 | 302 | 1 |
| Secundario o medio | 157 | 156 | 1 |
| Universitario | 13 | 13 | 0 |
| Post Grado | 0 | 0 | 0 |
| No sabe | 2 | 2 | 0 |
| Sin información | 0 | 0 | 0 |
| Provincia Hato Mayor | 685 | 643 | 42 |
| Nunca asistió | 79 | 77 | 2 |
| Preescolar o inicial | 7 | 5 | 2 |
| Primario o básico | 364 | 349 | 15 |
| Secundario o medio | 199 | 181 | 18 |
| Universitario | 30 | 26 | 4 |
| Post Grado | 4 | 3 | 1 |
| No sabe | 1 | 1 | 0 |
| Sin información | 1 | 1 | 0 |
| Santo Domingo | 331 | 323 | 8 |
| Nunca asistió | 25 | 25 | 0 |
| Preescolar o inicial | 2 | 2 | 0 |
| Primario o básico | 132 | 131 | 1 |
| Secundario o medio | 121 | 118 | 3 |
| Universitario | 33 | 30 | 3 |
| Post Grado | 8 | 7 | 1 |
| No sabe | 9 | 9 | 0 |
| Sin información | 1 | 1 | 0 |

Cuadro 45

REPÚBLICA DOMINICANA: Número de pescador, armador o patrón, por sexo, según provincia y año promedio de escolaridad

| Provincia y año promedio de escolaridad | Total | Sexo | |
|---|---------------|---------------|--------------|
| | | Hombre | Mujer |
| Total | 14,929 | 13,586 | 1,343 |
| 0 | 1,488 | 1,414 | 74 |
| 1 | 748 | 699 | 49 |
| 2 | 759 | 708 | 51 |
| 3 | 866 | 800 | 66 |
| 4 | 762 | 699 | 63 |
| 5 | 781 | 734 | 47 |
| 6 | 3,587 | 3,358 | 229 |
| 7 | 1,062 | 943 | 119 |
| 8 | 1,106 | 1,023 | 83 |
| 9 | 736 | 646 | 90 |
| 10 | 1,884 | 1,597 | 287 |
| 11 | 18 | 16 | 2 |
| 12 y más | 1,122 | 939 | 183 |
| Sin información | 10 | 10 | 0 |
| Distrito Nacional | 112 | 112 | 0 |
| 0 | 5 | 5 | 0 |
| 1 | 6 | 6 | 0 |
| 2 | 13 | 13 | 0 |
| 3 | 6 | 6 | 0 |
| 4 | 8 | 8 | 0 |
| 5 | 5 | 5 | 0 |
| 6 | 28 | 28 | 0 |
| 7 | 2 | 2 | 0 |
| 8 | 12 | 12 | 0 |
| 9 | 7 | 7 | 0 |
| 10 | 12 | 12 | 0 |
| 11 | 0 | 0 | 0 |
| 12 y más | 7 | 7 | 0 |
| Sin información | 1 | 1 | 0 |
| Provincia Azua | 499 | 491 | 8 |
| 0 | 98 | 96 | 2 |
| 1 | 47 | 45 | 2 |
| 2 | 36 | 35 | 1 |
| 3 | 49 | 49 | 0 |
| 4 | 35 | 35 | 0 |
| 5 | 26 | 26 | 0 |
| 6 | 110 | 109 | 1 |
| 7 | 29 | 29 | 0 |
| 8 | 20 | 19 | 1 |
| 9 | 10 | 10 | 0 |
| 10 | 30 | 30 | 0 |
| 11 | 0 | 0 | 0 |
| 12 y más | 9 | 8 | 1 |
| Sin información | 0 | 0 | 0 |

Cuadro 45, continuación...

REPÚBLICA DOMINICANA: Número de pescador, armador o patrón, por sexo, según provincia y año promedio de escolaridad

| Provincia y año promedio de escolaridad | Total | Sexo | |
|---|--------------|------------|------------|
| | | Hombre | Mujer |
| Provincia Barahona | 680 | 679 | 1 |
| 0 | 75 | 74 | 1 |
| 1 | 81 | 81 | 0 |
| 2 | 36 | 36 | 0 |
| 3 | 26 | 26 | 0 |
| 4 | 27 | 27 | 0 |
| 5 | 31 | 31 | 0 |
| 6 | 109 | 109 | 0 |
| 7 | 43 | 43 | 0 |
| 8 | 66 | 66 | 0 |
| 9 | 25 | 25 | 0 |
| 10 | 67 | 67 | 0 |
| 11 | 2 | 2 | 0 |
| 12 y más | 92 | 92 | 0 |
| Sin información | 0 | 0 | 0 |
| Provincia El Seibo | 1,054 | 888 | 166 |
| 0 | 120 | 112 | 8 |
| 1 | 84 | 75 | 9 |
| 2 | 39 | 36 | 3 |
| 3 | 68 | 57 | 11 |
| 4 | 47 | 37 | 10 |
| 5 | 49 | 43 | 6 |
| 6 | 193 | 162 | 31 |
| 7 | 64 | 50 | 14 |
| 8 | 79 | 70 | 9 |
| 9 | 75 | 58 | 17 |
| 10 | 102 | 73 | 29 |
| 11 | 2 | 2 | 0 |
| 12 y más | 126 | 107 | 19 |
| Sin información | 6 | 6 | 0 |
| Provincia Espaillat | 714 | 530 | 184 |
| 0 | 38 | 31 | 7 |
| 1 | 22 | 17 | 5 |
| 2 | 30 | 17 | 13 |
| 3 | 45 | 37 | 8 |
| 4 | 24 | 14 | 10 |
| 5 | 25 | 20 | 5 |
| 6 | 160 | 135 | 25 |
| 7 | 59 | 47 | 12 |
| 8 | 49 | 37 | 12 |
| 9 | 45 | 29 | 16 |
| 10 | 162 | 111 | 51 |
| 11 | 2 | 1 | 1 |
| 12 y más | 53 | 34 | 19 |
| Sin información | 0 | 0 | 0 |

Cuadro 45, continuación...

REPÚBLICA DOMINICANA: Número de pescador, armador o patrón, por sexo, según provincia y año promedio de escolaridad

| Provincia y año promedio de escolaridad | Total | Sexo | |
|---|--------------|--------------|------------|
| | | Hombre | Mujer |
| Provincia La Altagracia | 695 | 666 | 29 |
| 0 | 45 | 45 | 0 |
| 1 | 17 | 17 | 0 |
| 2 | 26 | 24 | 2 |
| 3 | 48 | 47 | 1 |
| 4 | 49 | 49 | 0 |
| 5 | 53 | 50 | 3 |
| 6 | 192 | 187 | 5 |
| 7 | 60 | 58 | 2 |
| 8 | 61 | 58 | 3 |
| 9 | 18 | 14 | 4 |
| 10 | 97 | 92 | 5 |
| 11 | 1 | 1 | 0 |
| 12 y más | 28 | 24 | 4 |
| Sin información | 0 | 0 | 0 |
| Provincia La Romana | 200 | 197 | 3 |
| 0 | 25 | 25 | 0 |
| 1 | 3 | 3 | 0 |
| 2 | 9 | 9 | 0 |
| 3 | 17 | 17 | 0 |
| 4 | 8 | 8 | 0 |
| 5 | 9 | 9 | 0 |
| 6 | 59 | 58 | 1 |
| 7 | 16 | 15 | 1 |
| 8 | 18 | 18 | 0 |
| 9 | 5 | 5 | 0 |
| 10 | 24 | 23 | 1 |
| 11 | 0 | 0 | 0 |
| 12 y más | 7 | 7 | 0 |
| Sin información | 0 | 0 | 0 |
| Provincia María Trinidad Sánchez | 1,382 | 1,117 | 265 |
| 0 | 102 | 88 | 14 |
| 1 | 51 | 41 | 10 |
| 2 | 66 | 56 | 10 |
| 3 | 76 | 60 | 16 |
| 4 | 57 | 50 | 7 |
| 5 | 59 | 47 | 12 |
| 6 | 365 | 314 | 51 |
| 7 | 129 | 100 | 29 |
| 8 | 104 | 85 | 19 |
| 9 | 70 | 57 | 13 |
| 10 | 167 | 116 | 51 |
| 11 | 2 | 2 | 0 |
| 12 y más | 133 | 100 | 33 |
| Sin información | 1 | 1 | 0 |

Cuadro 45, continuación...

REPÚBLICA DOMINICANA: Número de pescador, armador o patrón, por sexo, según provincia y año promedio de escolaridad

| Provincia y año promedio de escolaridad | Total | Sexo | |
|---|------------|------------|-----------|
| | | Hombre | Mujer |
| Provincia Monte Cristi | 838 | 828 | 10 |
| 0 | 88 | 87 | 1 |
| 1 | 69 | 67 | 2 |
| 2 | 49 | 49 | 0 |
| 3 | 38 | 37 | 1 |
| 4 | 39 | 39 | 0 |
| 5 | 48 | 47 | 1 |
| 6 | 239 | 238 | 1 |
| 7 | 34 | 34 | 0 |
| 8 | 63 | 63 | 0 |
| 9 | 56 | 55 | 1 |
| 10 | 52 | 52 | 0 |
| 11 | 0 | 0 | 0 |
| 12 y más | 63 | 60 | 3 |
| Sin información | 0 | 0 | 0 |
| Provincia Pedernales | 487 | 483 | 4 |
| 0 | 70 | 70 | 0 |
| 1 | 31 | 31 | 0 |
| 2 | 12 | 12 | 0 |
| 3 | 23 | 23 | 0 |
| 4 | 19 | 18 | 1 |
| 5 | 40 | 39 | 1 |
| 6 | 127 | 127 | 0 |
| 7 | 19 | 19 | 0 |
| 8 | 57 | 56 | 1 |
| 9 | 20 | 20 | 0 |
| 10 | 46 | 45 | 1 |
| 11 | 0 | 0 | 0 |
| 12 y más | 23 | 23 | 0 |
| Sin información | 0 | 0 | 0 |
| Provincia Peravia | 419 | 418 | 1 |
| 0 | 84 | 84 | 0 |
| 1 | 21 | 21 | 0 |
| 2 | 42 | 42 | 0 |
| 3 | 37 | 37 | 0 |
| 4 | 22 | 22 | 0 |
| 5 | 33 | 32 | 1 |
| 6 | 92 | 92 | 0 |
| 7 | 26 | 26 | 0 |
| 8 | 13 | 13 | 0 |
| 9 | 12 | 12 | 0 |
| 10 | 22 | 22 | 0 |
| 11 | 0 | 0 | 0 |
| 12 y más | 15 | 15 | 0 |
| Sin información | 0 | 0 | 0 |

Cuadro 45, continuación...

REPÚBLICA DOMINICANA: Número de pescador, armador o patrón, por sexo, según provincia y año promedio de escolaridad

| Provincia y año promedio de escolaridad | Total | Sexo | |
|---|--------------|--------------|------------|
| | | Hombre | Mujer |
| Provincia Puerto Plata | 2,653 | 2,235 | 418 |
| 0 | 182 | 158 | 24 |
| 1 | 108 | 97 | 11 |
| 2 | 93 | 78 | 15 |
| 3 | 125 | 104 | 21 |
| 4 | 116 | 90 | 26 |
| 5 | 107 | 95 | 12 |
| 6 | 678 | 602 | 76 |
| 7 | 239 | 198 | 41 |
| 8 | 220 | 193 | 27 |
| 9 | 142 | 123 | 19 |
| 10 | 397 | 320 | 77 |
| 11 | 2 | 2 | 0 |
| 12 y más | 244 | 175 | 69 |
| Sin información | 0 | 0 | 0 |
| Provincia Samaná | 3,408 | 3,211 | 197 |
| 0 | 375 | 360 | 15 |
| 1 | 132 | 127 | 5 |
| 2 | 162 | 158 | 4 |
| 3 | 212 | 206 | 6 |
| 4 | 212 | 203 | 9 |
| 5 | 190 | 186 | 4 |
| 6 | 789 | 762 | 27 |
| 7 | 190 | 176 | 14 |
| 8 | 226 | 219 | 7 |
| 9 | 136 | 121 | 15 |
| 10 | 586 | 521 | 65 |
| 11 | 7 | 6 | 1 |
| 12 y más | 191 | 166 | 25 |
| Sin información | 0 | 0 | 0 |
| Provincia San Cristóbal | 247 | 243 | 4 |
| 0 | 17 | 17 | 0 |
| 1 | 12 | 12 | 0 |
| 2 | 18 | 17 | 1 |
| 3 | 13 | 13 | 0 |
| 4 | 16 | 16 | 0 |
| 5 | 11 | 11 | 0 |
| 6 | 88 | 86 | 2 |
| 7 | 19 | 19 | 0 |
| 8 | 14 | 14 | 0 |
| 9 | 8 | 8 | 0 |
| 10 | 18 | 18 | 0 |
| 11 | 0 | 0 | 0 |
| 12 y más | 13 | 12 | 1 |
| Sin información | 0 | 0 | 0 |

Cuadro 45

REPÚBLICA DOMINICANA: Número de pescador, armador o patrón, por sexo, según provincia y año promedio de escolaridad

| Provincia y año promedio de escolaridad | Total | Sexo | |
|---|------------|------------|-----------|
| | | Hombre | Mujer |
| Provincia San Pedro de Macoris | 525 | 522 | 3 |
| 0 | 47 | 47 | 0 |
| 1 | 27 | 26 | 1 |
| 2 | 25 | 24 | 1 |
| 3 | 38 | 38 | 0 |
| 4 | 32 | 32 | 0 |
| 5 | 57 | 57 | 0 |
| 6 | 130 | 130 | 0 |
| 7 | 60 | 59 | 1 |
| 8 | 27 | 27 | 0 |
| 9 | 18 | 18 | 0 |
| 10 | 38 | 38 | 0 |
| 11 | 0 | 0 | 0 |
| 12 y más | 26 | 26 | 0 |
| Sin información | 0 | 0 | 0 |
| Provincia Hato Mayor | 685 | 643 | 42 |
| 0 | 81 | 79 | 2 |
| 1 | 25 | 21 | 4 |
| 2 | 34 | 33 | 1 |
| 3 | 41 | 39 | 2 |
| 4 | 41 | 41 | 0 |
| 5 | 33 | 31 | 2 |
| 6 | 196 | 188 | 8 |
| 7 | 53 | 49 | 4 |
| 8 | 48 | 45 | 3 |
| 9 | 50 | 45 | 5 |
| 10 | 33 | 27 | 6 |
| 11 | 0 | 0 | 0 |
| 12 y más | 49 | 44 | 5 |
| Sin información | 1 | 1 | 0 |
| Provincia Santo Domingo | 331 | 323 | 8 |
| 0 | 36 | 36 | 0 |
| 1 | 12 | 12 | 0 |
| 2 | 69 | 69 | 0 |
| 3 | 4 | 4 | 0 |
| 4 | 10 | 10 | 0 |
| 5 | 5 | 5 | 0 |
| 6 | 32 | 31 | 1 |
| 7 | 20 | 19 | 1 |
| 8 | 29 | 28 | 1 |
| 9 | 39 | 39 | 0 |
| 10 | 31 | 30 | 1 |
| 11 | 0 | 0 | 0 |
| 12 y más | 43 | 39 | 4 |
| Sin información | 1 | 1 | 0 |

Cuadro 46

REPÚBLICA DOMINICANA: Número de pescador, armador o patrón, por función desempeñada en la actividad pesquera, según provincia y nivel de instrucción

| Provincia y nivel de instrucción | Total | Función desempeñada en la actividad pesquera | | | Sin información |
|----------------------------------|---------------|--|------------------|-----------------------------|-----------------|
| | | Pescador | Armador o patrón | Pescador y armador o patrón | |
| Total | 14,929 | 14,312 | 347 | 267 | 3 |
| Nunca asistió | 1,357 | 1,317 | 26 | 14 | 0 |
| Preescolar o inicial | 244 | 234 | 3 | 7 | 0 |
| Primario o básico | 7,268 | 6,969 | 175 | 124 | 0 |
| Secundario o medio | 5,047 | 4,841 | 109 | 97 | 0 |
| Universitario | 863 | 807 | 32 | 24 | 0 |
| Post Grado | 52 | 50 | 1 | 1 | 0 |
| No sabe | 88 | 87 | 1 | 0 | 0 |
| Sin información | 10 | 7 | 0 | 0 | 3 |
| Distrito Nacional | 112 | 101 | 1 | 9 | 1 |
| Nunca asistió | 4 | 4 | 0 | 0 | 0 |
| Preescolar o inicial | 1 | 1 | 0 | 0 | 0 |
| Primario o básico | 65 | 63 | 0 | 2 | 0 |
| Secundario o medio | 33 | 27 | 1 | 5 | 0 |
| Universitario | 6 | 5 | 0 | 1 | 0 |
| Post Grado | 1 | 0 | 0 | 1 | 0 |
| No sabe | 1 | 1 | 0 | 0 | 0 |
| Sin información | 1 | 0 | 0 | 0 | 1 |
| Provincia Azua | 499 | 447 | 38 | 14 | 0 |
| Nunca asistió | 96 | 89 | 7 | 0 | 0 |
| Preescolar o inicial | 1 | 1 | 0 | 0 | 0 |
| Primario o básico | 303 | 273 | 19 | 11 | 0 |
| Secundario o medio | 94 | 82 | 9 | 3 | 0 |
| Universitario | 5 | 2 | 3 | 0 | 0 |
| Post Grado | 0 | 0 | 0 | 0 | 0 |
| No sabe | 0 | 0 | 0 | 0 | 0 |
| Sin información | 0 | 0 | 0 | 0 | 0 |
| Provincia Barahona | 680 | 651 | 3 | 26 | 0 |
| Nunca asistió | 64 | 63 | 0 | 1 | 0 |
| Preescolar o inicial | 15 | 15 | 0 | 0 | 0 |
| Primario o básico | 298 | 285 | 3 | 10 | 0 |
| Secundario o medio | 216 | 201 | 0 | 15 | 0 |
| Universitario | 76 | 76 | 0 | 0 | 0 |
| Post Grado | 3 | 3 | 0 | 0 | 0 |
| No sabe | 8 | 8 | 0 | 0 | 0 |
| Sin información | 0 | 0 | 0 | 0 | 0 |
| Provincia El Seibo | 1,054 | 1,020 | 22 | 12 | 0 |
| Nunca asistió | 98 | 95 | 1 | 2 | 0 |
| Preescolar o inicial | 32 | 31 | 0 | 1 | 0 |
| Primario o básico | 448 | 431 | 13 | 4 | 0 |
| Secundario o medio | 335 | 325 | 7 | 3 | 0 |
| Universitario | 97 | 94 | 1 | 2 | 0 |
| Post Grado | 16 | 16 | 0 | 0 | 0 |

Cuadro 46, continuación...

REPÚBLICA DOMINICANA: Número de pescador, armador o patrón, por función desempeñada en la actividad pesquera, según provincia y nivel de instrucción

| Provincia y nivel de instrucción | Total | Función desempeñada en la actividad pesquera | | | Sin información |
|---|--------------|--|------------------|-----------------------------|-----------------|
| | | Pescador | Armador o patrón | Pescador y armador o patrón | |
| No sabe | 22 | 22 | 0 | 0 | 0 |
| Sin información | 6 | 6 | 0 | 0 | 0 |
| Provincia Espaillat | 714 | 711 | 1 | 2 | 0 |
| Nunca asistió | 36 | 36 | 0 | 0 | 0 |
| Preescolar o inicial | 5 | 5 | 0 | 0 | 0 |
| Primario o básico | 301 | 298 | 1 | 2 | 0 |
| Secundario o medio | 327 | 327 | 0 | 0 | 0 |
| Universitario | 43 | 43 | 0 | 0 | 0 |
| Post Grado | 0 | 0 | 0 | 0 | 0 |
| No sabe | 2 | 2 | 0 | 0 | 0 |
| Sin información | 0 | 0 | 0 | 0 | 0 |
| Provincia La Altagracia | 695 | 676 | 13 | 6 | 0 |
| Nunca asistió | 45 | 45 | 0 | 0 | 0 |
| Preescolar o inicial | 1 | 1 | 0 | 0 | 0 |
| Primario o básico | 384 | 375 | 7 | 2 | 0 |
| Secundario o medio | 239 | 233 | 3 | 3 | 0 |
| Universitario | 26 | 22 | 3 | 1 | 0 |
| Post Grado | 0 | 0 | 0 | 0 | 0 |
| No sabe | 0 | 0 | 0 | 0 | 0 |
| Sin información | 0 | 0 | 0 | 0 | 0 |
| Provincia La Romana | 200 | 197 | 1 | 2 | 0 |
| Nunca asistió | 24 | 24 | 0 | 0 | 0 |
| Preescolar o inicial | 0 | 0 | 0 | 0 | 0 |
| Primario o básico | 106 | 106 | 0 | 0 | 0 |
| Secundario o medio | 66 | 63 | 1 | 2 | 0 |
| Universitario | 3 | 3 | 0 | 0 | 0 |
| Post Grado | 1 | 1 | 0 | 0 | 0 |
| No sabe | 0 | 0 | 0 | 0 | 0 |
| Sin información | 0 | 0 | 0 | 0 | 0 |
| Provincia María Trinidad Sánchez | 1,382 | 1,350 | 16 | 15 | 1 |
| Nunca asistió | 90 | 88 | 0 | 2 | 0 |
| Preescolar o inicial | 12 | 12 | 0 | 0 | 0 |
| Primario o básico | 663 | 647 | 7 | 9 | 0 |
| Secundario o medio | 491 | 484 | 4 | 3 | 0 |
| Universitario | 117 | 111 | 5 | 1 | 0 |
| Post Grado | 1 | 1 | 0 | 0 | 0 |
| No sabe | 7 | 7 | 0 | 0 | 0 |
| Sin información | 1 | 0 | 0 | 0 | 1 |
| Provincia Monte Cristi | 838 | 773 | 29 | 36 | 0 |
| Nunca asistió | 79 | 78 | 0 | 1 | 0 |
| Preescolar o inicial | 49 | 43 | 1 | 5 | 0 |
| Primario o básico | 436 | 405 | 13 | 18 | 0 |

Cuadro 46, continuación...

REPÚBLICA DOMINICANA: Número de pescador, armador o patrón, por función desempeñada en la actividad pesquera, según provincia y nivel de instrucción

| Provincia y nivel de instrucción | Total | Función desempeñada en la actividad pesquera | | | Sin información |
|----------------------------------|--------------|--|------------------|-----------------------------|-----------------|
| | | Pescador | Armador o patrón | Pescador y armador o patrón | |
| Secundario o medio | 211 | 189 | 11 | 11 | 0 |
| Universitario | 56 | 52 | 3 | 1 | 0 |
| Post Grado | 1 | 1 | 0 | 0 | 0 |
| No sabe | 6 | 5 | 1 | 0 | 0 |
| Sin información | 0 | 0 | 0 | 0 | 0 |
| Provincia Pedernales | 487 | 473 | 12 | 2 | 0 |
| Nunca asistió | 68 | 66 | 2 | 0 | 0 |
| Preescolar o inicial | 14 | 14 | 0 | 0 | 0 |
| Primario o básico | 238 | 232 | 4 | 2 | 0 |
| Secundario o medio | 153 | 147 | 6 | 0 | 0 |
| Universitario | 10 | 10 | 0 | 0 | 0 |
| Post Grado | 2 | 2 | 0 | 0 | 0 |
| No sabe | 2 | 2 | 0 | 0 | 0 |
| Sin información | 0 | 0 | 0 | 0 | 0 |
| Provincia Peravia | 419 | 383 | 16 | 20 | 0 |
| Nunca asistió | 78 | 72 | 2 | 4 | 0 |
| Preescolar o inicial | 2 | 2 | 0 | 0 | 0 |
| Primario o básico | 250 | 235 | 7 | 8 | 0 |
| Secundario o medio | 77 | 64 | 7 | 6 | 0 |
| Universitario | 12 | 10 | 0 | 2 | 0 |
| Post Grado | 0 | 0 | 0 | 0 | 0 |
| No sabe | 0 | 0 | 0 | 0 | 0 |
| Sin información | 0 | 0 | 0 | 0 | 0 |
| Provincia Puerto Plata | 2,653 | 2,608 | 12 | 33 | 0 |
| Nunca asistió | 166 | 163 | 2 | 1 | 0 |
| Preescolar o inicial | 56 | 56 | 0 | 0 | 0 |
| Primario o básico | 1,168 | 1,149 | 7 | 12 | 0 |
| Secundario o medio | 1,074 | 1,058 | 0 | 16 | 0 |
| Universitario | 182 | 175 | 3 | 4 | 0 |
| Post Grado | 2 | 2 | 0 | 0 | 0 |
| No sabe | 5 | 5 | 0 | 0 | 0 |
| Sin información | 0 | 0 | 0 | 0 | 0 |
| Provincia Samaná | 3,408 | 3,234 | 117 | 57 | 0 |
| Nunca asistió | 345 | 333 | 10 | 2 | 0 |
| Preescolar o inicial | 40 | 38 | 2 | 0 | 0 |
| Primario o básico | 1,652 | 1,564 | 58 | 30 | 0 |
| Secundario o medio | 1,194 | 1,133 | 40 | 21 | 0 |
| Universitario | 144 | 133 | 7 | 4 | 0 |
| Post Grado | 11 | 11 | 0 | 0 | 0 |
| No sabe | 22 | 22 | 0 | 0 | 0 |
| Sin información | 0 | 0 | 0 | 0 | 0 |

Cuadro 46

REPÚBLICA DOMINICANA: Número de pescador, armador o patrón, por función desempeñada en la actividad pesquera, según provincia y nivel de instrucción

| Provincia y nivel de instrucción | Total | Función desempeñada en la actividad pesquera | | | Sin información |
|---------------------------------------|------------|--|------------------|-----------------------------|-----------------|
| | | Pescador | Armador o patrón | Pescador y armador o patrón | |
| Provincia San Cristóbal | 247 | 217 | 14 | 16 | 0 |
| Nunca asistió | 16 | 14 | 1 | 1 | 0 |
| Preescolar o inicial | 1 | 1 | 0 | 0 | 0 |
| Primario o básico | 157 | 140 | 9 | 8 | 0 |
| Secundario o medio | 60 | 56 | 1 | 3 | 0 |
| Universitario | 10 | 3 | 3 | 4 | 0 |
| Post Grado | 2 | 2 | 0 | 0 | 0 |
| No sabe | 1 | 1 | 0 | 0 | 0 |
| Sin información | 0 | 0 | 0 | 0 | 0 |
| Provincia San Pedro de Macorís | 525 | 510 | 6 | 9 | 0 |
| Nunca asistió | 44 | 44 | 0 | 0 | 0 |
| Preescolar o inicial | 6 | 5 | 0 | 1 | 0 |
| Primario o básico | 303 | 299 | 1 | 3 | 0 |
| Secundario o medio | 157 | 148 | 5 | 4 | 0 |
| Universitario | 13 | 12 | 0 | 1 | 0 |
| Post Grado | 0 | 0 | 0 | 0 | 0 |
| No sabe | 2 | 2 | 0 | 0 | 0 |
| Sin información | 0 | 0 | 0 | 0 | 0 |
| Provincia Hato Mayor | 685 | 656 | 29 | 0 | 0 |
| Nunca asistió | 79 | 79 | 0 | 0 | 0 |
| Preescolar o inicial | 7 | 7 | 0 | 0 | 0 |
| Primario o básico | 364 | 347 | 17 | 0 | 0 |
| Secundario o medio | 199 | 189 | 10 | 0 | 0 |
| Universitario | 30 | 28 | 2 | 0 | 0 |
| Post Grado | 4 | 4 | 0 | 0 | 0 |
| No sabe | 1 | 1 | 0 | 0 | 0 |
| Sin información | 1 | 1 | 0 | 0 | 0 |
| Provincia Santo Domingo | 331 | 305 | 17 | 8 | 1 |
| Nunca asistió | 25 | 24 | 1 | 0 | 0 |
| Preescolar o inicial | 2 | 2 | 0 | 0 | 0 |
| Primario o básico | 132 | 120 | 9 | 3 | 0 |
| Secundario o medio | 121 | 115 | 4 | 2 | 0 |
| Universitario | 33 | 28 | 2 | 3 | 0 |
| Post Grado | 8 | 7 | 1 | 0 | 0 |
| No sabe | 9 | 9 | 0 | 0 | 0 |
| Sin información | 1 | 0 | 0 | 0 | 1 |

Cuadro 47

REPÚBLICA DOMINICANA: Número de pescador, armador o patrón, por tiempo en la actividad pesquera, según provincia y función desempeñada en la actividad pesquera

| Provincia y función desempeñada en la actividad pesquera | Total | Tiempo en la actividad pesquera | | | | | Sin información |
|--|---------------|---------------------------------|--------------|--------------|--------------|--------------|-----------------|
| | | Menos de 1 año | 1-4 | 5-9 | 10-14 | 15 y más | |
| Total | 14,929 | 697 | 3,665 | 1,814 | 1,474 | 7,272 | 7 |
| Pescador | 14,312 | 691 | 3,613 | 1,755 | 1,405 | 6,844 | 4 |
| Armador o patrón | 347 | 4 | 40 | 43 | 44 | 216 | 0 |
| Pescador y Armador o patrón | 267 | 2 | 12 | 16 | 25 | 212 | 0 |
| Sin información | 3 | 0 | 0 | 0 | 0 | 0 | 3 |
| Distrito Nacional | 112 | 1 | 7 | 5 | 9 | 89 | 1 |
| Pescador | 101 | 0 | 7 | 5 | 6 | 83 | 0 |
| Armador o patrón | 1 | 0 | 0 | 0 | 1 | 0 | 0 |
| Pescador y Armador o patrón | 9 | 1 | 0 | 0 | 2 | 6 | 0 |
| Sin información | 1 | 0 | 0 | 0 | 0 | 0 | 1 |
| Provincia Azua | 499 | 3 | 40 | 53 | 59 | 344 | 0 |
| Pescador | 447 | 3 | 35 | 49 | 52 | 308 | 0 |
| Armador o patrón | 38 | 0 | 5 | 4 | 5 | 24 | 0 |
| Pescador y Armador o patrón | 14 | 0 | 0 | 0 | 2 | 12 | 0 |
| Sin información | 0 | 0 | 0 | 0 | 0 | 0 | 0 |
| Provincia Barahona | 680 | 6 | 30 | 60 | 84 | 500 | 0 |
| Pescador | 651 | 6 | 28 | 57 | 82 | 478 | 0 |
| Armador o patrón | 3 | 0 | 0 | 0 | 0 | 3 | 0 |
| Pescador y Armador o patrón | 26 | 0 | 2 | 3 | 2 | 19 | 0 |
| Sin información | 0 | 0 | 0 | 0 | 0 | 0 | 0 |
| Provincia El Seibo | 1,054 | 85 | 387 | 118 | 106 | 358 | 0 |
| Pescador | 1,020 | 85 | 387 | 111 | 101 | 336 | 0 |
| Armador o patrón | 22 | 0 | 0 | 3 | 3 | 16 | 0 |
| Pescador y Armador o patrón | 12 | 0 | 0 | 4 | 2 | 6 | 0 |
| Sin información | 0 | 0 | 0 | 0 | 0 | 0 | 0 |
| Provincia Espaillat | 714 | 42 | 362 | 169 | 42 | 99 | 0 |
| Pescador | 711 | 42 | 362 | 169 | 42 | 96 | 0 |
| Armador o patrón | 1 | 0 | 0 | 0 | 0 | 1 | 0 |
| Pescador y Armador o patrón | 2 | 0 | 0 | 0 | 0 | 2 | 0 |
| Sin información | 0 | 0 | 0 | 0 | 0 | 0 | 0 |
| Provincia La Altagracia | 695 | 10 | 178 | 71 | 76 | 360 | 0 |
| Pescador | 676 | 10 | 173 | 69 | 74 | 350 | 0 |
| Armador o patrón | 13 | 0 | 4 | 2 | 2 | 5 | 0 |
| Pescador y Armador o patrón | 6 | 0 | 1 | 0 | 0 | 5 | 0 |
| Sin información | 0 | 0 | 0 | 0 | 0 | 0 | 0 |
| Provincia La Romana | 200 | 0 | 12 | 19 | 28 | 141 | 0 |
| Pescador | 197 | 0 | 12 | 19 | 27 | 139 | 0 |
| Armador o patrón | 1 | 0 | 0 | 0 | 1 | 0 | 0 |
| Pescador y Armador o patrón | 2 | 0 | 0 | 0 | 0 | 2 | 0 |
| Sin información | 0 | 0 | 0 | 0 | 0 | 0 | 0 |
| Provincia María Trinidad Sánchez | 1,382 | 166 | 657 | 123 | 73 | 361 | 2 |
| Pescador | 1,350 | 165 | 652 | 120 | 72 | 340 | 1 |
| Armador o patrón | 16 | 1 | 3 | 2 | 1 | 9 | 0 |
| Pescador y Armador o patrón | 15 | 0 | 2 | 1 | 0 | 12 | 0 |
| Sin información | 1 | 0 | 0 | 0 | 0 | 0 | 1 |

Cuadro 47

REPÚBLICA DOMINICANA: Número de pescador, armador o patrón, por tiempo en la actividad pesquera, según provincia y función desempeñada en la actividad pesquera

| Provincia y función desempeñada en la actividad pesquera | Total | Tiempo en la actividad pesquera | | | | | Sin información |
|--|--------------|---------------------------------|--------------|------------|------------|--------------|-----------------|
| | | Menos de 1 año | 1-4 | 5-9 | 10-14 | 15 y más | |
| Provincia Monte Cristi | 838 | 5 | 50 | 115 | 102 | 565 | 1 |
| Pescador | 773 | 5 | 47 | 111 | 99 | 510 | 1 |
| Armador o patrón | 29 | 0 | 2 | 4 | 2 | 21 | 0 |
| Pescador y Armador o patrón | 36 | 0 | 1 | 0 | 1 | 34 | 0 |
| Sin información | 0 | 0 | 0 | 0 | 0 | 0 | 0 |
| Provincia Pedernales | 487 | 3 | 24 | 57 | 76 | 327 | 0 |
| Pescador | 473 | 2 | 23 | 55 | 75 | 318 | 0 |
| Armador o patrón | 12 | 1 | 1 | 2 | 1 | 7 | 0 |
| Pescador y Armador o patrón | 2 | 0 | 0 | 0 | 0 | 2 | 0 |
| Sin información | 0 | 0 | 0 | 0 | 0 | 0 | 0 |
| Provincia Peravia | 419 | 4 | 25 | 33 | 55 | 302 | 0 |
| Pescador | 383 | 4 | 24 | 31 | 51 | 273 | 0 |
| Armador o patrón | 16 | 0 | 1 | 0 | 3 | 12 | 0 |
| Pescador y Armador o patrón | 20 | 0 | 0 | 2 | 1 | 17 | 0 |
| Sin información | 0 | 0 | 0 | 0 | 0 | 0 | 0 |
| Provincia Puerto Plata | 2,653 | 157 | 1,041 | 443 | 203 | 808 | 1 |
| Pescador | 2,608 | 157 | 1,040 | 439 | 200 | 771 | 1 |
| Armador o patrón | 12 | 0 | 0 | 2 | 1 | 9 | 0 |
| Pescador y Armador o patrón | 33 | 0 | 1 | 2 | 2 | 28 | 0 |
| Sin información | 0 | 0 | 0 | 0 | 0 | 0 | 0 |
| Provincia Samaná | 3,408 | 182 | 571 | 338 | 362 | 1,955 | 0 |
| Pescador | 3,234 | 180 | 550 | 323 | 342 | 1,839 | 0 |
| Armador o patrón | 117 | 1 | 17 | 12 | 13 | 74 | 0 |
| Pescador y Armador o patrón | 57 | 1 | 4 | 3 | 7 | 42 | 0 |
| Sin información | 0 | 0 | 0 | 0 | 0 | 0 | 0 |
| Provincia San Cristóbal | 247 | 0 | 11 | 22 | 21 | 193 | 0 |
| Pescador | 217 | 0 | 10 | 19 | 20 | 168 | 0 |
| Armador o patrón | 14 | 0 | 0 | 2 | 0 | 12 | 0 |
| Pescador y Armador o patrón | 16 | 0 | 1 | 1 | 1 | 13 | 0 |
| Sin información | 0 | 0 | 0 | 0 | 0 | 0 | 0 |
| Provincia San Pedro de Macorís | 525 | 0 | 43 | 64 | 68 | 349 | 1 |
| Pescador | 510 | 0 | 43 | 64 | 62 | 340 | 1 |
| Armador o patrón | 6 | 0 | 0 | 0 | 1 | 5 | 0 |
| Pescador y Armador o patrón | 9 | 0 | 0 | 0 | 5 | 4 | 0 |
| Sin información | 0 | 0 | 0 | 0 | 0 | 0 | 0 |
| Provincia Hato Mayor | 685 | 30 | 196 | 91 | 70 | 298 | 0 |
| Pescador | 656 | 29 | 191 | 85 | 62 | 289 | 0 |
| Armador o patrón | 29 | 1 | 5 | 6 | 8 | 9 | 0 |
| Pescador y Armador o patrón | 0 | 0 | 0 | 0 | 0 | 0 | 0 |
| Sin información | 0 | 0 | 0 | 0 | 0 | 0 | 0 |
| Provincia Santo Domingo | 331 | 3 | 31 | 33 | 40 | 223 | 1 |
| Pescador | 305 | 3 | 29 | 29 | 38 | 206 | 0 |
| Armador o patrón | 17 | 0 | 2 | 4 | 2 | 9 | 0 |
| Pescador y Armador o patrón | 8 | 0 | 0 | 0 | 0 | 8 | 0 |
| Sin información | 1 | 0 | 0 | 0 | 0 | 0 | 1 |

Cuadro 48
REPÚBLICA DOMINICANA: Número de pescador, armador o patrón, por función desempeñada en la actividad pesquera, según provincia y categoría ocupacional de la actividad que realiza además de la pesca

| Provincia y categoría ocupacional de la actividad que realiza además de la pesca | Total | Función desempeñada en la actividad pesquera | | |
|--|--------------|--|------------------|-----------------------------|
| | | Pescador | Armador o patrón | Pescador y armador o patrón |
| Total | 6,910 | 122 | 6,654 | 131 |
| Ocupaciones militares | 47 | 0 | 47 | 0 |
| Directores y gerentes | 24 | 3 | 19 | 2 |
| Profesionales científicos e intelectuales | 16 | 1 | 15 | 0 |
| Técnicos y profesionales de nivel medio | 323 | 7 | 301 | 15 |
| Personal de apoyo administrativo | 173 | 4 | 164 | 5 |
| Trabajadores de los servicios y vendedores de comercios y mercados | 1,406 | 34 | 1,343 | 29 |
| Agricultores y trabajadores calificados agropecuarios, forestales y pesqueros | 1,447 | 33 | 1,394 | 20 |
| Oficiales, operarios y artesanos de artes mecánicas y de otros oficios | 2,197 | 27 | 2,125 | 45 |
| Operadores de instalaciones y máquinas y ensambladores | 661 | 8 | 642 | 11 |
| Ocupaciones elementales | 613 | 5 | 604 | 4 |
| Sin información | 3 | 0 | 0 | 3 |
| Distrito Nacional | 45 | 0 | 41 | 3 |
| Ocupaciones militares | 2 | 0 | 2 | 0 |
| Directores y gerentes | 0 | 0 | 0 | 0 |
| Profesionales científicos e intelectuales | 0 | 0 | 0 | 0 |
| Técnicos y profesionales de nivel medio | 9 | 0 | 7 | 2 |
| Personal de apoyo administrativo | 0 | 0 | 0 | 0 |
| Trabajadores de los servicios y vendedores de comercios y mercados | 9 | 0 | 9 | 0 |
| Agricultores y trabajadores calificados agropecuarios, forestales y pesqueros | 0 | 0 | 0 | 0 |
| Oficiales, operarios y artesanos de artes mecánicas y de otros oficios | 14 | 0 | 14 | 0 |
| Operadores de instalaciones y máquinas y ensambladores | 5 | 0 | 5 | 0 |
| Ocupaciones elementales | 5 | 0 | 4 | 1 |
| Sin información | 1 | 0 | 0 | 1 |
| Provincia Azua | 244 | 21 | 215 | 8 |
| Ocupaciones militares | 1 | 0 | 1 | 0 |
| Directores y gerentes | 3 | 1 | 2 | 0 |
| Profesionales científicos e intelectuales | 0 | 0 | 0 | 0 |

Cuadro 48, continuación...
REPÚBLICA DOMINICANA: Número de pescador, armador o patrón, por función desempeñada en la actividad pesquera, según provincia y categoría ocupacional de la actividad que realiza además de la pesca

| Provincia y categoría ocupacional de la actividad que realiza además de la pesca | Total | Función desempeñada en la actividad pesquera | | |
|--|------------|--|------------------|-----------------------------|
| | | Pescador | Armador o patrón | Pescador y armador o patrón |
| Técnicos y profesionales de nivel medio | 5 | 0 | 4 | 1 |
| Personal de apoyo administrativo | 2 | 1 | 0 | 1 |
| Trabajadores de los servicios y vendedores de comercios y mercados | 29 | 3 | 25 | 1 |
| Agricultores y trabajadores calificados agropecuarios, forestales y pesqueros | 107 | 10 | 94 | 3 |
| Oficiales, operarios y artesanos de artes mecánicas y de otros oficios | 70 | 2 | 66 | 2 |
| Operadores de instalaciones y máquinas y ensambladores | 13 | 3 | 10 | 0 |
| Ocupaciones elementales | 14 | 1 | 13 | 0 |
| Sin información | 0 | 0 | 0 | 0 |
| Provincia Barahona | 219 | 1 | 212 | 6 |
| Ocupaciones militares | 1 | 0 | 1 | 0 |
| Directores y gerentes | 1 | 0 | 1 | 0 |
| Profesionales científicos e intelectuales | 1 | 0 | 1 | 0 |
| Técnicos y profesionales de nivel medio | 16 | 0 | 16 | 0 |
| Personal de apoyo administrativo | 1 | 0 | 1 | 0 |
| Trabajadores de los servicios y vendedores de comercios y mercados | 34 | 0 | 34 | 0 |
| Agricultores y trabajadores calificados agropecuarios, forestales y pesqueros | 53 | 1 | 50 | 2 |
| Oficiales, operarios y artesanos de artes mecánicas y de otros oficios | 71 | 0 | 67 | 4 |
| Operadores de instalaciones y máquinas y ensambladores | 27 | 0 | 27 | 0 |
| Ocupaciones elementales | 14 | 0 | 14 | 0 |
| Sin información | 0 | 0 | 0 | 0 |
| Provincia El Seibo | 630 | 8 | 613 | 9 |
| Ocupaciones militares | 0 | 0 | 0 | 0 |
| Directores y gerentes | 4 | 0 | 4 | 0 |
| Profesionales científicos e intelectuales | 0 | 0 | 0 | 0 |
| Técnicos y profesionales de nivel medio | 17 | 0 | 17 | 0 |
| Personal de apoyo administrativo | 22 | 0 | 22 | 0 |
| Trabajadores de los servicios y vendedores de comercios y mercados | 113 | 1 | 111 | 1 |
| Agricultores y trabajadores calificados agropecuarios, forestales y pesqueros | 167 | 5 | 158 | 4 |

REPÚBLICA DOMINICANA: Número de pescador, armador o patrón, por función desempeñada en la actividad pesquera, según provincia y categoría ocupacional de la actividad que realiza además de la pesca

| Provincia y categoría ocupacional de la actividad que realiza además de la pesca | Total | Función desempeñada en la actividad pesquera | | |
|--|------------|--|------------------|-----------------------------|
| | | Pescador | Armador o patrón | Pescador y armador o patrón |
| Oficiales, operarios y artesanos de artes mecánicas y de otros oficios | 200 | 1 | 195 | 4 |
| Operadores de instalaciones y máquinas y ensambladores | 30 | 0 | 30 | 0 |
| Ocupaciones elementales | 77 | 1 | 76 | 0 |
| Sin información | 0 | 0 | 0 | 0 |
| Provincia Espailiat | 398 | 0 | 396 | 2 |
| Ocupaciones militares | 1 | 0 | 1 | 0 |
| Directores y gerentes | 1 | 0 | 1 | 0 |
| Profesionales científicos e intelectuales | 0 | 0 | 0 | 0 |
| Técnicos y profesionales de nivel medio | 16 | 0 | 16 | 0 |
| Personal de apoyo administrativo | 17 | 0 | 17 | 0 |
| Trabajadores de los servicios y vendedores de comercios y mercados | 125 | 0 | 123 | 2 |
| Agricultores y trabajadores calificados agropecuarios, forestales y pesqueros | 37 | 0 | 37 | 0 |
| Oficiales, operarios y artesanos de artes mecánicas y de otros oficios | 93 | 0 | 93 | 0 |
| Operadores de instalaciones y máquinas y ensambladores | 60 | 0 | 60 | 0 |
| Ocupaciones elementales | 48 | 0 | 48 | 0 |
| Sin información | 0 | 0 | 0 | 0 |
| Provincia La Altagracia | 163 | 1 | 160 | 2 |
| Ocupaciones militares | 0 | 0 | 0 | 0 |
| Directores y gerentes | 1 | 0 | 1 | 0 |
| Profesionales científicos e intelectuales | 1 | 0 | 1 | 0 |
| Técnicos y profesionales de nivel medio | 13 | 0 | 13 | 0 |
| Personal de apoyo administrativo | 2 | 0 | 2 | 0 |
| Trabajadores de los servicios y vendedores de comercios y mercados | 53 | 1 | 50 | 2 |
| Agricultores y trabajadores calificados agropecuarios, forestales y pesqueros | 12 | 0 | 12 | 0 |
| Oficiales, operarios y artesanos de artes mecánicas y de otros oficios | 56 | 0 | 56 | 0 |
| Operadores de instalaciones y máquinas y ensambladores | 18 | 0 | 18 | 0 |
| Ocupaciones elementales | 7 | 0 | 7 | 0 |
| Sin información | 0 | 0 | 0 | 0 |

REPÚBLICA DOMINICANA: Número de pescador, armador o patrón, por función desempeñada en la actividad pesquera, según provincia y categoría ocupacional de la actividad que realiza además de la pesca

| Provincia y categoría ocupacional de la actividad que realiza además de la pesca | Total | Función desempeñada en la actividad pesquera | | |
|--|------------|--|------------------|-----------------------------|
| | | Pescador | Armador o patrón | Pescador y armador o patrón |
| Provincia La Romana | 43 | 0 | 43 | 0 |
| Ocupaciones militares | 0 | 0 | 0 | 0 |
| Directores y gerentes | 0 | 0 | 0 | 0 |
| Profesionales científicos e intelectuales | 0 | 0 | 0 | 0 |
| Técnicos y profesionales de nivel medio | 6 | 0 | 6 | 0 |
| Personal de apoyo administrativo | 0 | 0 | 0 | 0 |
| Trabajadores de los servicios y vendedores de comercios y mercados | 15 | 0 | 15 | 0 |
| Agricultores y trabajadores calificados agropecuarios, forestales y pesqueros | 1 | 0 | 1 | 0 |
| Oficiales, operarios y artesanos de artes mecánicas y de otros oficios | 16 | 0 | 16 | 0 |
| Operadores de instalaciones y máquinas y ensambladores | 3 | 0 | 3 | 0 |
| Ocupaciones elementales | 2 | 0 | 2 | 0 |
| Sin información | 0 | 0 | 0 | 0 |
| Provincia María Trinidad Sánchez | 715 | 5 | 699 | 10 |
| Ocupaciones militares | 1 | 0 | 1 | 0 |
| Directores y gerentes | 1 | 0 | 1 | 0 |
| Profesionales científicos e intelectuales | 2 | 1 | 1 | 0 |
| Técnicos y profesionales de nivel medio | 25 | 1 | 24 | 0 |
| Personal de apoyo administrativo | 42 | 0 | 41 | 1 |
| Trabajadores de los servicios y vendedores de comercios y mercados | 155 | 2 | 150 | 3 |
| Agricultores y trabajadores calificados agropecuarios, forestales y pesqueros | 144 | 1 | 142 | 1 |
| Oficiales, operarios y artesanos de artes mecánicas y de otros oficios | 212 | 0 | 208 | 4 |
| Operadores de instalaciones y máquinas y ensambladores | 57 | 0 | 56 | 1 |
| Ocupaciones elementales | 75 | 0 | 75 | 0 |
| Sin información | 1 | 0 | 0 | 1 |
| Provincia Monte Cristi | 153 | 10 | 131 | 12 |
| Ocupaciones militares | 0 | 0 | 0 | 0 |
| Directores y gerentes | 1 | 1 | 0 | 0 |
| Profesionales científicos e intelectuales | 1 | 0 | 1 | 0 |

REPÚBLICA DOMINICANA: Número de pescador, armador o patrón, por función desempeñada en la actividad pesquera, según provincia y categoría ocupacional de la actividad que realiza además de la pesca

| Provincia y categoría ocupacional de la actividad que realiza además de la pesca | Total | Función desempeñada en la actividad pesquera | | |
|--|------------|--|------------------|-----------------|
| | | Pescador | Armador o patrón | Sin información |
| Técnicos y profesionales de nivel medio | 10 | 0 | 9 | 1 |
| Personal de apoyo administrativo | 1 | 1 | 0 | 0 |
| Trabajadores de los servicios y vendedores de comercios y mercados | 22 | 2 | 18 | 2 |
| Agricultores y trabajadores calificados agropecuarios, forestales y pesqueros | 43 | 2 | 39 | 2 |
| Oficiales, operarios y artesanos de artes mecánicas y de otros oficios | 48 | 3 | 40 | 5 |
| Operadores de instalaciones y máquinas y ensambladores | 19 | 0 | 18 | 1 |
| Ocupaciones elementales | 8 | 1 | 6 | 1 |
| Sin información | 0 | 0 | 0 | 0 |
| Provincia Pedernales | 129 | 1 | 128 | 0 |
| Ocupaciones militares | 1 | 0 | 1 | 0 |
| Directores y gerentes | 0 | 0 | 0 | 0 |
| Profesionales científicos e intelectuales | 1 | 0 | 1 | 0 |
| Técnicos y profesionales de nivel medio | 10 | 0 | 10 | 0 |
| Personal de apoyo administrativo | 2 | 1 | 1 | 0 |
| Trabajadores de los servicios y vendedores de comercios y mercados | 22 | 0 | 22 | 0 |
| Agricultores y trabajadores calificados agropecuarios, forestales y pesqueros | 23 | 0 | 23 | 0 |
| Oficiales, operarios y artesanos de artes mecánicas y de otros oficios | 35 | 0 | 35 | 0 |
| Operadores de instalaciones y máquinas y ensambladores | 20 | 0 | 20 | 0 |
| Ocupaciones elementales | 15 | 0 | 15 | 0 |
| Sin información | 0 | 0 | 0 | 0 |
| Provincia Peravia | 195 | 6 | 179 | 10 |
| Ocupaciones militares | 1 | 0 | 1 | 0 |
| Directores y gerentes | 0 | 0 | 0 | 0 |
| Profesionales científicos e intelectuales | 0 | 0 | 0 | 0 |
| Técnicos y profesionales de nivel medio | 8 | 0 | 6 | 2 |
| Personal de apoyo administrativo | 4 | 0 | 2 | 2 |
| Trabajadores de los servicios y vendedores de comercios y mercados | 32 | 1 | 29 | 2 |
| Agricultores y trabajadores calificados agropecuarios, forestales y pesqueros | 54 | 2 | 50 | 2 |

Cuadro 48, continuación...
REPÚBLICA DOMINICANA: Número de pescador, armador o patrón, por función desempeñada en la actividad pesquera, según provincia y categoría ocupacional de la actividad que realiza además de la pesca

| Provincia y categoría ocupacional de la actividad que realiza además de la pesca | Total | Función desempeñada en la actividad pesquera | | |
|--|--------------|--|------------------|-----------------------------|
| | | Pescador | Armador o patrón | Pescador y armador o patrón |
| Oficiales, operarios y artesanos de artes mecánicas y de otros oficios | 67 | 2 | 64 | 1 |
| Operadores de instalaciones y máquinas y ensambladores | 15 | 1 | 13 | 1 |
| Ocupaciones elementales | 14 | 0 | 14 | 0 |
| Sin información | 0 | 0 | 0 | 0 |
| Provincia Puerto Plata | 1,424 | 5 | 1,400 | 19 |
| Ocupaciones militares | 20 | 0 | 20 | 0 |
| Directores y gerentes | 6 | 0 | 6 | 0 |
| Profesionales científicos e intelectuales | 0 | 0 | 0 | 0 |
| Técnicos y profesionales de nivel medio | 75 | 2 | 70 | 3 |
| Personal de apoyo administrativo | 49 | 0 | 48 | 1 |
| Trabajadores de los servicios y vendedores de comercios y mercados | 319 | 2 | 314 | 3 |
| Agricultores y trabajadores calificados agropecuarios, forestales y pesqueros | 178 | 1 | 175 | 2 |
| Oficiales, operarios y artesanos de artes mecánicas y de otros oficios | 446 | 0 | 438 | 8 |
| Operadores de instalaciones y máquinas y ensambladores | 162 | 0 | 160 | 2 |
| Ocupaciones elementales | 169 | 0 | 169 | 0 |
| Sin información | 0 | 0 | 0 | 0 |
| Provincia Samaná | 1,864 | 39 | 1,792 | 33 |
| Ocupaciones militares | 12 | 0 | 12 | 0 |
| Directores y gerentes | 2 | 0 | 1 | 1 |
| Profesionales científicos e intelectuales | 5 | 0 | 5 | 0 |
| Técnicos y profesionales de nivel medio | 81 | 3 | 74 | 4 |
| Personal de apoyo administrativo | 21 | 1 | 20 | 0 |
| Trabajadores de los servicios y vendedores de comercios y mercados | 359 | 13 | 338 | 8 |
| Agricultores y trabajadores calificados agropecuarios, forestales y pesqueros | 538 | 6 | 530 | 2 |
| Oficiales, operarios y artesanos de artes mecánicas y de otros oficios | 565 | 14 | 537 | 14 |
| Operadores de instalaciones y máquinas y ensambladores | 174 | 2 | 169 | 3 |
| Ocupaciones elementales | 107 | 0 | 106 | 1 |
| Sin información | 0 | 0 | 0 | 0 |

REPÚBLICA DOMINICANA: Número de pescador, armador o patrón, por función desempeñada en la actividad pesquera, según provincia y categoría ocupacional de la actividad que realiza además de la pesca

| Provincia y categoría ocupacional de la actividad que realiza además de la pesca | Total | Función desempeñada en la actividad pesquera | | |
|--|------------|--|------------------|-----------------------------|
| | | Pescador | Armador o patrón | Pescador y armador o patrón |
| Provincia San Cristóbal | 132 | 7 | 116 | 9 |
| Ocupaciones militares | 3 | 0 | 3 | 0 |
| Directores y gerentes | 1 | 1 | 0 | 0 |
| Profesionales científicos e intelectuales | 0 | 0 | 0 | 0 |
| Técnicos y profesionales de nivel medio | 8 | 0 | 7 | 1 |
| Personal de apoyo administrativo | 0 | 0 | 0 | 0 |
| Trabajadores de los servicios y vendedores de comercios y mercados | 25 | 2 | 20 | 3 |
| Agricultores y trabajadores calificados agropecuarios, forestales y pesqueros | 11 | 2 | 8 | 1 |
| Oficiales, operarios y artesanos de artes mecánicas y de otros oficios | 56 | 2 | 53 | 1 |
| Operadores de instalaciones y máquinas y ensambladores | 17 | 0 | 15 | 2 |
| Ocupaciones elementales | 11 | 0 | 10 | 1 |
| Sin información | 0 | 0 | 0 | 0 |
| Provincia San Pedro de Macoris | 150 | 1 | 149 | 0 |
| Ocupaciones militares | 1 | 0 | 1 | 0 |
| Directores y gerentes | 1 | 0 | 1 | 0 |
| Profesionales científicos e intelectuales | 0 | 0 | 0 | 0 |
| Técnicos y profesionales de nivel medio | 5 | 0 | 5 | 0 |
| Personal de apoyo administrativo | 1 | 0 | 1 | 0 |
| Trabajadores de los servicios y vendedores de comercios y mercados | 44 | 1 | 43 | 0 |
| Agricultores y trabajadores calificados agropecuarios, forestales y pesqueros | 3 | 0 | 3 | 0 |
| Oficiales, operarios y artesanos de artes mecánicas y de otros oficios | 74 | 0 | 74 | 0 |
| Operadores de instalaciones y máquinas y ensambladores | 11 | 0 | 11 | 0 |
| Ocupaciones elementales | 10 | 0 | 10 | 0 |
| Sin información | 0 | 0 | 0 | 0 |
| Provincia Hato Mayor | 266 | 12 | 254 | 0 |
| Ocupaciones militares | 0 | 0 | 0 | 0 |
| Directores y gerentes | 0 | 0 | 0 | 0 |
| Profesionales científicos e intelectuales | 1 | 0 | 1 | 0 |

Cuadro 48
REPÚBLICA DOMINICANA: Número de pescador, armador o patrón, por función desempeñada en la actividad pesquera, según provincia y categoría ocupacional de la actividad que realiza además de la pesca

| Provincia y categoría ocupacional de la actividad que realiza además de la pesca | Total | Función desempeñada en la actividad pesquera | | | Sin información |
|--|------------|--|------------------|-----------------------------|-----------------|
| | | Pescador | Armador o patrón | Pescador y armador o patrón | |
| Técnicos y profesionales de nivel medio | 6 | 1 | 5 | 0 | 0 |
| Personal de apoyo administrativo | 6 | 0 | 6 | 0 | 0 |
| Trabajadores de los servicios y vendedores de comercios y mercados | 32 | 4 | 28 | 0 | 0 |
| Agricultores y trabajadores calificados agropecuarios, forestales y pesqueros | 74 | 3 | 71 | 0 | 0 |
| Oficiales, operarios y artesanos de artes mecánicas y de otros oficios | 113 | 1 | 112 | 0 | 0 |
| Operadores de instalaciones y máquinas y ensambladores | 12 | 1 | 11 | 0 | 0 |
| Ocupaciones elementales | 22 | 2 | 20 | 0 | 0 |
| Sin información | 0 | 0 | 0 | 0 | 0 |
| Provincia Santo Domingo | 140 | 5 | 126 | 8 | 1 |
| Ocupaciones militares | 3 | 0 | 3 | 0 | 0 |
| Directores y gerentes | 2 | 0 | 1 | 1 | 0 |
| Profesionales científicos e intelectuales | 4 | 0 | 4 | 0 | 0 |
| Técnicos y profesionales de nivel medio | 13 | 0 | 12 | 1 | 0 |
| Personal de apoyo administrativo | 3 | 0 | 3 | 0 | 0 |
| Trabajadores de los servicios y vendedores de comercios y mercados | 18 | 2 | 14 | 2 | 0 |
| Agricultores y trabajadores calificados agropecuarios, forestales y pesqueros | 2 | 0 | 1 | 1 | 0 |
| Oficiales, operarios y artesanos de artes mecánicas y de otros oficios | 61 | 2 | 57 | 2 | 0 |
| Operadores de instalaciones y máquinas y ensambladores | 18 | 1 | 16 | 1 | 0 |
| Ocupaciones elementales | 15 | 0 | 15 | 0 | 0 |
| Sin información | 1 | 0 | 0 | 0 | 1 |

Cuadro 49

REPÚBLICA DOMINICANA: Número de persona dedicada a la pesca, por forma utilizada para realizar la actividad pesquera, según provincia, municipio y distrito municipal

| Provincia, municipio y distrito municipal | Total | Forma utilizada para realizar la actividad pesquera | | | Sin información |
|---|---------------|---|--------------|-----------------|-----------------|
| | | A nado | A pie | Con embarcación | |
| Total | 14,312 | 820 | 5,394 | 8,096 | 2 |
| Distrito Nacional | 101 | 13 | 12 | 76 | 0 |
| Municipio Santo Domingo de Guzmán | 101 | 13 | 12 | 76 | 0 |
| Santo Domingo de Guzmán (D.M.) | 101 | 13 | 12 | 76 | 0 |
| Provincia Azua | 447 | 23 | 14 | 410 | 0 |
| Municipio Azua de Compostela | 241 | 21 | 12 | 208 | 0 |
| Azua de Compostela (D.M.) | 58 | 2 | 0 | 56 | 0 |
| Puerto Viejo (D.M.) | 72 | 2 | 12 | 58 | 0 |
| Barreras (D.M.) | 86 | 8 | 0 | 78 | 0 |
| Doña Emma Balaguer (D.M.) | 25 | 9 | 0 | 16 | 0 |
| Municipio Las Charcas | 206 | 2 | 2 | 202 | 0 |
| Las Charcas (D.M.) | 76 | 1 | 0 | 75 | 0 |
| Palmar de Ocoa (D.M.) | 130 | 1 | 2 | 127 | 0 |
| Provincia Barahona | 651 | 37 | 83 | 531 | 0 |
| Municipio Barahona | 260 | 15 | 26 | 219 | 0 |
| Barahona (D.M.) | 153 | 11 | 0 | 142 | 0 |
| Villa Central (D.M.) | 107 | 4 | 26 | 77 | 0 |
| Municipio Enriquillo | 57 | 8 | 10 | 39 | 0 |
| Enriquillo (D.M.) | 57 | 8 | 10 | 39 | 0 |
| Municipio Paraíso | 160 | 6 | 36 | 118 | 0 |
| Paraíso (D.M.) | 116 | 4 | 30 | 82 | 0 |
| Los Patos (D.M.) | 44 | 2 | 6 | 36 | 0 |
| Municipio La Ciénaga | 153 | 5 | 5 | 143 | 0 |
| Baoruco (D.M.) | 153 | 5 | 5 | 143 | 0 |
| Municipio Jaquimeyes | 21 | 3 | 6 | 12 | 0 |
| Jaquimeyes (D.M.) | 21 | 3 | 6 | 12 | 0 |
| Provincia El Seibo | 1,020 | 11 | 578 | 431 | 0 |
| Municipio Miches | 1,020 | 11 | 578 | 431 | 0 |
| Miches (D.M.) | 423 | 0 | 173 | 250 | 0 |
| El Cedro (D.M.) | 269 | 5 | 200 | 64 | 0 |
| La Gina (D.M.) | 328 | 6 | 205 | 117 | 0 |
| Provincia Espaillat | 711 | 9 | 606 | 96 | 0 |
| Municipio Gaspar Hernández | 711 | 9 | 606 | 96 | 0 |
| Gaspar Hernández (D.M.) | 183 | 4 | 134 | 45 | 0 |
| Veragua (D.M.) | 410 | 1 | 400 | 9 | 0 |
| Villa Magante (D.M.) | 118 | 4 | 72 | 42 | 0 |
| Provincia La Altagracia | 676 | 55 | 148 | 473 | 0 |
| Municipio Higüey | 411 | 52 | 137 | 222 | 0 |
| La Lagunas de Nisibón (D.M.) | 225 | 42 | 129 | 54 | 0 |
| Verón Punta Cana (D.M.) | 186 | 10 | 8 | 168 | 0 |
| Municipio San Rafael del Yuma | 265 | 3 | 11 | 251 | 0 |
| Boca de Yuma (D.M.) | 153 | 0 | 10 | 143 | 0 |
| Bayahíbe (D.M.) | 112 | 3 | 1 | 108 | 0 |

Cuadro 49, continuación...

REPÚBLICA DOMINICANA: Número de persona dedicada a la pesca, por forma utilizada para realizar la actividad pesquera, según provincia, municipio y distrito municipal

| Provincia, municipio y distrito municipal | Total | Forma utilizada para realizar la actividad pesquera | | | Sin información |
|---|--------------|---|--------------|-----------------|-----------------|
| | | A nado | A pie | Con embarcación | |
| Provincia La Romana | 197 | 2 | 6 | 189 | 0 |
| Municipio La Romana | 197 | 2 | 6 | 189 | 0 |
| La Romana (D.M.) | 127 | 0 | 3 | 124 | 0 |
| Caleta (D.M.) | 70 | 2 | 3 | 65 | 0 |
| Provincia María Trinidad Sánchez | 1,350 | 69 | 856 | 425 | 0 |
| Municipio Nagua | 950 | 13 | 812 | 125 | 0 |
| Nagua (D.M.) | 213 | 0 | 213 | 0 | 0 |
| San José de Matanzas (D.M.) | 588 | 10 | 516 | 62 | 0 |
| Las Gordas (D.M.) | 149 | 3 | 83 | 63 | 0 |
| Municipio Cabrera | 231 | 49 | 41 | 141 | 0 |
| Cabrera (D.M.) | 163 | 25 | 15 | 123 | 0 |
| Arroyo Salado (D.M.) | 28 | 7 | 17 | 4 | 0 |
| La Entrada (D.M.) | 40 | 17 | 9 | 14 | 0 |
| Municipio Río San Juan | 169 | 7 | 3 | 159 | 0 |
| Río San Juan (D.M.) | 169 | 7 | 3 | 159 | 0 |
| Provincia Monte Cristi | 773 | 109 | 164 | 500 | 0 |
| Municipio Monte Cristi | 514 | 70 | 128 | 316 | 0 |
| Monte Cristi (D.M.) | 514 | 70 | 128 | 316 | 0 |
| Municipio Castañuelas | 18 | 1 | 0 | 17 | 0 |
| Palo Verde (D.M.) | 18 | 1 | 0 | 17 | 0 |
| Municipio Pepillo Salcedo | 117 | 9 | 26 | 82 | 0 |
| Pepillo Salcedo o Manzanillo (D.M.) | 117 | 9 | 26 | 82 | 0 |
| Municipio Villa Vásquez | 124 | 29 | 10 | 85 | 0 |
| Villa Vásquez (D.M.) | 124 | 29 | 10 | 85 | 0 |
| Provincia Pedernales | 473 | 58 | 57 | 358 | 0 |
| Municipio Pedernales | 326 | 50 | 10 | 266 | 0 |
| Pedernales (D.M.) | 326 | 50 | 10 | 266 | 0 |
| Municipio Oviedo | 147 | 8 | 47 | 92 | 0 |
| Oviedo (D.M.) | 7 | 0 | 0 | 7 | 0 |
| Juancho (D.M.) | 140 | 8 | 47 | 85 | 0 |
| Provincia Peravia | 383 | 16 | 24 | 343 | 0 |
| Municipio Baní | 229 | 13 | 16 | 200 | 0 |
| Baní (D.M.) | 157 | 5 | 1 | 151 | 0 |
| Sabana Buey (D.M.) | 46 | 6 | 2 | 38 | 0 |
| Paya (D.M.) | 26 | 2 | 13 | 11 | 0 |
| Municipio Nizao | 123 | 3 | 8 | 112 | 0 |
| Nizao (D.M.) | 123 | 3 | 8 | 112 | 0 |
| Municipio Matanzas | 31 | 0 | 0 | 31 | 0 |
| Matanzas (D.M.) | 31 | 0 | 0 | 31 | 0 |
| Provincia Puerto Plata | 2,608 | 130 | 1,605 | 873 | 0 |
| Municipio Puerto Plata | 1,003 | 62 | 369 | 572 | 0 |
| Puerto Plata (D.M.) | 713 | 31 | 140 | 542 | 0 |
| Maimón (D.M.) | 290 | 31 | 229 | 30 | 0 |

Cuadro 49, continuación...

REPÚBLICA DOMINICANA: Número de persona dedicada a la pesca, por forma utilizada para realizar la actividad pesquera, según provincia, municipio y distrito municipal

| Provincia, municipio y distrito municipal | Total | Forma utilizada para realizar la actividad pesquera | | | Sin información |
|---|--------------|---|------------|-----------------|-----------------|
| | | A nado | A pie | Con embarcación | |
| Municipio Luperón | 756 | 30 | 639 | 87 | 0 |
| Luperón (D.M.) | 110 | 4 | 45 | 61 | 0 |
| La Isabela (D.M.) | 646 | 26 | 594 | 26 | 0 |
| Municipio Sosúa | 404 | 6 | 308 | 90 | 0 |
| Sosúa (D.M.) | 284 | 3 | 216 | 65 | 0 |
| Cabarete (D.M.) | 120 | 3 | 92 | 25 | 0 |
| Municipio Villa Isabela | 101 | 17 | 13 | 71 | 0 |
| Estero Hondo (D.M.) | 101 | 17 | 13 | 71 | 0 |
| Municipio Villa Montellano | 344 | 15 | 276 | 53 | 0 |
| Villa Montellano (D.M.) | 344 | 15 | 276 | 53 | 0 |
| Provincia Samaná | 3,234 | 168 | 898 | 2,168 | 0 |
| Municipio Samaná | 1,735 | 130 | 349 | 1,256 | 0 |
| Samaná (D.M.) | 589 | 61 | 54 | 474 | 0 |
| El Limón (D.M.) | 168 | 8 | 96 | 64 | 0 |
| Arroyo Barril (D.M.) | 674 | 8 | 78 | 588 | 0 |
| Las Galeras (D.M.) | 304 | 53 | 121 | 130 | 0 |
| Municipio Sánchez | 1,293 | 20 | 470 | 803 | 0 |
| Sánchez (D.M.) | 1,293 | 20 | 470 | 803 | 0 |
| Municipio Las Terrenas | 206 | 18 | 79 | 109 | 0 |
| Las Terrenas (D.M.) | 206 | 18 | 79 | 109 | 0 |
| Provincia San Cristóbal | 217 | 33 | 29 | 154 | 1 |
| Municipio San Cristóbal | 40 | 15 | 6 | 19 | 0 |
| San Cristóbal (D.M.) | 40 | 15 | 6 | 19 | 0 |
| Municipio Sabana Grande de Palenque | 50 | 4 | 2 | 44 | 0 |
| Sabana Grande de Palenque (D.M.) | 50 | 4 | 2 | 44 | 0 |
| Municipio Bajos de Haina | 63 | 3 | 2 | 58 | 0 |
| Bajos de Haina (D.M.) | 63 | 3 | 2 | 58 | 0 |
| Municipio San Gregorio de Nigua | 64 | 11 | 19 | 33 | 1 |
| San Gregorio de Nigua (D.M.) | 64 | 11 | 19 | 33 | 1 |
| Provincia San Pedro de Macorís | 510 | 18 | 63 | 429 | 0 |
| Municipio San Pedro de Macorís | 321 | 7 | 36 | 278 | 0 |
| San Pedro de Macorís (D.M.) | 321 | 7 | 36 | 278 | 0 |
| Municipio Ramón Santana | 76 | 1 | 25 | 50 | 0 |
| Ramón Santana (D.M.) | 76 | 1 | 25 | 50 | 0 |
| Municipio Guayacanes | 113 | 10 | 2 | 101 | 0 |
| Guayacanes (D.M.) | 113 | 10 | 2 | 101 | 0 |
| Provincia Hato Mayor | 656 | 3 | 170 | 483 | 0 |
| Municipio Sabana de La Mar | 656 | 3 | 170 | 483 | 0 |
| Sabana de La Mar (D.M.) | 379 | 1 | 8 | 370 | 0 |
| Elupina Cordero de Las Cañitas (D.M.) | 277 | 2 | 162 | 113 | 0 |
| Provincia Santo Domingo | 305 | 66 | 81 | 157 | 1 |
| Municipio Santo Domingo Este | 115 | 30 | 56 | 29 | 0 |
| Santo Domingo Este (D.M.) | 115 | 30 | 56 | 29 | 0 |

Cuadro 49

REPÚBLICA DOMINICANA: Número de persona dedicada a la pesca, por forma utilizada para realizar la actividad pesquera, según provincia, municipio y distrito municipal

| Provincia, municipio y distrito municipal | Total | Forma utilizada para realizar la actividad pesquera | | | Sin información |
|---|-------|---|-------|-----------------|-----------------|
| | | A nado | A pie | Con embarcación | |
| Municipio Santo Domingo Oeste | 44 | 1 | 11 | 32 | 0 |
| Santo Domingo Oeste (D.M.) | 44 | 1 | 11 | 32 | 0 |
| Municipio Boca Chica | 146 | 35 | 14 | 96 | 1 |
| Boca Chica (D.M.) | 125 | 28 | 12 | 84 | 1 |
| La Caleta (D.M.) | 21 | 7 | 2 | 12 | 0 |

Cuadro 50
REPÚBLICA DOMINICANA: Número de persona dedicada a la pesca, por tipo de embarcación utilizada en la actividad pesquera, según provincia

| Provincia | Total | Tipo de embarcación | | | | | | | Sin información | | |
|------------------------|--------------|---------------------|------------|-----------|--------------|--------------|------------|---------------|--------------------------|----------|----------|
| | | Bote | Lancha | Pivote | Cayuco | Yola | Barco | Barco modriza | Otro tipo de embarcación | | |
| Total | 8,365 | 3,329 | 119 | 12 | 1,325 | 2,938 | 582 | 2 | 56 | 2 | 2 |
| Distrito Nacional | 85 | 65 | 0 | 0 | 0 | 20 | 0 | 0 | 0 | 0 | 0 |
| Azua | 424 | 305 | 0 | 0 | 0 | 119 | 0 | 0 | 0 | 0 | 0 |
| Barahona | 557 | 321 | 11 | 0 | 0 | 225 | 0 | 0 | 0 | 0 | 0 |
| El Seibo | 443 | 89 | 14 | 4 | 132 | 200 | 4 | 0 | 0 | 0 | 0 |
| Españat | 98 | 65 | 3 | 0 | 20 | 1 | 9 | 0 | 0 | 0 | 0 |
| La Altagracia | 479 | 263 | 34 | 1 | 8 | 170 | 3 | 0 | 0 | 0 | 0 |
| La Romana | 191 | 115 | 3 | 0 | 3 | 70 | 0 | 0 | 0 | 0 | 0 |
| María Trinidad Sánchez | 440 | 248 | 4 | 1 | 60 | 59 | 68 | 0 | 0 | 0 | 0 |
| Monte Cristi | 536 | 227 | 5 | 0 | 5 | 283 | 16 | 0 | 0 | 0 | 0 |
| Pedernales | 360 | 332 | 0 | 0 | 0 | 28 | 0 | 0 | 0 | 0 | 0 |
| Peravia | 363 | 195 | 0 | 0 | 1 | 167 | 0 | 0 | 0 | 0 | 0 |
| Puerto Plata | 906 | 303 | 21 | 0 | 5 | 124 | 452 | 1 | 0 | 0 | 0 |
| Samaná | 2,225 | 238 | 20 | 4 | 1,023 | 870 | 13 | 1 | 56 | 0 | 0 |
| San Cristóbal | 171 | 104 | 0 | 0 | 0 | 66 | 0 | 0 | 0 | 1 | 1 |
| San Pedro de Macorís | 438 | 339 | 1 | 0 | 0 | 98 | 0 | 0 | 0 | 0 | 0 |
| Hato Mayor | 483 | 10 | 0 | 2 | 65 | 390 | 16 | 0 | 0 | 0 | 0 |
| Santo Domingo | 166 | 110 | 3 | 0 | 3 | 48 | 1 | 0 | 0 | 0 | 1 |

REPÚBLICA DOMINICANA: Número de persona dedicada a la pesca, por condición de tenencia de la embarcación que más utiliza, según provincia
Cuadro 51

| Provincia | Total | Condición de tenencia de la embarcación más utilizada | | | | | | | Sin información |
|------------------------|--------------|---|--------------|------------|----------------------------|---------------------------|-----------------|------------------------|-----------------|
| | | Propia | Prestada | Arrendada | Pertenece a una asociación | Pertenece a una pesquería | En co-propiedad | Otra forma de tenencia | |
| Total | 8,365 | 2,405 | 3,048 | 350 | 546 | 1,599 | 40 | 375 | 2 |
| Distrito Nacional | 85 | 35 | 22 | 11 | 8 | 8 | 0 | 1 | 0 |
| Azua | 424 | 142 | 87 | 13 | 56 | 108 | 7 | 11 | 0 |
| Barahona | 557 | 256 | 252 | 7 | 17 | 20 | 2 | 3 | 0 |
| El Seibo | 443 | 122 | 161 | 8 | 4 | 145 | 0 | 3 | 0 |
| Españat | 98 | 38 | 32 | 0 | 8 | 14 | 0 | 6 | 0 |
| La Altagracia | 479 | 126 | 238 | 58 | 23 | 33 | 0 | 1 | 0 |
| La Romana | 191 | 61 | 83 | 26 | 2 | 19 | 0 | 0 | 0 |
| María Trinidad Sánchez | 440 | 113 | 133 | 14 | 48 | 74 | 3 | 55 | 0 |
| Monte Cristi | 536 | 137 | 195 | 43 | 19 | 136 | 3 | 3 | 0 |
| Pedernales | 360 | 107 | 152 | 3 | 5 | 87 | 0 | 6 | 0 |
| Peravia | 363 | 109 | 125 | 13 | 15 | 75 | 1 | 25 | 0 |
| Puerto Plata | 906 | 190 | 196 | 33 | 146 | 84 | 6 | 251 | 0 |
| Samaná | 2,225 | 632 | 961 | 21 | 58 | 544 | 7 | 2 | 0 |
| San Cristóbal | 171 | 51 | 49 | 35 | 25 | 0 | 9 | 1 | 1 |
| San Pedro de Macorís | 438 | 111 | 201 | 23 | 70 | 33 | 0 | 0 | 0 |
| Hato Mayor | 483 | 125 | 123 | 1 | 15 | 217 | 0 | 2 | 0 |
| Santo Domingo | 166 | 50 | 38 | 41 | 27 | 2 | 2 | 5 | 1 |

Cuadro 52
REPÚBLICA DOMINICANA: Número de persona dedicada a la pesca, por tipo de locomoción de la embarcación que más utiliza, según provincia

| Provincia | Total | Tipo de locomoción | | | Sin información |
|------------------------|--------------|--------------------|-----------|------------------------|-----------------|
| | | A remos | A vela | A motor fuera de borda | |
| Total | 8,365 | 1,414 | 28 | 6,363 | 2 |
| Distrito Nacional | 85 | 9 | 0 | 76 | 0 |
| Azua | 424 | 38 | 0 | 385 | 0 |
| Barahona | 557 | 176 | 2 | 379 | 0 |
| El Seibo | 443 | 127 | 2 | 308 | 0 |
| Españolat | 98 | 25 | 0 | 64 | 0 |
| La Altagracia | 479 | 49 | 0 | 422 | 0 |
| La Romana | 191 | 8 | 0 | 182 | 0 |
| Maria Trinidad Sánchez | 440 | 73 | 0 | 306 | 0 |
| Monte Cristi | 536 | 27 | 1 | 504 | 0 |
| Pedernales | 360 | 11 | 0 | 348 | 0 |
| Peravia | 363 | 91 | 0 | 272 | 0 |
| Puerto Plata | 906 | 34 | 5 | 437 | 0 |
| Samaná | 2,225 | 595 | 15 | 1,596 | 0 |
| San Cristóbal | 171 | 28 | 0 | 142 | 1 |
| San Pedro de Macorís | 438 | 36 | 0 | 400 | 0 |
| Hato Mayor | 483 | 61 | 3 | 405 | 0 |
| Santo Domingo | 166 | 26 | 0 | 137 | 1 |

REPÚBLICA DOMINICANA: Número de persona dedicada a la pesca, por estado físico de la embarcación que más utiliza, según provincia

Cuadro 53

| Provincia | Estado físico de la embarcación que más utiliza | | | | | | | Sin información |
|------------------------|---|--------------|--------------|--------------|------------|---------------|-----------|-----------------|
| | Total | Excelente | Buen estado | Regular | Mal estado | En reparación | Dañada | |
| Total | 8,365 | 1,042 | 3,831 | 2,983 | 373 | 110 | 24 | 2 |
| Distrito Nacional | 85 | 21 | 35 | 24 | 5 | 0 | 0 | 0 |
| Azua | 424 | 37 | 181 | 162 | 39 | 5 | 0 | 0 |
| Barahona | 557 | 69 | 149 | 276 | 51 | 11 | 1 | 0 |
| El Seibo | 443 | 63 | 177 | 169 | 26 | 8 | 0 | 0 |
| Españat | 98 | 6 | 51 | 39 | 2 | 0 | 0 | 0 |
| La Altagracia | 479 | 45 | 253 | 174 | 6 | 0 | 1 | 0 |
| La Romana | 191 | 9 | 78 | 91 | 13 | 0 | 0 | 0 |
| María Trinidad Sánchez | 440 | 58 | 187 | 171 | 20 | 4 | 0 | 0 |
| Monte Cristi | 536 | 104 | 216 | 195 | 19 | 2 | 0 | 0 |
| Pedernales | 360 | 26 | 146 | 156 | 21 | 9 | 2 | 0 |
| Peravia | 363 | 48 | 130 | 137 | 37 | 6 | 5 | 0 |
| Puerto Plata | 906 | 160 | 419 | 292 | 22 | 10 | 3 | 0 |
| Samaná | 2,225 | 243 | 1,186 | 676 | 76 | 35 | 9 | 0 |
| San Cristóbal | 171 | 26 | 71 | 62 | 9 | 2 | 0 | 1 |
| San Pedro de Macorís | 438 | 51 | 219 | 154 | 12 | 2 | 0 | 0 |
| Hato Mayor | 483 | 56 | 243 | 162 | 6 | 13 | 3 | 0 |
| Santo Domingo | 166 | 20 | 90 | 43 | 9 | 3 | 0 | 1 |

Cuadro 54
REPÚBLICA DOMINICANA: Número de persona dedicada a la pesca, por rol desempeñado en la embarcación, según provincia

| Provincia | Total | Rol desempeñado en la embarcación | | | | | | Sin información |
|------------------------|---------------|-----------------------------------|--------------------|--------------|-------------------|------------|----------|-----------------|
| | | Pescador | Técnico u operador | Capitán | Personal de apoyo | Cocinero | Otro | |
| Total | 13,429 | 6,818 | 644 | 4,286 | 1,054 | 624 | 1 | 2 |
| Distrito Nacional | 108 | 66 | 1 | 39 | 2 | 0 | 0 | 0 |
| Azua | 706 | 378 | 1 | 278 | 49 | 0 | 0 | 0 |
| Barahona | 534 | 435 | 1 | 91 | 4 | 3 | 0 | 0 |
| El Seibo | 686 | 349 | 5 | 292 | 29 | 11 | 0 | 0 |
| Españat | 162 | 84 | 8 | 40 | 23 | 7 | 0 | 0 |
| La Altagracia | 886 | 462 | 8 | 403 | 11 | 2 | 0 | 0 |
| La Romana | 295 | 165 | 1 | 124 | 5 | 0 | 0 | 0 |
| María Trinidad Sánchez | 813 | 374 | 88 | 186 | 90 | 75 | 0 | 0 |
| Monte Cristi | 788 | 482 | 9 | 247 | 22 | 27 | 1 | 0 |
| Pedernales | 596 | 350 | 2 | 195 | 36 | 13 | 0 | 0 |
| Peravia | 506 | 303 | 2 | 135 | 66 | 0 | 0 | 0 |
| Puerto Plata | 2,787 | 871 | 471 | 524 | 475 | 446 | 0 | 0 |
| Samaná | 2,856 | 1,576 | 20 | 1,048 | 192 | 20 | 0 | 0 |
| San Cristóbal | 239 | 145 | 0 | 90 | 3 | 0 | 0 | 1 |
| San Pedro de Macorís | 615 | 347 | 3 | 244 | 21 | 0 | 0 | 0 |
| Hato Mayor | 604 | 298 | 21 | 243 | 23 | 19 | 0 | 0 |
| Santo Domingo | 248 | 133 | 3 | 107 | 3 | 1 | 0 | 1 |

Cuadro 55

REPÚBLICA DOMINICANA: Número de pescador dedicado a la pesca, por tipo de remuneración que recibe, según provincia

| Provincia | Total | Tipo de remuneración | | | Sin información |
|------------------------|---------------|----------------------|------------------|--------------------------------|-----------------|
| | | Pago en producto | Pago en efectivo | Pago en efectivo y en producto | |
| Total | 14,312 | 454 | 11,660 | 2,192 | 6 |
| Distrito Nacional | 101 | 11 | 39 | 51 | 0 |
| Azua | 447 | 2 | 438 | 6 | 1 |
| Barahona | 651 | 31 | 405 | 215 | 0 |
| El Seibo | 1,020 | 5 | 815 | 200 | 0 |
| Españolat | 711 | 0 | 707 | 2 | 2 |
| La Altagracia | 676 | 6 | 668 | 2 | 0 |
| La Romana | 197 | 2 | 195 | 0 | 0 |
| María Trinidad Sánchez | 1,350 | 17 | 1,091 | 241 | 1 |
| Monte Cristi | 773 | 3 | 620 | 150 | 0 |
| Pedernales | 473 | 1 | 368 | 104 | 0 |
| Peravia | 383 | 20 | 355 | 8 | 0 |
| Puerto Plata | 2,608 | 53 | 2,147 | 408 | 0 |
| Samaná | 3,234 | 221 | 2,398 | 615 | 0 |
| San Cristóbal | 217 | 21 | 140 | 55 | 1 |
| San Pedro de Macorís | 510 | 2 | 502 | 6 | 0 |
| Hato Mayor | 656 | 1 | 644 | 11 | 0 |
| Santo Domingo | 305 | 58 | 128 | 118 | 1 |

Cuadro 56
REPÚBLICA DOMINICANA: Número de persona dedicada a la pesca, por tiempo en promedio que dura su jornada de pesca, según provincia

| Provincia | Total | Duración de la jornada de pesca | | | | | | | | | | | | Sin información | | |
|------------------------|---------------|---------------------------------|--------------|--------------|--------------|--------------|------------|-----------|------------|-----------|-----------|-----------|------------|-----------------|----------|----------|
| | | Hora | | | Día | | | Semana | | | Mes | | | | | |
| | | 1-4 | 5-9 | 10 y más | Total | 1-4 | 5-9 | 10 y más | Total | 1-2 | 3-4 | Total | 1-2 | | 3 y más | |
| Total | 14,579 | 12,900 | 1,225 | 6,566 | 5,109 | 1,122 | 772 | 96 | 254 | 75 | 45 | 30 | 480 | 476 | 4 | 2 |
| Distrito Nacional | 110 | 106 | 11 | 25 | 70 | 3 | 3 | 0 | 0 | 0 | 0 | 0 | 1 | 0 | 1 | 0 |
| Azua | 461 | 440 | 45 | 176 | 219 | 21 | 19 | 2 | 0 | 0 | 0 | 0 | 0 | 0 | 0 | 0 |
| Barahona | 677 | 638 | 109 | 378 | 151 | 34 | 31 | 2 | 1 | 5 | 5 | 0 | 0 | 0 | 0 | 0 |
| El Seibo | 1,032 | 897 | 37 | 353 | 507 | 131 | 104 | 16 | 11 | 2 | 2 | 0 | 2 | 2 | 0 | 0 |
| Españat | 713 | 692 | 40 | 359 | 293 | 16 | 5 | 1 | 10 | 1 | 1 | 0 | 4 | 4 | 0 | 0 |
| La Altagracia | 682 | 605 | 36 | 249 | 320 | 72 | 46 | 23 | 3 | 4 | 3 | 1 | 1 | 1 | 0 | 0 |
| La Romana | 199 | 150 | 11 | 73 | 66 | 43 | 30 | 13 | 0 | 6 | 6 | 0 | 0 | 0 | 0 | 0 |
| María Trinidad Sánchez | 1,365 | 1,230 | 196 | 744 | 290 | 105 | 16 | 3 | 86 | 2 | 0 | 2 | 28 | 28 | 0 | 0 |
| Monte Cristi | 809 | 587 | 37 | 431 | 119 | 212 | 199 | 10 | 3 | 4 | 3 | 1 | 6 | 5 | 1 | 0 |
| Pedernales | 475 | 433 | 41 | 295 | 97 | 29 | 15 | 3 | 11 | 7 | 6 | 1 | 6 | 6 | 0 | 0 |
| Peravia | 403 | 400 | 56 | 213 | 131 | 3 | 3 | 0 | 0 | 0 | 0 | 0 | 0 | 0 | 0 | 0 |
| Puerto Plata | 2,641 | 2,107 | 202 | 833 | 1,072 | 132 | 32 | 2 | 98 | 3 | 3 | 0 | 399 | 397 | 2 | 0 |
| Samaná | 3,291 | 2,990 | 264 | 1,660 | 1,066 | 269 | 241 | 16 | 12 | 23 | 14 | 9 | 9 | 9 | 0 | 0 |
| San Cristóbal | 233 | 230 | 40 | 147 | 43 | 2 | 2 | 0 | 0 | 0 | 0 | 0 | 0 | 0 | 0 | 1 |
| San Pedro de Macorís | 519 | 516 | 31 | 233 | 252 | 3 | 2 | 1 | 0 | 0 | 0 | 0 | 0 | 0 | 0 | 0 |
| Hato Mayor | 656 | 577 | 11 | 258 | 308 | 37 | 16 | 4 | 17 | 18 | 2 | 16 | 24 | 24 | 0 | 0 |
| Santo Domingo | 313 | 302 | 58 | 139 | 105 | 10 | 8 | 0 | 2 | 0 | 0 | 0 | 0 | 0 | 0 | 1 |

Cuadro 57

REPÚBLICA DOMINICANA: Número de persona dedicada a la pesca, por forma en que realiza la actividad pesquera, según provincia y tipo de pescado y/o marisco capturado

| Provincia y tipo de pescado y/o marisco capturado | Total | Forma en que realiza la actividad de pesca | | |
|---|-------|--|-------|-----------------|
| | | A nado | A pie | Con embarcación |
| Total | | | | |
| Dorado | 2,408 | 49 | 47 | 2,312 |
| Carite | 2,635 | 86 | 86 | 2,463 |
| Atunes | 1,060 | 19 | 17 | 1,024 |
| Aguja | 491 | 24 | 92 | 375 |
| Chillo y otro pargo | 2,331 | 153 | 161 | 2,017 |
| Mero | 1,762 | 187 | 119 | 1,456 |
| Pez loro | 2,306 | 346 | 258 | 1,702 |
| Cojinua | 3,707 | 186 | 400 | 3,121 |
| Bocayate | 3,740 | 281 | 399 | 3,060 |
| Jureles | 1,843 | 72 | 288 | 1,483 |
| Tiburón y raya | 50 | 2 | 8 | 40 |
| Machuelo y sardinas | 324 | 5 | 38 | 281 |
| Camarón | 662 | 5 | 28 | 629 |
| Lambí | 1,032 | 187 | 32 | 813 |
| Langosta | 2,386 | 430 | 92 | 1,864 |
| Pulpo | 1,207 | 397 | 92 | 718 |
| Calamar | 205 | 24 | 9 | 172 |
| Pepino | 10 | 2 | 1 | 7 |
| Almeja | 18 | 5 | 7 | 6 |
| Mejillones | 7 | 2 | 3 | 2 |
| Cangrejo | 593 | 31 | 354 | 208 |
| Otros | 7,910 | 289 | 4,698 | 2,923 |
| Distrito Nacional | | | | |
| Dorado | 58 | 0 | 0 | 58 |
| Carite | 63 | 3 | 1 | 59 |
| Atunes | 47 | 1 | 1 | 45 |
| Aguja | 9 | 0 | 0 | 9 |
| Chillo y otro pargo | 6 | 2 | 0 | 4 |
| Mero | 2 | 0 | 0 | 2 |
| Pez loro | 3 | 1 | 0 | 2 |
| Cojinua | 46 | 3 | 3 | 40 |
| Bocayate | 23 | 7 | 2 | 14 |
| Jureles | 17 | 2 | 7 | 8 |
| Tiburón y raya | 0 | 0 | 0 | 0 |
| Machuelo y sardinas | 2 | 1 | 0 | 1 |
| Camarón | 1 | 0 | 0 | 1 |
| Lambí | 0 | 0 | 0 | 0 |
| Langosta | 1 | 0 | 1 | 0 |
| Pulpo | 10 | 9 | 1 | 0 |
| Calamar | 0 | 0 | 0 | 0 |
| Pepino | 0 | 0 | 0 | 0 |
| Almeja | 0 | 0 | 0 | 0 |

Cuadro 57, continuación...

REPÚBLICA DOMINICANA: Número de persona dedicada a la pesca, por forma en que realiza la actividad pesquera, según provincia y tipo de pescado y/o marisco capturado

| Provincia y tipo de pescado y/o marisco capturado | Total | Forma en que realiza la actividad de pesca | | |
|---|-------|--|-------|-----------------|
| | | A nado | A pie | Con embarcación |
| Mejillones | 0 | 0 | 0 | 0 |
| Cangrejo | 1 | 0 | 0 | 1 |
| Otros | 36 | 3 | 9 | 24 |
| Provincia Azua | | | | |
| Dorado | 85 | 0 | 0 | 85 |
| Carite | 188 | 1 | 0 | 187 |
| Atunes | 72 | 0 | 0 | 72 |
| Aguja | 9 | 0 | 0 | 9 |
| Chillo y otro pargo | 65 | 1 | 0 | 64 |
| Mero | 4 | 0 | 0 | 4 |
| Pez loro | 69 | 11 | 0 | 58 |
| Cojinua | 190 | 1 | 0 | 189 |
| Bocayate | 166 | 9 | 0 | 157 |
| Jureles | 18 | 1 | 0 | 17 |
| Tiburón y raya | 0 | 0 | 0 | 0 |
| Machuelo y sardinas | 30 | 0 | 0 | 30 |
| Camarón | 0 | 0 | 0 | 0 |
| Lambí | 8 | 4 | 1 | 3 |
| Langosta | 102 | 18 | 2 | 82 |
| Pulpo | 15 | 6 | 2 | 7 |
| Calamar | 1 | 0 | 0 | 1 |
| Pepino | 0 | 0 | 0 | 0 |
| Almeja | 1 | 0 | 0 | 1 |
| Mejillones | 0 | 0 | 0 | 0 |
| Cangrejo | 15 | 0 | 12 | 3 |
| Otros | 226 | 4 | 0 | 222 |
| Provincia Barahona | | | | |
| Dorado | 173 | 0 | 2 | 171 |
| Carite | 180 | 3 | 4 | 173 |
| Atunes | 85 | 0 | 0 | 85 |
| Aguja | 19 | 0 | 1 | 18 |
| Chillo y otro pargo | 136 | 7 | 11 | 118 |
| Mero | 22 | 4 | 0 | 18 |
| Pez loro | 126 | 14 | 13 | 99 |
| Cojinua | 207 | 6 | 28 | 173 |
| Bocayate | 247 | 11 | 34 | 202 |
| Jureles | 106 | 1 | 21 | 84 |
| Tiburón y raya | 12 | 0 | 3 | 9 |
| Machuelo y sardinas | 10 | 0 | 5 | 5 |
| Camarón | 0 | 0 | 0 | 0 |
| Lambí | 12 | 4 | 1 | 7 |
| Langosta | 135 | 26 | 10 | 99 |
| Pulpo | 40 | 14 | 7 | 19 |

Cuadro 57, continuación...

REPÚBLICA DOMINICANA: Número de persona dedicada a la pesca, por forma en que realiza la actividad pesquera, según provincia y tipo de pescado y/o marisco capturado

| Provincia y tipo de pescado y/o marisco capturado | Total | Forma en que realiza la actividad de pesca | | |
|---|-------|--|-------|-----------------|
| | | A nado | A pie | Con embarcación |
| Calamar | 3 | 1 | 1 | 1 |
| Pepino | 0 | 0 | 0 | 0 |
| Almeja | 0 | 0 | 0 | 0 |
| Mejillones | 0 | 0 | 0 | 0 |
| Cangrejo | 21 | 0 | 21 | 0 |
| Otros | 150 | 9 | 24 | 117 |
| Provincia El Seibo | | | | |
| Dorado | 54 | 0 | 3 | 51 |
| Carite | 74 | 1 | 1 | 72 |
| Atunes | 2 | 0 | 0 | 2 |
| Aguja | 7 | 0 | 2 | 5 |
| Chillo y otro pargo | 89 | 0 | 1 | 88 |
| Mero | 71 | 0 | 0 | 71 |
| Pez loro | 112 | 0 | 2 | 110 |
| Cojinua | 101 | 0 | 8 | 93 |
| Bocayate | 164 | 0 | 11 | 153 |
| Jureles | 120 | 0 | 25 | 95 |
| Tiburón y raya | 0 | 0 | 0 | 0 |
| Machuelo y sardinas | 70 | 0 | 0 | 70 |
| Camarón | 8 | 1 | 2 | 5 |
| Lambí | 39 | 0 | 0 | 39 |
| Langosta | 107 | 0 | 0 | 107 |
| Pulpo | 55 | 0 | 0 | 55 |
| Calamar | 1 | 0 | 0 | 1 |
| Pepino | 0 | 0 | 0 | 0 |
| Almeja | 0 | 0 | 0 | 0 |
| Mejillones | 0 | 0 | 0 | 0 |
| Cangrejo | 43 | 0 | 36 | 7 |
| Otros | 719 | 11 | 547 | 161 |
| Provincia Espaillat | | | | |
| Dorado | 20 | 1 | 1 | 18 |
| Carite | 23 | 1 | 0 | 22 |
| Atunes | 4 | 0 | 0 | 4 |
| Aguja | 6 | 0 | 1 | 5 |
| Chillo y otro pargo | 35 | 3 | 0 | 32 |
| Mero | 48 | 2 | 0 | 46 |
| Pez loro | 66 | 6 | 0 | 60 |
| Cojinua | 23 | 0 | 1 | 22 |
| Bocayate | 70 | 6 | 1 | 63 |
| Jureles | 31 | 3 | 2 | 26 |
| Tiburón y raya | 0 | 0 | 0 | 0 |
| Machuelo y sardinas | 1 | 0 | 1 | 0 |
| Camarón | 2 | 0 | 2 | 0 |

Cuadro 57, continuación...

REPÚBLICA DOMINICANA: Número de persona dedicada a la pesca, por forma en que realiza la actividad pesquera, según provincia y tipo de pescado y/o marisco capturado

| Provincia y tipo de pescado y/o marisco capturado | Total | Forma en que realiza la actividad de pesca | | |
|---|-------|--|-------|-----------------|
| | | A nado | A pie | Con embarcación |
| Lambí | 15 | 1 | 0 | 14 |
| Langosta | 50 | 6 | 0 | 44 |
| Pulpo | 35 | 6 | 0 | 29 |
| Calamar | 1 | 0 | 0 | 1 |
| Pepino | 0 | 0 | 0 | 0 |
| Almeja | 0 | 0 | 0 | 0 |
| Mejillones | 0 | 0 | 0 | 0 |
| Cangrejo | 13 | 1 | 0 | 12 |
| Otros | 627 | 2 | 606 | 19 |
| Provincia La Altagracia | | | | |
| Dorado | 271 | 0 | 0 | 271 |
| Carite | 160 | 3 | 0 | 157 |
| Atunes | 79 | 0 | 0 | 79 |
| Aguja | 29 | 0 | 0 | 29 |
| Chillo y otro pargo | 223 | 1 | 4 | 218 |
| Mero | 64 | 1 | 0 | 63 |
| Pez loro | 83 | 7 | 9 | 67 |
| Cojinua | 219 | 4 | 24 | 191 |
| Bocayate | 212 | 6 | 20 | 186 |
| Jureles | 148 | 3 | 15 | 130 |
| Tiburón y raya | 1 | 0 | 0 | 1 |
| Machuelo y sardinas | 2 | 0 | 0 | 2 |
| Camarón | 1 | 0 | 0 | 1 |
| Lambí | 47 | 1 | 1 | 45 |
| Langosta | 140 | 7 | 3 | 130 |
| Pulpo | 45 | 6 | 0 | 39 |
| Calamar | 5 | 0 | 0 | 5 |
| Pepino | 1 | 0 | 0 | 1 |
| Almeja | 0 | 0 | 0 | 0 |
| Mejillones | 0 | 0 | 0 | 0 |
| Cangrejo | 1 | 0 | 0 | 1 |
| Otros | 207 | 40 | 128 | 39 |
| Provincia La Romana | | | | |
| Dorado | 41 | 0 | 0 | 41 |
| Carite | 69 | 0 | 0 | 69 |
| Atunes | 18 | 0 | 0 | 18 |
| Aguja | 7 | 0 | 1 | 6 |
| Chillo y otro pargo | 74 | 0 | 0 | 74 |
| Mero | 11 | 1 | 0 | 10 |
| Pez loro | 61 | 2 | 2 | 57 |
| Cojinua | 118 | 1 | 4 | 113 |
| Bocayate | 125 | 1 | 4 | 120 |
| Jureles | 79 | 0 | 3 | 76 |

Cuadro 57, continuación...

REPÚBLICA DOMINICANA: Número de persona dedicada a la pesca, por forma en que realiza la actividad pesquera, según provincia y tipo de pescado y/o marisco capturado

| Provincia y tipo de pescado y/o marisco capturado | Total | Forma en que realiza la actividad de pesca | | |
|---|-------|--|-------|-----------------|
| | | A nado | A pie | Con embarcación |
| Tiburón y raya | 0 | 0 | 0 | 0 |
| Machuelo y sardinas | 1 | 0 | 0 | 1 |
| Camarón | 0 | 0 | 0 | 0 |
| Lambí | 12 | 1 | 1 | 10 |
| Langosta | 30 | 1 | 0 | 29 |
| Pulpo | 16 | 1 | 1 | 14 |
| Calamar | 2 | 1 | 0 | 1 |
| Pepino | 1 | 1 | 0 | 0 |
| Almeja | 0 | 0 | 0 | 0 |
| Mejillones | 0 | 0 | 0 | 0 |
| Cangrejo | 2 | 0 | 0 | 2 |
| Otros | 15 | 0 | 1 | 14 |
| Provincia María Trinidad Sánchez | | | | |
| Dorado | 228 | 9 | 3 | 216 |
| Carite | 190 | 6 | 2 | 182 |
| Atunes | 77 | 0 | 1 | 76 |
| Aguja | 32 | 2 | 12 | 18 |
| Chillo y otro pargo | 162 | 12 | 12 | 138 |
| Mero | 120 | 11 | 6 | 103 |
| Pez loro | 216 | 47 | 10 | 159 |
| Cojinua | 115 | 17 | 10 | 88 |
| Bocayate | 176 | 23 | 11 | 142 |
| Jureles | 123 | 5 | 14 | 104 |
| Tiburón y raya | 4 | 0 | 0 | 4 |
| Machuelo y sardinas | 8 | 1 | 3 | 4 |
| Camarón | 1 | 0 | 0 | 1 |
| Lambí | 97 | 10 | 0 | 87 |
| Langosta | 171 | 38 | 4 | 129 |
| Pulpo | 99 | 41 | 2 | 56 |
| Calamar | 14 | 5 | 0 | 9 |
| Pepino | 0 | 0 | 0 | 0 |
| Almeja | 0 | 0 | 0 | 0 |
| Mejillones | 0 | 0 | 0 | 0 |
| Cangrejo | 44 | 3 | 12 | 29 |
| Otros | 1,002 | 26 | 828 | 148 |
| Provincia Monte Cristi | | | | |
| Dorado | 110 | 16 | 5 | 89 |
| Carite | 235 | 33 | 12 | 190 |
| Atunes | 102 | 11 | 6 | 85 |
| Aguja | 105 | 18 | 4 | 83 |
| Chillo y otro pargo | 430 | 57 | 29 | 344 |
| Mero | 337 | 62 | 23 | 252 |

Cuadro 57, continuación...

REPÚBLICA DOMINICANA: Número de persona dedicada a la pesca, por forma en que realiza la actividad pesquera, según provincia y tipo de pescado y/o marisco capturado

| Provincia y tipo de pescado y/o marisco capturado | Total | Forma en que realiza la actividad de pesca | | |
|---|-------|--|-------|-----------------|
| | | A nado | A pie | Con embarcación |
| Pez loro | 355 | 64 | 30 | 261 |
| Cojinua | 330 | 37 | 39 | 254 |
| Bocayate | 391 | 53 | 41 | 297 |
| Jureles | 229 | 20 | 31 | 178 |
| Tiburón y raya | 16 | 2 | 1 | 13 |
| Machuelo y sardinas | 6 | 0 | 0 | 6 |
| Camarón | 16 | 3 | 1 | 12 |
| Lambi | 185 | 52 | 7 | 126 |
| Langosta | 321 | 85 | 16 | 220 |
| Pulpo | 165 | 59 | 11 | 95 |
| Calamar | 13 | 2 | 2 | 9 |
| Pepino | 4 | 1 | 1 | 2 |
| Almeja | 6 | 2 | 2 | 2 |
| Mejillones | 2 | 1 | 1 | 0 |
| Cangrejo | 87 | 2 | 79 | 6 |
| Otros | 115 | 8 | 50 | 57 |
| Provincia Pedernales | | | | |
| Dorado | 115 | 0 | 0 | 115 |
| Carite | 132 | 2 | 5 | 125 |
| Atunes | 98 | 0 | 0 | 98 |
| Aguja | 66 | 0 | 0 | 66 |
| Chillo y otro pargo | 104 | 4 | 5 | 95 |
| Mero | 33 | 1 | 1 | 31 |
| Pez loro | 148 | 9 | 9 | 130 |
| Cojinua | 187 | 5 | 16 | 166 |
| Bocayate | 211 | 8 | 22 | 181 |
| Jureles | 85 | 0 | 8 | 77 |
| Tiburón y raya | 1 | 0 | 0 | 1 |
| Machuelo y sardinas | 10 | 0 | 3 | 7 |
| Camarón | 0 | 0 | 0 | 0 |
| Lambi | 95 | 49 | 3 | 43 |
| Langosta | 252 | 58 | 16 | 178 |
| Pulpo | 201 | 56 | 13 | 132 |
| Calamar | 0 | 0 | 0 | 0 |
| Pepino | 0 | 0 | 0 | 0 |
| Almeja | 0 | 0 | 0 | 0 |
| Mejillones | 0 | 0 | 0 | 0 |
| Cangrejo | 23 | 0 | 22 | 1 |
| Otros | 65 | 4 | 14 | 47 |
| Provincia Peravia | | | | |
| Dorado | 76 | 0 | 1 | 75 |
| Carite | 179 | 4 | 3 | 172 |
| Atunes | 54 | 1 | 0 | 53 |
| Aguja | 12 | 1 | 0 | 11 |

Cuadro 57, continuación...

REPÚBLICA DOMINICANA: Número de persona dedicada a la pesca, por forma en que realiza la actividad pesquera, según provincia y tipo de pescado y/o marisco capturado

| Provincia y tipo de pescado y/o marisco capturado | Total | Forma en que realiza la actividad de pesca | | |
|---|-------|--|-------|-----------------|
| | | A nado | A pie | Con embarcación |
| Chillo y otro pargo | 25 | 1 | 0 | 24 |
| Mero | 16 | 1 | 0 | 15 |
| Pez loro | 15 | 1 | 0 | 14 |
| Cojinua | 258 | 9 | 8 | 241 |
| Bocayate | 80 | 3 | 0 | 77 |
| Jureles | 44 | 1 | 2 | 41 |
| Tiburón y raya | 0 | 0 | 0 | 0 |
| Machuelo y sardinas | 39 | 0 | 1 | 38 |
| Camarón | 1 | 1 | 0 | 0 |
| Lambí | 5 | 3 | 0 | 2 |
| Langosta | 30 | 4 | 1 | 25 |
| Pulpo | 6 | 3 | 1 | 2 |
| Calamar | 3 | 0 | 0 | 3 |
| Pepino | 0 | 0 | 0 | 0 |
| Almeja | 0 | 0 | 0 | 0 |
| Mejillones | 0 | 0 | 0 | 0 |
| Cangrejo | 11 | 0 | 11 | 0 |
| Otros | 197 | 8 | 4 | 185 |
| Provincia Puerto Plata | | | | |
| Dorado | 289 | 12 | 20 | 257 |
| Carite | 193 | 5 | 15 | 173 |
| Atunes | 84 | 0 | 3 | 81 |
| Aguja | 37 | 0 | 11 | 26 |
| Chillo y otro pargo | 554 | 48 | 62 | 444 |
| Mero | 572 | 36 | 24 | 512 |
| Pez loro | 374 | 45 | 44 | 285 |
| Cojinua | 137 | 16 | 18 | 103 |
| Bocayate | 494 | 37 | 44 | 413 |
| Jureles | 129 | 9 | 27 | 93 |
| Tiburón y raya | 6 | 0 | 1 | 5 |
| Machuelo y sardinas | 5 | 1 | 0 | 4 |
| Camarón | 13 | 0 | 5 | 8 |
| Lambí | 319 | 14 | 9 | 296 |
| Langosta | 557 | 40 | 18 | 499 |
| Pulpo | 182 | 56 | 27 | 99 |
| Calamar | 7 | 1 | 1 | 5 |
| Pepino | 3 | 0 | 0 | 3 |
| Almeja | 3 | 0 | 3 | 0 |
| Mejillones | 2 | 0 | 0 | 2 |
| Cangrejo | 110 | 12 | 75 | 23 |
| Otros | 1,878 | 62 | 1,500 | 316 |
| Provincia Samaná | | | | |
| Dorado | 340 | 9 | 9 | 322 |
| Carite | 474 | 6 | 24 | 444 |

Cuadro 57, continuación...

REPÚBLICA DOMINICANA: Número de persona dedicada a la pesca, por forma en que realiza la actividad pesquera, según provincia y tipo de pescado y/o marisco capturado

| Provincia y tipo de pescado y/o marisco capturado | Total | Forma en que realiza la actividad de pesca | | |
|---|-------|--|-------|-----------------|
| | | A nado | A pie | Con embarcación |
| Atunes | 61 | 1 | 1 | 59 |
| Aguja | 80 | 3 | 36 | 41 |
| Chillo y otro pargo | 160 | 12 | 20 | 128 |
| Mero | 236 | 39 | 44 | 153 |
| Pez loro | 325 | 77 | 108 | 140 |
| Cojinua | 1,141 | 49 | 174 | 918 |
| Bocayate | 883 | 55 | 163 | 665 |
| Jureles | 400 | 15 | 83 | 302 |
| Tiburón y raya | 5 | 0 | 2 | 3 |
| Machuelo y sardinas | 86 | 1 | 13 | 72 |
| Camarón | 518 | 0 | 18 | 500 |
| Lambí | 101 | 38 | 6 | 57 |
| Langosta | 234 | 88 | 15 | 131 |
| Pulpo | 164 | 78 | 15 | 71 |
| Calamar | 116 | 5 | 0 | 111 |
| Pepino | 0 | 0 | 0 | 0 |
| Almeja | 1 | 0 | 0 | 1 |
| Mejillones | 1 | 1 | 0 | 0 |
| Cangrejo | 122 | 4 | 25 | 93 |
| Otros | 1,976 | 67 | 772 | 1,137 |
| Provincia San Cristóbal | | | | |
| Dorado | 48 | 0 | 0 | 48 |
| Carite | 70 | 4 | 3 | 63 |
| Atunes | 45 | 3 | 2 | 40 |
| Aguja | 19 | 0 | 7 | 12 |
| Chillo y otro pargo | 42 | 1 | 1 | 40 |
| Mero | 30 | 5 | 2 | 23 |
| Pez loro | 35 | 17 | 4 | 14 |
| Cojinua | 142 | 7 | 18 | 117 |
| Bocayate | 44 | 16 | 9 | 19 |
| Jureles | 70 | 5 | 10 | 55 |
| Tiburón y raya | 0 | 0 | 0 | 0 |
| Machuelo y sardinas | 28 | 0 | 2 | 26 |
| Camarón | 0 | 0 | 0 | 0 |
| Lambí | 4 | 2 | 0 | 2 |
| Langosta | 25 | 16 | 2 | 7 |
| Pulpo | 26 | 18 | 4 | 4 |
| Calamar | 0 | 0 | 0 | 0 |
| Pepino | 0 | 0 | 0 | 0 |
| Almeja | 2 | 0 | 2 | 0 |
| Mejillones | 1 | 0 | 1 | 0 |
| Cangrejo | 2 | 0 | 1 | 1 |
| Otros | 100 | 10 | 10 | 80 |

Cuadro 57, continuación...

REPÚBLICA DOMINICANA: Número de persona dedicada a la pesca, por forma en que realiza la actividad pesquera, según provincia y tipo de pescado y/o marisco capturado

| Provincia y tipo de pescado y/o marisco capturado | Total | Forma en que realiza la actividad de pesca | | |
|---|-------|--|-------|-----------------|
| | | A nado | A pie | Con embarcación |
| Provincia San Pedro de Macorís | | | | |
| Dorado | 303 | 1 | 0 | 302 |
| Carite | 289 | 1 | 0 | 288 |
| Atunes | 196 | 0 | 0 | 196 |
| Aguja | 29 | 0 | 0 | 29 |
| Chillo y otro pargo | 94 | 1 | 0 | 93 |
| Mero | 29 | 1 | 0 | 28 |
| Pez loro | 21 | 6 | 2 | 13 |
| Cojinua | 164 | 2 | 2 | 160 |
| Bocayate | 77 | 7 | 3 | 67 |
| Jureles | 71 | 2 | 1 | 68 |
| Tiburón y raya | 1 | 0 | 0 | 1 |
| Machuelo y sardinas | 3 | 0 | 0 | 3 |
| Camarón | 3 | 0 | 0 | 3 |
| Lambi | 5 | 1 | 2 | 2 |
| Langosta | 16 | 5 | 2 | 9 |
| Pulpo | 20 | 8 | 3 | 9 |
| Calamar | 5 | 1 | 0 | 4 |
| Pepino | 0 | 0 | 0 | 0 |
| Almeja | 1 | 0 | 0 | 1 |
| Mejillones | 0 | 0 | 0 | 0 |
| Cangrejo | 61 | 5 | 56 | 0 |
| Otros | 42 | 0 | 0 | 42 |
| Provincia Hato Mayor | | | | |
| Dorado | 142 | 0 | 0 | 142 |
| Carite | 21 | 0 | 0 | 21 |
| Atunes | 0 | 0 | 0 | 0 |
| Aguja | 0 | 0 | 0 | 0 |
| Chillo y otro pargo | 61 | 0 | 0 | 61 |
| Mero | 79 | 2 | 0 | 77 |
| Pez loro | 179 | 1 | 0 | 178 |
| Cojinua | 158 | 0 | 0 | 158 |
| Bocayate | 256 | 1 | 0 | 255 |
| Jureles | 98 | 1 | 0 | 97 |
| Tiburón y raya | 3 | 0 | 0 | 3 |
| Machuelo y sardinas | 2 | 0 | 0 | 2 |
| Camarón | 98 | 0 | 0 | 98 |
| Lambi | 74 | 1 | 0 | 73 |
| Langosta | 146 | 3 | 0 | 143 |
| Pulpo | 58 | 0 | 0 | 58 |
| Calamar | 1 | 0 | 0 | 1 |
| Pepino | 1 | 0 | 0 | 1 |
| Almeja | 1 | 0 | 0 | 1 |

Cuadro 57

REPÚBLICA DOMINICANA: Número de persona dedicada a la pesca, por forma en que realiza la actividad pesquera, según provincia y tipo de pescado y/o marisco capturado

| Provincia y tipo de pescado y/o marisco capturado | Total | Forma en que realiza la actividad de pesca | | |
|---|-------|--|-------|-----------------|
| | | A nado | A pie | Con embarcación |
| Mejillones | 1 | 0 | 1 | 0 |
| Cangrejo | 28 | 0 | 3 | 25 |
| Otros | 403 | 1 | 166 | 236 |
| Provincia Santo Domingo | | | | |
| Dorado | 55 | 1 | 3 | 51 |
| Carite | 95 | 13 | 16 | 66 |
| Atunes | 36 | 2 | 3 | 31 |
| Aguja | 25 | 0 | 17 | 8 |
| Chillo y otro pargo | 71 | 3 | 16 | 52 |
| Mero | 88 | 21 | 19 | 48 |
| Pez loro | 118 | 38 | 25 | 55 |
| Cojinua | 171 | 29 | 47 | 95 |
| Bocayate | 121 | 38 | 34 | 49 |
| Jureles | 75 | 4 | 39 | 32 |
| Tiburón y raya | 1 | 0 | 1 | 0 |
| Machuelo y sardinas | 21 | 1 | 10 | 10 |
| Camarón | 0 | 0 | 0 | 0 |
| Lambí | 14 | 6 | 1 | 7 |
| Langosta | 69 | 35 | 2 | 32 |
| Pulpo | 70 | 36 | 5 | 29 |
| Calamar | 33 | 8 | 5 | 20 |
| Pepino | 0 | 0 | 0 | 0 |
| Almeja | 3 | 3 | 0 | 0 |
| Mejillones | 0 | 0 | 0 | 0 |
| Cangrejo | 9 | 4 | 1 | 4 |
| Otros | 152 | 34 | 39 | 79 |

Cuadro 58

REPÚBLICA DOMINICANA: Número de persona dedicada a la actividad de pesca, por destino dado a la producción, según provincia y tipo de pescado y/o marisco capturado

| Provincia y tipo de pescado y/o marisco capturado | Total | Destino dado a la producción | | |
|---|-------|------------------------------|-------|-----------------|
| | | Consumo | Venta | Consumo y venta |
| Total | | | | |
| Dorado | 2,408 | 41 | 1,233 | 1,134 |
| Carite | 2,635 | 50 | 1,363 | 1,222 |
| Atunes | 1,060 | 13 | 590 | 457 |
| Aguja | 491 | 20 | 294 | 177 |
| Chillo y otro pargo | 2,331 | 60 | 1,455 | 816 |
| Mero | 1,762 | 49 | 1,220 | 493 |
| Pez loro | 2,306 | 59 | 1,317 | 930 |
| Cojinua | 3,707 | 170 | 1,739 | 1,798 |
| Bocayate | 3,740 | 146 | 1,917 | 1,677 |
| Jureles | 1,843 | 97 | 979 | 767 |
| Tiburón y raya | 50 | 2 | 39 | 9 |
| Machuelo y sardinas | 324 | 20 | 133 | 171 |
| Camarón | 662 | 3 | 553 | 106 |
| Lambí | 1,032 | 15 | 750 | 267 |
| Langosta | 2,386 | 27 | 1,480 | 879 |
| Pulpo | 1,207 | 19 | 696 | 492 |
| Calamar | 205 | 10 | 98 | 97 |
| Pepino | 10 | 0 | 8 | 2 |
| Almeja | 18 | 0 | 14 | 4 |
| Mejillones | 7 | 2 | 5 | 0 |
| Cangrejo | 593 | 21 | 409 | 163 |
| Otros | 7,910 | 229 | 5,850 | 1,831 |
| Distrito Nacional | | | | |
| Dorado | 58 | 0 | 46 | 12 |
| Carite | 63 | 1 | 46 | 16 |
| Atunes | 47 | 0 | 38 | 9 |
| Aguja | 9 | 0 | 8 | 1 |
| Chillo y otro pargo | 6 | 0 | 4 | 2 |
| Mero | 2 | 0 | 2 | 0 |
| Pez loro | 3 | 0 | 3 | 0 |
| Cojinua | 46 | 2 | 31 | 13 |
| Bocayate | 23 | 1 | 14 | 8 |
| Jureles | 17 | 3 | 8 | 6 |
| Tiburón y raya | 0 | 0 | 0 | 0 |
| Machuelo y sardinas | 2 | 0 | 0 | 2 |
| Camarón | 1 | 0 | 1 | 0 |
| Lambí | 0 | 0 | 0 | 0 |
| Langosta | 1 | 0 | 0 | 1 |
| Pulpo | 10 | 1 | 4 | 5 |
| Calamar | 0 | 0 | 0 | 0 |
| Pepino | 0 | 0 | 0 | 0 |
| Almeja | 0 | 0 | 0 | 0 |

Cuadro 58, continuación...

REPÚBLICA DOMINICANA: Número de persona dedicada a la actividad de pesca, por destino dado a la producción, según provincia y tipo de pescado y/o marisco capturado

| Provincia y tipo de pescado y/o marisco capturado | Total | Destino dado a la producción | | |
|---|-------|------------------------------|-------|-----------------|
| | | Consumo | Venta | Consumo y venta |
| Mejillones | 0 | 0 | 0 | 0 |
| Cangrejo | 1 | 0 | 1 | 0 |
| Otros | 36 | 5 | 18 | 13 |
| Provincia Azua | | | | |
| Dorado | 85 | 0 | 5 | 80 |
| Carite | 188 | 0 | 18 | 170 |
| Atunes | 72 | 0 | 7 | 65 |
| Aguja | 9 | 0 | 1 | 8 |
| Chillo y otro pargo | 65 | 0 | 3 | 62 |
| Mero | 4 | 0 | 0 | 4 |
| Pez loro | 69 | 0 | 3 | 66 |
| Cojinua | 190 | 1 | 12 | 177 |
| Bocayate | 166 | 0 | 6 | 160 |
| Jureles | 18 | 0 | 0 | 18 |
| Tiburón y raya | 0 | 0 | 0 | 0 |
| Machuelo y sardinas | 30 | 1 | 2 | 27 |
| Camarón | 0 | 0 | 0 | 0 |
| Lambí | 8 | 0 | 2 | 6 |
| Langosta | 102 | 0 | 12 | 90 |
| Pulpo | 15 | 0 | 2 | 13 |
| Calamar | 1 | 0 | 0 | 1 |
| Pepino | 0 | 0 | 0 | 0 |
| Almeja | 1 | 0 | 0 | 1 |
| Mejillones | 0 | 0 | 0 | 0 |
| Cangrejo | 15 | 0 | 6 | 9 |
| Otros | 226 | 1 | 24 | 201 |
| Provincia Barahona | | | | |
| Dorado | 173 | 5 | 79 | 89 |
| Carite | 180 | 3 | 74 | 103 |
| Atunes | 85 | 2 | 44 | 39 |
| Aguja | 19 | 0 | 3 | 16 |
| Chillo y otro pargo | 136 | 6 | 47 | 83 |
| Mero | 22 | 0 | 11 | 11 |
| Pez loro | 126 | 0 | 48 | 78 |
| Cojinua | 207 | 10 | 63 | 134 |
| Bocayate | 247 | 7 | 86 | 154 |
| Jureles | 106 | 3 | 42 | 61 |
| Tiburón y raya | 12 | 0 | 10 | 2 |
| Machuelo y sardinas | 10 | 1 | 1 | 8 |
| Camarón | 0 | 0 | 0 | 0 |
| Lambí | 12 | 0 | 3 | 9 |
| Langosta | 135 | 1 | 53 | 81 |
| Pulpo | 40 | 0 | 14 | 26 |

Cuadro 58, continuación...

REPÚBLICA DOMINICANA: Número de persona dedicada a la actividad de pesca, por destino dado a la producción, según provincia y tipo de pescado y/o marisco capturado

| Provincia y tipo de pescado y/o marisco capturado | Total | Destino dado a la producción | | |
|---|-------|------------------------------|-------|-----------------|
| | | Consumo | Venta | Consumo y venta |
| Calamar | 3 | 0 | 1 | 2 |
| Pepino | 0 | 0 | 0 | 0 |
| Almeja | 0 | 0 | 0 | 0 |
| Mejillones | 0 | 0 | 0 | 0 |
| Cangrejo | 21 | 0 | 10 | 11 |
| Otros | 150 | 10 | 60 | 80 |
| Provincia El Seibo | | | | |
| Dorado | 54 | 0 | 24 | 30 |
| Carite | 74 | 1 | 28 | 45 |
| Atunes | 2 | 0 | 1 | 1 |
| Aguja | 7 | 0 | 2 | 5 |
| Chillo y otro pargo | 89 | 2 | 30 | 57 |
| Mero | 71 | 1 | 33 | 37 |
| Pez loro | 112 | 0 | 58 | 54 |
| Cojinua | 101 | 1 | 60 | 40 |
| Bocayate | 164 | 1 | 91 | 72 |
| Jureles | 120 | 6 | 58 | 56 |
| Tiburón y raya | 0 | 0 | 0 | 0 |
| Machuelo y sardinas | 70 | 0 | 27 | 43 |
| Camarón | 8 | 0 | 7 | 1 |
| Lambí | 39 | 0 | 34 | 5 |
| Langosta | 107 | 0 | 56 | 51 |
| Pulpo | 55 | 0 | 29 | 26 |
| Calamar | 1 | 0 | 0 | 1 |
| Pepino | 0 | 0 | 0 | 0 |
| Almeja | 0 | 0 | 0 | 0 |
| Mejillones | 0 | 0 | 0 | 0 |
| Cangrejo | 43 | 0 | 36 | 7 |
| Otros | 719 | 4 | 627 | 88 |
| Provincia Espaillat | | | | |
| Dorado | 20 | 0 | 9 | 11 |
| Carite | 23 | 0 | 11 | 12 |
| Atunes | 4 | 0 | 2 | 2 |
| Aguja | 6 | 0 | 3 | 3 |
| Chillo y otro pargo | 35 | 0 | 13 | 22 |
| Mero | 48 | 3 | 17 | 28 |
| Pez loro | 66 | 2 | 30 | 34 |
| Cojinua | 23 | 1 | 5 | 17 |
| Bocayate | 70 | 2 | 26 | 42 |
| Jureles | 31 | 1 | 9 | 21 |
| Tiburón y raya | 0 | 0 | 0 | 0 |
| Machuelo y sardinas | 1 | 0 | 0 | 1 |
| Camarón | 2 | 0 | 1 | 1 |

Cuadro 58, continuación...

REPÚBLICA DOMINICANA: Número de persona dedicada a la actividad de pesca, por destino dado a la producción, según provincia y tipo de pescado y/o marisco capturado

| Provincia y tipo de pescado y/o marisco capturado | Total | Destino dado a la producción | | |
|---|-------|------------------------------|-------|-----------------|
| | | Consumo | Venta | Consumo y venta |
| Lambí | 15 | 1 | 7 | 7 |
| Langosta | 50 | 3 | 21 | 26 |
| Pulpo | 35 | 0 | 15 | 20 |
| Calamar | 1 | 0 | 0 | 1 |
| Pepino | 0 | 0 | 0 | 0 |
| Almeja | 0 | 0 | 0 | 0 |
| Mejillones | 0 | 0 | 0 | 0 |
| Cangrejo | 13 | 0 | 5 | 8 |
| Otros | 627 | 1 | 603 | 23 |
| Provincia La Altagracia | | | | |
| Dorado | 271 | 2 | 131 | 138 |
| Carite | 160 | 1 | 89 | 70 |
| Atunes | 79 | 1 | 46 | 32 |
| Aguja | 29 | 0 | 19 | 10 |
| Chillo y otro pargo | 223 | 4 | 124 | 95 |
| Mero | 64 | 0 | 28 | 36 |
| Pez loro | 83 | 1 | 37 | 45 |
| Cojinua | 219 | 4 | 107 | 108 |
| Bocayate | 212 | 4 | 95 | 113 |
| Jureles | 148 | 5 | 62 | 81 |
| Tiburón y raya | 1 | 0 | 0 | 1 |
| Machuelo y sardinas | 2 | 0 | 1 | 1 |
| Camarón | 1 | 0 | 0 | 1 |
| Lambí | 47 | 0 | 23 | 24 |
| Langosta | 140 | 0 | 80 | 60 |
| Pulpo | 45 | 0 | 17 | 28 |
| Calamar | 5 | 0 | 3 | 2 |
| Pepino | 1 | 0 | 0 | 1 |
| Almeja | 0 | 0 | 0 | 0 |
| Mejillones | 0 | 0 | 0 | 0 |
| Cangrejo | 1 | 0 | 1 | 0 |
| Otros | 207 | 1 | 162 | 44 |
| Provincia La Romana | | | | |
| Dorado | 41 | 1 | 28 | 12 |
| Carite | 69 | 0 | 49 | 20 |
| Atunes | 18 | 1 | 11 | 6 |
| Aguja | 7 | 0 | 3 | 4 |
| Chillo y otro pargo | 74 | 1 | 54 | 19 |
| Mero | 11 | 0 | 3 | 8 |
| Pez loro | 61 | 2 | 36 | 23 |
| Cojinua | 118 | 2 | 68 | 48 |
| Bocayate | 125 | 1 | 78 | 46 |
| Jureles | 79 | 1 | 42 | 36 |

Cuadro 58, continuación...

REPÚBLICA DOMINICANA: Número de persona dedicada a la actividad de pesca, por destino dado a la producción, según provincia y tipo de pescado y/o marisco capturado

| Provincia y tipo de pescado y/o marisco capturado | Total | Destino dado a la producción | | |
|---|-------|------------------------------|-------|-----------------|
| | | Consumo | Venta | Consumo y venta |
| Tiburón y raya | 0 | 0 | 0 | 0 |
| Machuelo y sardinas | 1 | 1 | 0 | 0 |
| Camarón | 0 | 0 | 0 | 0 |
| Lambí | 12 | 0 | 5 | 7 |
| Langosta | 30 | 0 | 16 | 14 |
| Pulpo | 16 | 0 | 5 | 11 |
| Calamar | 2 | 0 | 1 | 1 |
| Pepino | 1 | 0 | 1 | 0 |
| Almeja | 0 | 0 | 0 | 0 |
| Mejillones | 0 | 0 | 0 | 0 |
| Cangrejo | 2 | 0 | 1 | 1 |
| Otros | 15 | 0 | 7 | 8 |
| Provincia María Trinidad Sánchez | | | | |
| Dorado | 228 | 3 | 101 | 124 |
| Carite | 190 | 5 | 80 | 105 |
| Atunes | 77 | 1 | 30 | 46 |
| Aguja | 32 | 0 | 20 | 12 |
| Chillo y otro pargo | 162 | 2 | 57 | 103 |
| Mero | 120 | 7 | 49 | 64 |
| Pez loro | 216 | 5 | 89 | 122 |
| Cojinua | 115 | 2 | 50 | 63 |
| Bocayate | 176 | 6 | 73 | 97 |
| Jureles | 123 | 3 | 48 | 72 |
| Tiburón y raya | 4 | 0 | 2 | 2 |
| Machuelo y sardinas | 8 | 0 | 4 | 4 |
| Camarón | 1 | 0 | 0 | 1 |
| Lambí | 97 | 3 | 45 | 49 |
| Langosta | 171 | 2 | 77 | 92 |
| Pulpo | 99 | 0 | 45 | 54 |
| Calamar | 14 | 0 | 5 | 9 |
| Pepino | 0 | 0 | 0 | 0 |
| Almeja | 0 | 0 | 0 | 0 |
| Mejillones | 0 | 0 | 0 | 0 |
| Cangrejo | 44 | 0 | 25 | 19 |
| Otros | 1,002 | 8 | 886 | 108 |
| Provincia Monte Cristi | | | | |
| Dorado | 110 | 1 | 100 | 9 |
| Carite | 235 | 2 | 218 | 15 |
| Atunes | 102 | 1 | 94 | 7 |
| Aguja | 105 | 1 | 95 | 9 |
| Chillo y otro pargo | 430 | 2 | 396 | 32 |
| Mero | 337 | 3 | 313 | 21 |
| Pez loro | 355 | 1 | 325 | 29 |

Cuadro 58, continuación...

REPÚBLICA DOMINICANA: Número de persona dedicada a la actividad de pesca, por destino dado a la producción, según provincia y tipo de pescado y/o marisco capturado

| Provincia y tipo de pescado y/o marisco capturado | Total | Destino dado a la producción | | |
|---|-------|------------------------------|-------|-----------------|
| | | Consumo | Venta | Consumo y venta |
| Cojinua | 330 | 1 | 297 | 32 |
| Bocayate | 391 | 2 | 355 | 34 |
| Jureles | 229 | 1 | 210 | 18 |
| Tiburón y raya | 16 | 0 | 16 | 0 |
| Machuelo y sardinas | 6 | 0 | 6 | 0 |
| Camarón | 16 | 0 | 14 | 2 |
| Lambí | 185 | 2 | 166 | 17 |
| Langosta | 321 | 2 | 295 | 24 |
| Pulpo | 165 | 1 | 144 | 20 |
| Calamar | 13 | 1 | 9 | 3 |
| Pepino | 4 | 0 | 4 | 0 |
| Almeja | 6 | 0 | 5 | 1 |
| Mejillones | 2 | 0 | 2 | 0 |
| Cangrejo | 87 | 0 | 85 | 2 |
| Otros | 115 | 3 | 98 | 14 |
| Provincia Pedernales | | | | |
| Dorado | 115 | 0 | 45 | 70 |
| Carite | 132 | 0 | 50 | 82 |
| Atunes | 98 | 0 | 40 | 58 |
| Aguja | 66 | 0 | 21 | 45 |
| Chillo y otro pargo | 104 | 0 | 44 | 60 |
| Mero | 33 | 0 | 27 | 6 |
| Pez loro | 148 | 0 | 57 | 91 |
| Cojinua | 187 | 0 | 77 | 110 |
| Bocayate | 211 | 1 | 107 | 103 |
| Jureles | 85 | 0 | 37 | 48 |
| Tiburón y raya | 1 | 0 | 0 | 1 |
| Machuelo y sardinas | 10 | 0 | 3 | 7 |
| Camarón | 0 | 0 | 0 | 0 |
| Lambí | 95 | 0 | 58 | 37 |
| Langosta | 252 | 0 | 123 | 129 |
| Pulpo | 201 | 0 | 87 | 114 |
| Calamar | 0 | 0 | 0 | 0 |
| Pepino | 0 | 0 | 0 | 0 |
| Almeja | 0 | 0 | 0 | 0 |
| Mejillones | 0 | 0 | 0 | 0 |
| Cangrejo | 23 | 0 | 12 | 11 |
| Otros | 65 | 1 | 34 | 30 |
| Provincia Peravia | | | | |
| Dorado | 76 | 0 | 9 | 67 |
| Carite | 179 | 2 | 25 | 152 |
| Atunes | 54 | 0 | 6 | 48 |
| Aguja | 12 | 1 | 0 | 11 |
| Chillo y otro pargo | 25 | 1 | 7 | 17 |

Cuadro 58, continuación...

REPÚBLICA DOMINICANA: Número de persona dedicada a la actividad de pesca, por destino dado a la producción, según provincia y tipo de pescado y/o marisco capturado

| Provincia y tipo de pescado y/o marisco capturado | Total | Destino dado a la producción | | |
|---|-------|------------------------------|-------|-----------------|
| | | Consumo | Venta | Consumo y venta |
| Mero | 16 | 0 | 1 | 15 |
| Pez loro | 15 | 0 | 3 | 12 |
| Cojinua | 258 | 8 | 36 | 214 |
| Bocayate | 80 | 9 | 14 | 57 |
| Jureles | 44 | 2 | 7 | 35 |
| Tiburón y raya | 0 | 0 | 0 | 0 |
| Machuelo y sardinas | 39 | 0 | 6 | 33 |
| Camarón | 1 | 1 | 0 | 0 |
| Lambí | 5 | 0 | 1 | 4 |
| Langosta | 30 | 1 | 11 | 18 |
| Pulpo | 6 | 0 | 1 | 5 |
| Calamar | 3 | 1 | 1 | 1 |
| Pepino | 0 | 0 | 0 | 0 |
| Almeja | 0 | 0 | 0 | 0 |
| Mejillones | 0 | 0 | 0 | 0 |
| Cangrejo | 11 | 0 | 6 | 5 |
| Otros | 197 | 12 | 19 | 166 |
| Provincia Puerto Plata | | | | |
| Dorado | 289 | 9 | 193 | 87 |
| Carite | 193 | 7 | 125 | 61 |
| Atunes | 84 | 1 | 53 | 30 |
| Aguja | 37 | 3 | 29 | 5 |
| Chillo y otro pargo | 554 | 18 | 408 | 128 |
| Mero | 572 | 9 | 480 | 83 |
| Pez loro | 374 | 10 | 298 | 66 |
| Cojinua | 137 | 3 | 97 | 37 |
| Bocayate | 494 | 11 | 378 | 105 |
| Jureles | 129 | 5 | 79 | 45 |
| Tiburón y raya | 6 | 0 | 5 | 1 |
| Machuelo y sardinas | 5 | 0 | 1 | 4 |
| Camarón | 13 | 0 | 10 | 3 |
| Lambí | 319 | 4 | 285 | 30 |
| Langosta | 557 | 6 | 473 | 78 |
| Pulpo | 182 | 7 | 120 | 55 |
| Calamar | 7 | 1 | 4 | 2 |
| Pepino | 3 | 0 | 2 | 1 |
| Almeja | 3 | 0 | 2 | 1 |
| Mejillones | 2 | 1 | 1 | 0 |
| Cangrejo | 110 | 16 | 68 | 26 |
| Otros | 1,878 | 28 | 1,706 | 144 |
| Provincia Samaná | | | | |
| Dorado | 340 | 9 | 165 | 166 |
| Carite | 474 | 15 | 240 | 219 |
| Atunes | 61 | 1 | 39 | 21 |

Cuadro 58, continuación...

REPÚBLICA DOMINICANA: Número de persona dedicada a la actividad de pesca, por destino dado a la producción, según provincia y tipo de pescado y/o marisco capturado

| Provincia y tipo de pescado y/o marisco capturado | Total | Destino dado a la producción | | |
|---|-------|------------------------------|-------|-----------------|
| | | Consumo | Venta | Consumo y venta |
| Aguja | 80 | 5 | 51 | 24 |
| Chillo y otro pargo | 160 | 8 | 78 | 74 |
| Mero | 236 | 11 | 105 | 120 |
| Pez loro | 325 | 23 | 122 | 180 |
| Cojinua | 1,141 | 101 | 434 | 606 |
| Bocayate | 883 | 71 | 318 | 494 |
| Jureles | 400 | 29 | 179 | 192 |
| Tiburón y raya | 5 | 1 | 3 | 1 |
| Machuelo y sardinas | 86 | 8 | 51 | 27 |
| Camarón | 518 | 2 | 441 | 75 |
| Lambí | 101 | 5 | 57 | 39 |
| Langosta | 234 | 8 | 113 | 113 |
| Pulpo | 164 | 5 | 91 | 68 |
| Calamar | 116 | 3 | 48 | 65 |
| Pepino | 0 | 0 | 0 | 0 |
| Almeja | 1 | 0 | 1 | 0 |
| Mejillones | 1 | 1 | 0 | 0 |
| Cangrejo | 122 | 4 | 98 | 20 |
| Otros | 1,976 | 120 | 1,204 | 652 |
| Provincia San Cristóbal | | | | |
| Dorado | 48 | 1 | 29 | 18 |
| Carite | 70 | 1 | 49 | 20 |
| Atunes | 45 | 1 | 34 | 10 |
| Aguja | 19 | 1 | 10 | 8 |
| Chillo y otro pargo | 42 | 3 | 33 | 6 |
| Mero | 30 | 1 | 17 | 12 |
| Pez loro | 35 | 2 | 15 | 18 |
| Cojinua | 142 | 5 | 82 | 55 |
| Bocayate | 44 | 2 | 19 | 23 |
| Jureles | 70 | 7 | 43 | 20 |
| Tiburón y raya | 0 | 0 | 0 | 0 |
| Machuelo y sardinas | 28 | 0 | 23 | 5 |
| Camarón | 0 | 0 | 0 | 0 |
| Lambí | 4 | 0 | 1 | 3 |
| Langosta | 25 | 1 | 11 | 13 |
| Pulpo | 26 | 1 | 8 | 17 |
| Calamar | 0 | 0 | 0 | 0 |
| Pepino | 0 | 0 | 0 | 0 |
| Almeja | 2 | 0 | 2 | 0 |
| Mejillones | 1 | 0 | 1 | 0 |
| Cangrejo | 2 | 0 | 1 | 1 |
| Otros | 100 | 4 | 35 | 61 |

Cuadro 58, continuación...

REPÚBLICA DOMINICANA: Número de persona dedicada a la actividad de pesca, por destino dado a la producción, según provincia y tipo de pescado y/o marisco capturado

| Provincia y tipo de pescado y/o marisco capturado | Total | Destino dado a la producción | | |
|---|-------|------------------------------|-------|-----------------|
| | | Consumo | Venta | Consumo y venta |
| Provincia San Pedro de Macorís | | | | |
| Dorado | 303 | 3 | 177 | 123 |
| Carite | 289 | 0 | 178 | 111 |
| Atunes | 196 | 2 | 117 | 77 |
| Aguja | 29 | 0 | 20 | 9 |
| Chillo y otro pargo | 94 | 1 | 60 | 33 |
| Mero | 29 | 1 | 18 | 10 |
| Pez loro | 21 | 1 | 9 | 11 |
| Cojinua | 164 | 3 | 96 | 65 |
| Bocayate | 77 | 3 | 43 | 31 |
| Jureles | 71 | 0 | 44 | 27 |
| Tiburón y raya | 1 | 0 | 0 | 1 |
| Machuelo y sardinas | 3 | 0 | 0 | 3 |
| Camarón | 3 | 0 | 0 | 3 |
| Lambi | 5 | 0 | 3 | 2 |
| Langosta | 16 | 0 | 6 | 10 |
| Pulpo | 20 | 0 | 12 | 8 |
| Calamar | 5 | 0 | 3 | 2 |
| Pepino | 0 | 0 | 0 | 0 |
| Almeja | 1 | 0 | 1 | 0 |
| Mejillones | 0 | 0 | 0 | 0 |
| Cangrejo | 61 | 0 | 24 | 37 |
| Otros | 42 | 0 | 26 | 16 |
| Provincia Hato Mayor | | | | |
| Dorado | 142 | 3 | 51 | 88 |
| Carite | 21 | 0 | 18 | 3 |
| Atunes | 0 | 0 | 0 | 0 |
| Aguja | 0 | 0 | 0 | 0 |
| Chillo y otro pargo | 61 | 1 | 53 | 7 |
| Mero | 79 | 0 | 65 | 14 |
| Pez loro | 179 | 0 | 116 | 63 |
| Cojinua | 158 | 0 | 124 | 34 |
| Bocayate | 256 | 0 | 156 | 100 |
| Jureles | 98 | 0 | 79 | 19 |
| Tiburón y raya | 3 | 0 | 3 | 0 |
| Machuelo y sardinas | 2 | 0 | 1 | 1 |
| Camarón | 98 | 0 | 79 | 19 |
| Lambi | 74 | 0 | 52 | 22 |
| Langosta | 146 | 0 | 86 | 60 |
| Pulpo | 58 | 0 | 50 | 8 |
| Calamar | 1 | 0 | 1 | 0 |
| Pepino | 1 | 0 | 1 | 0 |
| Almeja | 1 | 0 | 1 | 0 |

Cuadro 58

REPÚBLICA DOMINICANA: Número de persona dedicada a la actividad de pesca, por destino dado a la producción, según provincia y tipo de pescado y/o marisco capturado

| Provincia y tipo de pescado y/o marisco capturado | Total | Destino dado a la producción | | |
|---|-------|------------------------------|-------|-----------------|
| | | Consumo | Venta | Consumo y venta |
| Mejillones | 1 | 0 | 1 | 0 |
| Cangrejo | 28 | 0 | 23 | 5 |
| Otros | 403 | 3 | 267 | 133 |
| Provincia Santo Domingo | | | | |
| Dorado | 55 | 4 | 41 | 10 |
| Carite | 95 | 12 | 65 | 18 |
| Atunes | 36 | 2 | 28 | 6 |
| Aguja | 25 | 9 | 9 | 7 |
| Chillo y otro pargo | 71 | 11 | 44 | 16 |
| Mero | 88 | 13 | 51 | 24 |
| Pez loro | 118 | 12 | 68 | 38 |
| Cojinua | 171 | 26 | 100 | 45 |
| Bocayate | 121 | 25 | 58 | 38 |
| Jureles | 75 | 31 | 32 | 12 |
| Tiburón y raya | 1 | 1 | 0 | 0 |
| Machuelo y sardinas | 21 | 9 | 7 | 5 |
| Camarón | 0 | 0 | 0 | 0 |
| Lambí | 14 | 0 | 8 | 6 |
| Langosta | 69 | 3 | 47 | 19 |
| Pulpo | 70 | 4 | 52 | 14 |
| Calamar | 33 | 4 | 22 | 7 |
| Pepino | 0 | 0 | 0 | 0 |
| Almeja | 3 | 0 | 2 | 1 |
| Mejillones | 0 | 0 | 0 | 0 |
| Cangrejo | 9 | 1 | 7 | 1 |
| Otros | 152 | 28 | 74 | 50 |

Cuadro 59

REPÚBLICA DOMINICANA: Número de persona dedicada a la actividad de pesca, por condición de pesca de organismo ornamental, según provincia

| Provincia | Total | Condición de pesca de organismo ornamental | | Sin información |
|------------------------|---------------|--|---------------|-----------------|
| | | Si pesca | No pesca | |
| Total | 14,579 | 81 | 14,496 | 2 |
| Distrito Nacional | 110 | 0 | 110 | 0 |
| Azua | 461 | 0 | 461 | 0 |
| Barahona | 677 | 3 | 674 | 0 |
| El Seibo | 1,032 | 5 | 1,027 | 0 |
| Espaillat | 713 | 0 | 713 | 0 |
| La Altagracia | 682 | 0 | 682 | 0 |
| La Romana | 199 | 0 | 199 | 0 |
| María Trinidad Sánchez | 1,365 | 1 | 1,364 | 0 |
| Monte Cristi | 809 | 22 | 787 | 0 |
| Pedernales | 475 | 22 | 453 | 0 |
| Peravia | 403 | 0 | 403 | 0 |
| Puerto Plata | 2,641 | 9 | 2,632 | 0 |
| Samaná | 3,291 | 13 | 3,278 | 0 |
| San Cristóbal | 233 | 0 | 232 | 1 |
| San Pedro de Macorís | 519 | 3 | 516 | 0 |
| Hato Mayor | 656 | 2 | 654 | 0 |
| Santo Domingo | 313 | 1 | 311 | 1 |

Cuadro 60

REPÚBLICA DOMINICANA: Número de persona dedicada a la pesca, por arte utilizada en la actividad pesquera, según provincia, municipio y distrito municipal

| Provincia, municipio y distrito municipal | Arte de pesca ² | | | | |
|---|----------------------------|--------------|--------------|--------------|--------------|
| | Cordeles | Redes | Trampas | Buceo | Otros |
| Total | 6,444 | 7,396 | 1,559 | 3,165 | 7,540 |
| Distrito Nacional | 88 | 69 | 7 | 27 | 65 |
| Municipio Santo Domingo de Guzmán | 88 | 69 | 7 | 27 | 65 |
| Santo Domingo de Guzmán (D.M.) | 88 | 69 | 7 | 27 | 65 |
| Provincia Azua | 357 | 295 | 124 | 84 | 249 |
| Municipio Azua de Compostela | 158 | 138 | 93 | 69 | 73 |
| Azua de Compostela (D.M.) | 43 | 40 | 0 | 7 | 31 |
| Puerto Viejo (D.M.) | 46 | 31 | 32 | 7 | 22 |
| Barreras (D.M.) | 55 | 61 | 52 | 43 | 14 |
| Doña Emma Balaguer (D.M.) | 14 | 6 | 9 | 12 | 6 |
| Municipio Las Charcas | 199 | 157 | 31 | 15 | 176 |
| Las Charcas (D.M.) | 73 | 68 | 7 | 5 | 58 |
| Palmar de Ocoa (D.M.) | 126 | 89 | 24 | 10 | 118 |
| Provincia Barahona | 497 | 372 | 175 | 177 | 304 |
| Municipio Barahona | 175 | 133 | 42 | 77 | 93 |
| Barahona (D.M.) | 110 | 73 | 40 | 51 | 59 |
| Villa Central (D.M.) | 65 | 60 | 2 | 26 | 34 |
| Municipio Enriquillo | 40 | 41 | 24 | 31 | 18 |
| Enriquillo (D.M.) | 40 | 41 | 24 | 31 | 18 |
| Municipio Paraíso | 140 | 103 | 59 | 33 | 79 |
| Paraíso (D.M.) | 98 | 65 | 43 | 22 | 49 |
| Los Patos (D.M.) | 42 | 38 | 16 | 11 | 30 |
| Municipio La Ciénaga | 136 | 77 | 48 | 26 | 109 |
| Baoruco (D.M.) | 136 | 77 | 48 | 26 | 109 |
| Municipio Jaquimeyes | 6 | 18 | 2 | 10 | 5 |
| Jaquimeyes (D.M.) | 6 | 18 | 2 | 10 | 5 |
| Provincia El Seibo | 245 | 802 | 65 | 160 | 518 |
| Municipio Miches | 245 | 802 | 65 | 160 | 518 |
| Miches (D.M.) | 140 | 287 | 38 | 86 | 198 |
| El Cedro (D.M.) | 55 | 232 | 14 | 28 | 157 |
| La Gina (D.M.) | 50 | 283 | 13 | 46 | 163 |
| Provincia Espaillat | 76 | 302 | 44 | 78 | 587 |
| Municipio Gaspar Hernández | 76 | 302 | 44 | 78 | 587 |
| Gaspar Hernández (D.M.) | 30 | 68 | 29 | 41 | 142 |
| Veragua (D.M.) | 9 | 174 | 13 | 2 | 391 |
| Villa Magante (D.M.) | 37 | 60 | 2 | 35 | 54 |
| Provincia La Altagracia | 421 | 323 | 173 | 185 | 418 |
| Municipio Higüey | 210 | 178 | 94 | 81 | 282 |
| La Lagunas de Nisibón (D.M.) | 55 | 90 | 22 | 19 | 189 |
| Verón Punta Cana (D.M.) | 155 | 88 | 72 | 62 | 93 |
| Municipio San Rafael del Yuma | 211 | 145 | 79 | 104 | 136 |
| Boca de Yuma (D.M.) | 138 | 93 | 53 | 51 | 88 |
| Bayahíbe (D.M.) | 73 | 52 | 26 | 53 | 48 |
| Provincia La Romana | 156 | 103 | 38 | 53 | 84 |
| Municipio La Romana | 156 | 103 | 38 | 53 | 84 |
| La Romana (D.M.) | 107 | 86 | 27 | 16 | 66 |
| Caleta (D.M.) | 49 | 17 | 11 | 37 | 18 |

Cuadro 60, continuación...

REPÚBLICA DOMINICANA: Número de persona dedicada a la pesca, por arte utilizada en la actividad pesquera, según provincia, municipio y distrito municipal

| Provincia, municipio y distrito municipal | Arte de pesca ² | | | | |
|---|----------------------------|--------------|------------|------------|--------------|
| | Cordeles | Redes | Trampas | Buceo | Otros |
| Provincia María Trinidad Sánchez | 421 | 420 | 86 | 286 | 1,049 |
| Municipio Nagua | 120 | 327 | 53 | 50 | 871 |
| Nagua (D.M.) | 0 | 15 | 0 | 0 | 212 |
| San José de Matanzas (D.M.) | 67 | 168 | 33 | 34 | 553 |
| Las Gordas (D.M.) | 53 | 144 | 20 | 16 | 106 |
| Municipio Cabrera | 178 | 43 | 21 | 123 | 122 |
| Cabrera (D.M.) | 151 | 25 | 19 | 92 | 105 |
| Arroyo Salado (D.M.) | 8 | 13 | 0 | 7 | 14 |
| La Entrada (D.M.) | 19 | 5 | 2 | 24 | 3 |
| Municipio Río San Juan | 123 | 50 | 12 | 113 | 56 |
| Río San Juan (D.M.) | 123 | 50 | 12 | 113 | 56 |
| Provincia Monte Cristi | 179 | 234 | 52 | 361 | 118 |
| Municipio Monte Cristi | 121 | 165 | 29 | 198 | 86 |
| Monte Cristi (D.M.) | 121 | 165 | 29 | 198 | 86 |
| Municipio Castañuelas | 7 | 11 | 0 | 9 | 0 |
| Palo Verde (D.M.) | 7 | 11 | 0 | 9 | 0 |
| Municipio Pepillo Salcedo | 17 | 45 | 4 | 57 | 23 |
| Pepillo Salcedo o Manzanillo (D.M.) | 17 | 45 | 4 | 57 | 23 |
| Municipio Villa Vásquez | 34 | 13 | 19 | 97 | 9 |
| Villa Vásquez (D.M.) | 34 | 13 | 19 | 97 | 9 |
| Provincia Pedernales | 216 | 146 | 148 | 163 | 212 |
| Municipio Pedernales | 126 | 60 | 132 | 104 | 101 |
| Pedernales (D.M.) | 126 | 60 | 132 | 104 | 101 |
| Municipio Oviedo | 90 | 86 | 16 | 59 | 111 |
| Oviedo (D.M.) | 4 | 2 | 7 | 0 | 1 |
| Juancho (D.M.) | 86 | 84 | 9 | 59 | 110 |
| Provincia Peravia | 275 | 219 | 93 | 75 | 166 |
| Municipio Baní | 193 | 99 | 52 | 42 | 135 |
| Baní (D.M.) | 137 | 81 | 44 | 32 | 97 |
| Sabana Buey (D.M.) | 38 | 6 | 4 | 8 | 29 |
| Paya (D.M.) | 18 | 12 | 4 | 2 | 9 |
| Municipio Nizao | 55 | 110 | 19 | 32 | 16 |
| Nizao (D.M.) | 55 | 110 | 19 | 32 | 16 |
| Municipio Matanzas | 27 | 10 | 22 | 1 | 15 |
| Matanzas (D.M.) | 27 | 10 | 22 | 1 | 15 |
| Provincia Puerto Plata | 811 | 1,371 | 152 | 598 | 1,799 |
| Municipio Puerto Plata | 278 | 286 | 45 | 303 | 411 |
| Puerto Plata (D.M.) | 190 | 118 | 27 | 244 | 172 |
| Maimón (D.M.) | 88 | 168 | 18 | 59 | 239 |
| Municipio Luperón | 247 | 568 | 37 | 106 | 659 |
| Luperón (D.M.) | 60 | 60 | 11 | 36 | 46 |
| La Isabela (D.M.) | 187 | 508 | 26 | 70 | 613 |
| Municipio Sosúa | 134 | 246 | 28 | 44 | 367 |
| Sosúa (D.M.) | 105 | 170 | 22 | 24 | 263 |
| Cabarete (D.M.) | 29 | 76 | 6 | 20 | 104 |

Cuadro 60

REPÚBLICA DOMINICANA: Número de persona dedicada a la pesca, por arte utilizada en la actividad pesquera, según provincia, municipio y distrito municipal

| Provincia, municipio y distrito municipal | Arte de pesca ² | | | | |
|---|----------------------------|--------------|------------|------------|--------------|
| | Cordeles | Redes | Trampas | Buceo | Otros |
| Municipio Villa Isabela | 49 | 59 | 15 | 85 | 38 |
| Estero Hondo (D.M.) | 49 | 59 | 15 | 85 | 38 |
| Municipio Villa Montellano | 103 | 212 | 27 | 60 | 324 |
| Villa Montellano (D.M.) | 103 | 212 | 27 | 60 | 324 |
| Provincia Samaná | 1,725 | 1,828 | 216 | 472 | 1,224 |
| Municipio Samaná | 1,210 | 844 | 93 | 370 | 617 |
| Samaná (D.M.) | 513 | 231 | 34 | 188 | 339 |
| El Limón (D.M.) | 68 | 116 | 46 | 29 | 133 |
| Arroyo Barril (D.M.) | 377 | 432 | 7 | 50 | 94 |
| Las Galeras (D.M.) | 252 | 65 | 6 | 103 | 51 |
| Municipio Sánchez | 402 | 855 | 117 | 37 | 478 |
| Sánchez (D.M.) | 402 | 855 | 117 | 37 | 478 |
| Municipio Las Terrenas | 113 | 129 | 6 | 65 | 129 |
| Las Terrenas (D.M.) | 113 | 129 | 6 | 65 | 129 |
| Provincia San Cristóbal | 191 | 137 | 35 | 70 | 103 |
| Municipio San Cristóbal | 28 | 14 | 13 | 21 | 18 |
| San Cristóbal (D.M.) | 28 | 14 | 13 | 21 | 18 |
| Municipio Sabana Grande de Palenque | 46 | 35 | 10 | 14 | 23 |
| Sabana Grande de Palenque (D.M.) | 46 | 35 | 10 | 14 | 23 |
| Municipio Bajos de Haina | 65 | 43 | 3 | 18 | 43 |
| Bajos de Haina (D.M.) | 65 | 43 | 3 | 18 | 43 |
| Municipio San Gregorio de Nigua | 52 | 45 | 9 | 17 | 19 |
| San Gregorio de Nigua (D.M.) | 52 | 45 | 9 | 17 | 19 |
| Provincia San Pedro de Macorís | 411 | 227 | 61 | 85 | 410 |
| Municipio San Pedro de Macorís | 256 | 100 | 20 | 14 | 249 |
| San Pedro de Macorís (D.M.) | 256 | 100 | 20 | 14 | 249 |
| Municipio Ramón Santana | 49 | 35 | 20 | 3 | 60 |
| Ramón Santana (D.M.) | 49 | 35 | 20 | 3 | 60 |
| Municipio Guayacanes | 106 | 92 | 21 | 68 | 101 |
| Guayacanes (D.M.) | 106 | 92 | 21 | 68 | 101 |
| Provincia Hato Mayor | 157 | 426 | 54 | 162 | 146 |
| Municipio Sabana de La Mar | 157 | 426 | 54 | 162 | 146 |
| Sabana de La Mar (D.M.) | 83 | 190 | 54 | 135 | 16 |
| Elupina Cordero de Las Cañitas (D.M.) | 74 | 236 | 0 | 27 | 130 |
| Provincia Santo Domingo | 218 | 122 | 36 | 129 | 88 |
| Municipio Santo Domingo Este | 87 | 28 | 2 | 49 | 17 |
| Santo Domingo Este (D.M.) | 87 | 28 | 2 | 49 | 17 |
| Municipio Santo Domingo Oeste | 38 | 31 | 23 | 8 | 31 |
| Santo Domingo Oeste (D.M.) | 38 | 31 | 23 | 8 | 31 |
| Municipio Boca Chica | 93 | 63 | 11 | 72 | 40 |
| Boca Chica (D.M.) | 79 | 58 | 9 | 63 | 39 |
| La Caleta (D.M.) | 14 | 5 | 2 | 9 | 1 |

² Los datos fueron extraídos mediante una agrupación de las subcategorías de las artes de pesca.

REPÚBLICA DOMINICANA: Número de persona dedicada a la actividad de la pesca, por tipo de ecosistema donde realiza la actividad pesquera, según provincia, municipio y distrito municipal

Cuadro 61

| Provincia, municipio y distrito municipal | Tipo de ecosistema | | | | | | | |
|---|--------------------|------------------------|--------------|--------------|--------------|--------------|------------|------------|
| | Arrecife de coral | Hierba marina o seibal | Arena | Fango | Rocoso | Bahía | Manglar | Otros |
| Total | 2,597 | 1,071 | 7,734 | 3,614 | 4,799 | 1,223 | 587 | 497 |
| Distrito Nacional | | | | | | | | |
| Municipio Santo Domingo de Guzmán | 9 | 4 | 36 | 11 | 39 | 9 | 4 | 35 |
| Santo Domingo de Guzmán (D.M.) | 9 | 4 | 36 | 11 | 39 | 9 | 4 | 35 |
| Provincia Azua | 60 | 56 | 108 | 242 | 230 | 80 | 18 | 2 |
| Municipio Azua de Compostela | 33 | 39 | 59 | 112 | 116 | 33 | 14 | 0 |
| Azua de Compostela (D.M.) | 1 | 7 | 11 | 46 | 19 | 9 | 2 | 0 |
| Puerto Viejo (D.M.) | 7 | 12 | 21 | 24 | 36 | 10 | 8 | 0 |
| Barreras (D.M.) | 19 | 18 | 24 | 31 | 44 | 12 | 4 | 0 |
| Doña Emma Balaguer (D.M.) | 6 | 2 | 3 | 11 | 17 | 2 | 0 | 0 |
| Municipio Las Charcas | 27 | 17 | 49 | 130 | 114 | 47 | 4 | 2 |
| Las Charcas (D.M.) | 5 | 2 | 25 | 65 | 43 | 11 | 0 | 0 |
| Palmar de Ocoa (D.M.) | 22 | 15 | 24 | 65 | 71 | 36 | 4 | 2 |
| Provincia Barahona | 246 | 93 | 223 | 94 | 298 | 102 | 26 | 83 |
| Municipio Barahona | 127 | 56 | 114 | 67 | 113 | 54 | 20 | 13 |
| Barahona (D.M.) | 79 | 40 | 72 | 48 | 100 | 48 | 6 | 11 |
| Villa Central (D.M.) | 48 | 16 | 42 | 19 | 13 | 6 | 14 | 2 |
| Municipio Enriquillo | 26 | 5 | 15 | 2 | 44 | 0 | 2 | 7 |
| Enriquillo (D.M.) | 26 | 5 | 15 | 2 | 44 | 0 | 2 | 7 |
| Municipio Paraiso | 45 | 16 | 66 | 19 | 77 | 15 | 2 | 19 |
| Paraiso (D.M.) | 34 | 12 | 48 | 18 | 63 | 11 | 0 | 8 |
| Los Patos (D.M.) | 11 | 4 | 18 | 1 | 14 | 4 | 2 | 11 |
| Municipio La Ciénega | 43 | 10 | 18 | 2 | 55 | 32 | 2 | 43 |
| Baonuco (D.M.) | 43 | 10 | 18 | 2 | 55 | 32 | 2 | 43 |
| Municipio Jaquimenes | 5 | 6 | 10 | 4 | 9 | 1 | 0 | 1 |
| Jaquimenes (D.M.) | 5 | 6 | 10 | 4 | 9 | 1 | 0 | 1 |
| Provincia El Seibo | 134 | 60 | 531 | 375 | 55 | 13 | 99 | 32 |
| Municipio Miches | 134 | 60 | 531 | 375 | 55 | 13 | 99 | 32 |
| Miches (D.M.) | 78 | 45 | 206 | 115 | 36 | 5 | 46 | 8 |

REPÚBLICA DOMINICANA: Número de persona dedicada a la actividad de la pesca, por tipo de ecosistema donde realiza la actividad pesquera, según provincia, municipio y distrito municipal

| Provincia, municipio y distrito municipal | Tipo de ecosistema | | | | | | | |
|---|--------------------|------------------------|--------------|-----------|------------|-----------|-----------|-----------|
| | Arrecife de coral | Hierba marina o seibal | Arena | Fango | Rocoso | Bahía | Manglar | Otros |
| El Cedro (D.M.) | 25 | 4 | 204 | 63 | 10 | 1 | 39 | 4 |
| La Gina (D.M.) | 31 | 11 | 121 | 197 | 9 | 7 | 14 | 20 |
| Provincia Espaillat | 69 | 43 | 617 | 19 | 93 | 3 | 8 | 3 |
| Municipio Gaspar Hernández | 69 | 43 | 617 | 19 | 93 | 3 | 8 | 3 |
| Gaspar Hernández (D.M.) | 31 | 13 | 142 | 7 | 44 | 3 | 1 | 0 |
| Veragua (D.M.) | 5 | 4 | 399 | 7 | 8 | 0 | 0 | 0 |
| Villa Magante (D.M.) | 33 | 26 | 76 | 5 | 41 | 0 | 7 | 3 |
| Provincia La Altagracia | 58 | 22 | 275 | 55 | 395 | 27 | 1 | 27 |
| Municipio Higüey | 15 | 6 | 234 | 35 | 174 | 13 | 1 | 20 |
| La Lagunas de Nisibón (D.M.) | 3 | 4 | 180 | 15 | 33 | 10 | 1 | 0 |
| Verón Punta Cana (D.M.) | 12 | 2 | 54 | 20 | 141 | 3 | 0 | 20 |
| Municipio San Rafael del Yuma | 43 | 16 | 41 | 20 | 221 | 14 | 0 | 7 |
| Boca de Yuma (D.M.) | 31 | 5 | 16 | 10 | 130 | 12 | 0 | 3 |
| Bayahíbe (D.M.) | 12 | 11 | 25 | 10 | 91 | 2 | 0 | 4 |
| Provincia La Romana | 32 | 21 | 43 | 34 | 129 | 8 | 1 | 6 |
| Municipio La Romana | 32 | 21 | 43 | 34 | 129 | 8 | 1 | 6 |
| La Romana (D.M.) | 11 | 11 | 29 | 20 | 91 | 5 | 0 | 6 |
| Caleta (D.M.) | 21 | 10 | 14 | 14 | 38 | 3 | 1 | 0 |
| Provincia María Trinidad Sánchez | 214 | 86 | 1,067 | 58 | 317 | 43 | 22 | 44 |
| Municipio Nagua | 35 | 11 | 896 | 18 | 57 | 17 | 18 | 12 |
| Nagua (D.M.) | 0 | 1 | 212 | 0 | 0 | 0 | 0 | 0 |
| San José de Matanzas (D.M.) | 28 | 7 | 552 | 8 | 38 | 10 | 10 | 4 |
| Las Gordas (D.M.) | 7 | 3 | 132 | 10 | 19 | 7 | 8 | 8 |
| Municipio Cabrera | 88 | 35 | 102 | 10 | 132 | 22 | 4 | 28 |
| Cabrera (D.M.) | 58 | 18 | 51 | 8 | 96 | 19 | 3 | 28 |
| Arroyo Salado (D.M.) | 11 | 2 | 23 | 0 | 6 | 3 | 1 | 0 |
| La Entrada (D.M.) | 19 | 15 | 28 | 2 | 30 | 0 | 0 | 0 |
| Municipio Río San Juan | 91 | 40 | 69 | 30 | 128 | 4 | 0 | 4 |
| Río San Juan (D.M.) | 91 | 40 | 69 | 30 | 128 | 4 | 0 | 4 |

REPÚBLICA DOMINICANA: Número de persona dedicada a la actividad de la pesca, por tipo de ecosistema donde realiza la actividad pesquera, según provincia, municipio y distrito municipal

| Provincia, municipio y distrito municipal | Tipo de ecosistema | | | | | | | Otros |
|---|--------------------|-----------------------|--------------|------------|------------|------------|-----------|-----------|
| | Arrecife de coral | Hierba marina o sebal | Arena | Fango | Rocoso | Bahía | Manglar | |
| Provincia Monte Cristi | 288 | 129 | 260 | 196 | 131 | 95 | 95 | 8 |
| Municipio Monte Cristi | 184 | 71 | 170 | 150 | 92 | 58 | 68 | 5 |
| Municipio Monte Cristi (D.M.) | 184 | 71 | 170 | 150 | 92 | 58 | 68 | 5 |
| Municipio Castañuelas | 5 | 6 | 6 | 5 | 2 | 1 | 3 | 0 |
| Palo Verde (D.M.) | 5 | 6 | 6 | 5 | 2 | 1 | 3 | 0 |
| Municipio Pepillo Salcedo | 45 | 23 | 35 | 22 | 15 | 20 | 15 | 1 |
| Pepillo Salcedo o Manzanillo (D.M.) | 45 | 23 | 35 | 22 | 15 | 20 | 15 | 1 |
| Municipio Villa Vásquez | 54 | 29 | 49 | 19 | 22 | 16 | 9 | 2 |
| Villa Vásquez (D.M.) | 54 | 29 | 49 | 19 | 22 | 16 | 9 | 2 |
| Provincia Pedernales | 176 | 160 | 122 | 152 | 299 | 18 | 22 | 44 |
| Municipio Pedernales | 101 | 110 | 85 | 130 | 213 | 17 | 2 | 16 |
| Pedernales (D.M.) | 101 | 110 | 85 | 130 | 213 | 17 | 2 | 16 |
| Municipio Oviedo | 75 | 50 | 37 | 22 | 86 | 1 | 20 | 28 |
| Oviedo (D.M.) | 2 | 1 | 3 | 1 | 4 | 1 | 0 | 0 |
| Juancho (D.M.) | 73 | 49 | 34 | 21 | 82 | 0 | 20 | 28 |
| Provincia Peravia | 54 | 45 | 204 | 109 | 173 | 48 | 18 | 9 |
| Municipio Bani | 45 | 32 | 84 | 80 | 111 | 43 | 15 | 6 |
| Bani (D.M.) | 34 | 13 | 55 | 62 | 82 | 24 | 4 | 6 |
| Sabana Buey (D.M.) | 10 | 17 | 12 | 18 | 23 | 11 | 3 | 0 |
| Paya (D.M.) | 1 | 2 | 17 | 0 | 6 | 8 | 8 | 0 |
| Municipio Nizao | 5 | 3 | 101 | 16 | 43 | 5 | 3 | 3 |
| Nizao (D.M.) | 5 | 3 | 101 | 16 | 43 | 5 | 3 | 3 |
| Municipio Matanzas | 4 | 10 | 19 | 13 | 19 | 0 | 0 | 0 |
| Matanzas (D.M.) | 4 | 10 | 19 | 13 | 19 | 0 | 0 | 0 |
| Provincia Puerto Plata | 352 | 107 | 1,857 | 466 | 707 | 109 | 75 | 18 |
| Municipio Puerto Plata | 189 | 67 | 532 | 84 | 452 | 35 | 28 | 6 |
| Puerto Plata (D.M.) | 156 | 54 | 288 | 34 | 410 | 21 | 12 | 3 |
| Maimón (D.M.) | 33 | 13 | 244 | 50 | 42 | 14 | 16 | 3 |

REPÚBLICA DOMINICANA: Número de persona dedicada a la actividad de la pesca, por tipo de ecosistema donde realiza la actividad pesquera, según provincia, municipio y distrito municipal

| Provincia, municipio y distrito municipal | Tipo de ecosistema | | | | | | | |
|---|--------------------|------------------------|--------------|--------------|--------------|------------|-----------|-----------|
| | Arrecife de coral | Hierba marina o seibal | Arena | Fango | Rocoso | Bahía | Manglar | Otros |
| Municipio Luperón | 53 | 14 | 667 | 327 | 116 | 46 | 30 | 2 |
| Luperón (D.M.) | 23 | 5 | 62 | 23 | 45 | 12 | 10 | 0 |
| La Isabela (D.M.) | 30 | 9 | 605 | 304 | 71 | 34 | 20 | 2 |
| Municipio Sosúa | 31 | 7 | 325 | 19 | 48 | 7 | 4 | 2 |
| Sosúa (D.M.) | 15 | 4 | 230 | 16 | 36 | 4 | 2 | 2 |
| Cabarete (D.M.) | 16 | 3 | 95 | 3 | 12 | 3 | 2 | 0 |
| Municipio Villa Isabela | 34 | 10 | 34 | 17 | 45 | 10 | 7 | 2 |
| Estero Hondo (D.M.) | 34 | 10 | 34 | 17 | 45 | 10 | 7 | 2 |
| Municipio Villa Montellano | 45 | 9 | 299 | 19 | 46 | 11 | 6 | 6 |
| Villa Montellano (D.M.) | 45 | 9 | 299 | 19 | 46 | 11 | 6 | 6 |
| Provincia Samaná | 589 | 149 | 1,798 | 1,243 | 1,325 | 584 | 73 | 40 |
| Municipio Samaná | 506 | 119 | 912 | 724 | 1,128 | 413 | 14 | 19 |
| Samaná (D.M.) | 161 | 62 | 198 | 182 | 447 | 161 | 4 | 6 |
| El Limón (D.M.) | 19 | 13 | 122 | 18 | 72 | 11 | 4 | 8 |
| Arroyo Barril (D.M.) | 71 | 24 | 548 | 479 | 371 | 128 | 5 | 4 |
| Las Galeras (D.M.) | 255 | 20 | 44 | 45 | 238 | 113 | 1 | 1 |
| Municipio Sánchez | 40 | 15 | 751 | 488 | 108 | 146 | 54 | 8 |
| Sánchez (D.M.) | 40 | 15 | 751 | 488 | 108 | 146 | 54 | 8 |
| Municipio Las Terrenas | 43 | 15 | 135 | 31 | 89 | 25 | 5 | 13 |
| Las Terrenas (D.M.) | 43 | 15 | 135 | 31 | 89 | 25 | 5 | 13 |
| Provincia San Cristóbal | 54 | 10 | 141 | 33 | 130 | 28 | 3 | 8 |
| Municipio San Cristóbal | 16 | 3 | 22 | 3 | 26 | 1 | 1 | 0 |
| San Cristóbal (D.M.) | 16 | 3 | 22 | 3 | 26 | 1 | 1 | 0 |
| Municipio Sabana Grande de Palenque | 7 | 0 | 34 | 12 | 26 | 8 | 0 | 0 |
| Sabana Grande de Palenque (D.M.) | 7 | 0 | 34 | 12 | 26 | 8 | 0 | 0 |
| Municipio Bajos de Haina | 17 | 2 | 40 | 14 | 33 | 15 | 2 | 7 |
| Bejos de Haina (D.M.) | 17 | 2 | 40 | 14 | 33 | 15 | 2 | 7 |
| Municipio San Gregorio de Nigua | 14 | 5 | 45 | 4 | 45 | 4 | 0 | 1 |
| San Gregorio de Nigua (D.M.) | 14 | 5 | 45 | 4 | 45 | 4 | 0 | 1 |

REPÚBLICA DOMINICANA: Número de persona dedicada a la actividad de la pesca, por tipo de ecosistema donde realiza la actividad pesquera, según provincia, municipio y distrito municipal

Cuadro 61

| Provincia, municipio y distrito municipal | Tipo de ecosistema | | | | | | | | | |
|---|--------------------|------------------------|-------|-------|--------|-------|---------|-------|--|--|
| | Arrecife de coral | Hierba marina o seibal | Arena | Fango | Rocoso | Bahía | Manglar | Otros | | |
| Provincia San Pedro de Macorís | | | | | | | | | | |
| Municipio San Pedro de Macorís | 57 | 18 | 106 | 143 | 191 | 29 | 70 | 90 | | |
| San Pedro de Macorís (D.M.) | 18 | 10 | 70 | 79 | 110 | 15 | 46 | 62 | | |
| Municipio Ramón Santana | 7 | 3 | 24 | 42 | 36 | 1 | 22 | 2 | | |
| Ramón Santana (D.M.) | 7 | 3 | 24 | 42 | 36 | 1 | 22 | 2 | | |
| Municipio Guayacanes | 32 | 5 | 12 | 22 | 45 | 13 | 2 | 26 | | |
| Guayacanes (D.M.) | 32 | 5 | 12 | 22 | 45 | 13 | 2 | 26 | | |
| Provincia Hato Mayor | | | | | | | | | | |
| Municipio Sabana de La Mar | 143 | 54 | 214 | 369 | 93 | 6 | 45 | 12 | | |
| Sabana de La Mar (D.M.) | 117 | 51 | 102 | 196 | 72 | 6 | 5 | 1 | | |
| Elupina Cordero de Las Cañitas (D.M.) | 26 | 3 | 112 | 173 | 21 | 0 | 40 | 11 | | |
| Provincia Santo Domingo | | | | | | | | | | |
| Municipio Santo Domingo Este | 62 | 14 | 132 | 15 | 194 | 21 | 7 | 36 | | |
| Santo Domingo Este (D.M.) | 29 | 5 | 55 | 5 | 88 | 12 | 6 | 5 | | |
| Municipio Santo Domingo Oeste | 29 | 5 | 55 | 5 | 88 | 12 | 6 | 5 | | |
| Santo Domingo Oeste (D.M.) | 14 | 2 | 25 | 1 | 12 | 5 | 0 | 7 | | |
| Municipio Boca Chica | 14 | 2 | 25 | 1 | 12 | 5 | 0 | 7 | | |
| Boca Chica (D.M.) | 19 | 7 | 52 | 9 | 94 | 4 | 1 | 24 | | |
| La Caleta (D.M.) | 15 | 4 | 41 | 9 | 82 | 2 | 1 | 22 | | |
| | 4 | 3 | 11 | 0 | 12 | 2 | 0 | 2 | | |

Cuadro 62

REPÚBLICA DOMINICANA: Número de embarcación que posee el armador o patrón, según provincia, municipio y distrito municipal

| Provincia, municipio y distrito municipal | Total | Número de embarcación | | | | | | |
|---|--------------|-----------------------|------------|------------|------------|------------|-----------|------------|
| | | 1 | 2 | 3 | 4 | 5 | 6 | 7 y más |
| Total | 1,573 | 262 | 274 | 225 | 144 | 130 | 72 | 466 |
| Distrito Nacional | 21 | 4 | 8 | 0 | 4 | 5 | 0 | 0 |
| Municipio Santo Domingo de Guzmán | 21 | 4 | 8 | 0 | 4 | 5 | 0 | 0 |
| Santo Domingo de Guzmán (D.M.) | 21 | 4 | 8 | 0 | 4 | 5 | 0 | 0 |
| Provincia Azua | 83 | 32 | 18 | 21 | 12 | 0 | 0 | 0 |
| Municipio Azua de Compostela | 36 | 18 | 4 | 6 | 8 | 0 | 0 | 0 |
| Azua de Compostela (D.M.) | 13 | 10 | 0 | 3 | 0 | 0 | 0 | 0 |
| Puerto Viejo (D.M.) | 13 | 3 | 2 | 0 | 8 | 0 | 0 | 0 |
| Barreras (D.M.) | 3 | 3 | 0 | 0 | 0 | 0 | 0 | 0 |
| Doña Emma Balaguer (D.M.) | 7 | 2 | 2 | 3 | 0 | 0 | 0 | 0 |
| Municipio Las Charcas | 47 | 14 | 14 | 15 | 4 | 0 | 0 | 0 |
| Las Charcas (D.M.) | 11 | 5 | 6 | 0 | 0 | 0 | 0 | 0 |
| Palmar de Ocoa (D.M.) | 36 | 9 | 8 | 15 | 4 | 0 | 0 | 0 |
| Provincia Barahona | 74 | 14 | 12 | 3 | 16 | 5 | 6 | 18 |
| Municipio Barahona | 27 | 6 | 2 | 0 | 8 | 5 | 6 | 0 |
| Barahona (D.M.) | 23 | 2 | 2 | 0 | 8 | 5 | 6 | 0 |
| Villa Central (D.M.) | 4 | 4 | 0 | 0 | 0 | 0 | 0 | 0 |
| Municipio Enriquillo | 8 | 3 | 2 | 3 | 0 | 0 | 0 | 0 |
| Enriquillo (D.M.) | 8 | 3 | 2 | 3 | 0 | 0 | 0 | 0 |
| Municipio Paraíso | 33 | 3 | 4 | 0 | 8 | 0 | 0 | 18 |
| Paraíso (D.M.) | 11 | 1 | 2 | 0 | 8 | 0 | 0 | 0 |
| Los Patos (D.M.) | 22 | 2 | 2 | 0 | 0 | 0 | 0 | 18 |
| Municipio La Ciénaga | 4 | 2 | 2 | 0 | 0 | 0 | 0 | 0 |
| Baoruco (D.M.) | 4 | 2 | 2 | 0 | 0 | 0 | 0 | 0 |
| Municipio Jaquimeyes | 2 | 0 | 2 | 0 | 0 | 0 | 0 | 0 |
| Jaquimeyes (D.M.) | 2 | 0 | 2 | 0 | 0 | 0 | 0 | 0 |
| Provincia El Seibo | 98 | 11 | 8 | 24 | 12 | 15 | 6 | 22 |
| Municipio Miches | 98 | 11 | 8 | 24 | 12 | 15 | 6 | 22 |
| Miches (D.M.) | 65 | 3 | 6 | 9 | 4 | 15 | 6 | 22 |
| El Cedro (D.M.) | 3 | 0 | 0 | 3 | 0 | 0 | 0 | 0 |
| La Gina (D.M.) | 30 | 8 | 2 | 12 | 8 | 0 | 0 | 0 |
| Provincia Espaillat | 4 | 2 | 2 | 0 | 0 | 0 | 0 | 0 |
| Municipio Gaspar Hernández | 4 | 2 | 2 | 0 | 0 | 0 | 0 | 0 |
| Gaspar Hernández (D.M.) | 0 | 0 | 0 | 0 | 0 | 0 | 0 | 0 |
| Veragua (D.M.) | 0 | 0 | 0 | 0 | 0 | 0 | 0 | 0 |
| Villa Magante (D.M.) | 4 | 2 | 2 | 0 | 0 | 0 | 0 | 0 |
| Provincia La Altagracia | 63 | 5 | 10 | 6 | 8 | 5 | 6 | 23 |
| Municipio Higüey | 21 | 3 | 2 | 0 | 0 | 0 | 0 | 16 |
| La Lagunas de Nisibón (D.M.) | 1 | 1 | 0 | 0 | 0 | 0 | 0 | 0 |
| Verón Punta Cana (D.M.) | 20 | 2 | 2 | 0 | 0 | 0 | 0 | 16 |
| Municipio San Rafael del Yuma | 42 | 2 | 8 | 6 | 8 | 5 | 6 | 7 |
| Boca de Yuma (D.M.) | 34 | 1 | 8 | 6 | 8 | 5 | 6 | 0 |
| Bayahíbe (D.M.) | 8 | 1 | 0 | 0 | 0 | 0 | 0 | 7 |

Cuadro 62, continuación...

REPÚBLICA DOMINICANA: Número de embarcación que posee el armador o patrón, según provincia, municipio y distrito municipal

| Provincia, municipio y distrito municipal | Total | Número de embarcación | | | | | | |
|---|------------|-----------------------|-----------|-----------|-----------|-----------|----------|-----------|
| | | 1 | 2 | 3 | 4 | 5 | 6 | 7 y más |
| Provincia La Romana | 7 | 0 | 4 | 3 | 0 | 0 | 0 | 0 |
| Municipio La Romana | 7 | 0 | 4 | 3 | 0 | 0 | 0 | 0 |
| La Romana (D.M.) | 5 | 0 | 2 | 3 | 0 | 0 | 0 | 0 |
| Caleta (D.M.) | 2 | 0 | 2 | 0 | 0 | 0 | 0 | 0 |
| Provincia María Trinidad Sánchez | 73 | 16 | 6 | 9 | 4 | 20 | 6 | 12 |
| Municipio Nagua | 18 | 2 | 2 | 0 | 4 | 10 | 0 | 0 |
| Nagua (D.M.) | 0 | 0 | 0 | 0 | 0 | 0 | 0 | 0 |
| San José de Matanzas (D.M.) | 15 | 1 | 0 | 0 | 4 | 10 | 0 | 0 |
| Las Gordas (D.M.) | 3 | 1 | 2 | 0 | 0 | 0 | 0 | 0 |
| Municipio Cabrera | 27 | 4 | 4 | 3 | 0 | 10 | 6 | 0 |
| Cabrera (D.M.) | 17 | 4 | 4 | 3 | 0 | 0 | 6 | 0 |
| Arroyo Salado (D.M.) | 0 | 0 | 0 | 0 | 0 | 0 | 0 | 0 |
| La Entrada (D.M.) | 10 | 0 | 0 | 0 | 0 | 10 | 0 | 0 |
| Municipio Río San Juan | 28 | 10 | 0 | 6 | 0 | 0 | 0 | 12 |
| Río San Juan (D.M.) | 28 | 10 | 0 | 6 | 0 | 0 | 0 | 12 |
| Provincia Monte Cristi | 111 | 36 | 20 | 24 | 8 | 0 | 0 | 23 |
| Municipio Monte Cristi | 78 | 21 | 8 | 18 | 8 | 0 | 0 | 23 |
| Monte Cristi (D.M.) | 78 | 21 | 8 | 18 | 8 | 0 | 0 | 23 |
| Municipio Castañuelas | 5 | 3 | 2 | 0 | 0 | 0 | 0 | 0 |
| Palo Verde (D.M.) | 5 | 3 | 2 | 0 | 0 | 0 | 0 | 0 |
| Municipio Pepillo Salcedo | 18 | 9 | 6 | 3 | 0 | 0 | 0 | 0 |
| Pepillo Salcedo o Manzanillo (D.M.) | 18 | 9 | 6 | 3 | 0 | 0 | 0 | 0 |
| Municipio Villa Vásquez | 10 | 3 | 4 | 3 | 0 | 0 | 0 | 0 |
| Villa Vásquez (D.M.) | 10 | 3 | 4 | 3 | 0 | 0 | 0 | 0 |
| Provincia Pedernales | 40 | 4 | 10 | 3 | 4 | 5 | 0 | 14 |
| Municipio Pedernales | 35 | 3 | 10 | 3 | 0 | 5 | 0 | 14 |
| Pedernales (D.M.) | 35 | 3 | 10 | 3 | 0 | 5 | 0 | 14 |
| Municipio Oviedo | 5 | 1 | 0 | 0 | 4 | 0 | 0 | 0 |
| Oviedo (D.M.) | 0 | 0 | 0 | 0 | 0 | 0 | 0 | 0 |
| Juancho (D.M.) | 5 | 1 | 0 | 0 | 4 | 0 | 0 | 0 |
| Provincia Peravia | 76 | 16 | 12 | 21 | 16 | 5 | 6 | 0 |
| Municipio Baní | 58 | 9 | 4 | 18 | 16 | 5 | 6 | 0 |
| Baní (D.M.) | 55 | 6 | 4 | 18 | 16 | 5 | 6 | 0 |
| Sabana Buey (D.M.) | 1 | 1 | 0 | 0 | 0 | 0 | 0 | 0 |
| Paya (D.M.) | 2 | 2 | 0 | 0 | 0 | 0 | 0 | 0 |
| Municipio Nizao | 9 | 5 | 4 | 0 | 0 | 0 | 0 | 0 |
| Nizao (D.M.) | 9 | 5 | 4 | 0 | 0 | 0 | 0 | 0 |
| Municipio Matanzas | 9 | 2 | 4 | 3 | 0 | 0 | 0 | 0 |
| Matanzas (D.M.) | 9 | 2 | 4 | 3 | 0 | 0 | 0 | 0 |
| Provincia Puerto Plata | 107 | 25 | 20 | 15 | 0 | 0 | 0 | 47 |
| Municipio Puerto Plata | 85 | 16 | 10 | 12 | 0 | 0 | 0 | 47 |
| Puerto Plata (D.M.) | 80 | 11 | 10 | 12 | 0 | 0 | 0 | 47 |
| Maimón (D.M.) | 5 | 5 | 0 | 0 | 0 | 0 | 0 | 0 |

Cuadro 62, continuación...

REPÚBLICA DOMINICANA: Número de embarcación que posee el armador o patrón, según provincia, municipio y distrito municipal

| Provincia, municipio y distrito municipal | Total | Número de embarcación | | | | | | |
|---|------------|-----------------------|------------|-----------|-----------|-----------|-----------|------------|
| | | 1 | 2 | 3 | 4 | 5 | 6 | 7 y más |
| Municipio Luperón | 6 | 2 | 4 | 0 | 0 | 0 | 0 | 0 |
| Luperón (D.M.) | 1 | 1 | 0 | 0 | 0 | 0 | 0 | 0 |
| La Isabela (D.M.) | 5 | 1 | 4 | 0 | 0 | 0 | 0 | 0 |
| Municipio Sosúa | 1 | 1 | 0 | 0 | 0 | 0 | 0 | 0 |
| Sosúa (D.M.) | 1 | 1 | 0 | 0 | 0 | 0 | 0 | 0 |
| Cabarete (D.M.) | 0 | 0 | 0 | 0 | 0 | 0 | 0 | 0 |
| Municipio Villa Isabela | 5 | 2 | 0 | 3 | 0 | 0 | 0 | 0 |
| Estero Hondo (D.M.) | 5 | 2 | 0 | 3 | 0 | 0 | 0 | 0 |
| Municipio Villa Montellano | 10 | 4 | 6 | 0 | 0 | 0 | 0 | 0 |
| Villa Montellano (D.M.) | 10 | 4 | 6 | 0 | 0 | 0 | 0 | 0 |
| Provincia Samaná | 516 | 53 | 108 | 75 | 48 | 55 | 24 | 153 |
| Municipio Samaná | 214 | 23 | 40 | 42 | 16 | 20 | 12 | 61 |
| Samaná (D.M.) | 128 | 18 | 24 | 33 | 4 | 5 | 0 | 44 |
| El Limón (D.M.) | 0 | 0 | 0 | 0 | 0 | 0 | 0 | 0 |
| Arroyo Barril (D.M.) | 72 | 3 | 14 | 9 | 8 | 15 | 6 | 17 |
| Las Galeras (D.M.) | 14 | 2 | 2 | 0 | 4 | 0 | 6 | 0 |
| Municipio Sánchez | 287 | 28 | 64 | 30 | 32 | 35 | 6 | 92 |
| Sánchez (D.M.) | 287 | 28 | 64 | 30 | 32 | 35 | 6 | 92 |
| Municipio Las Terrenas | 15 | 2 | 4 | 3 | 0 | 0 | 6 | 0 |
| Las Terrenas (D.M.) | 15 | 2 | 4 | 3 | 0 | 0 | 6 | 0 |
| Provincia San Cristóbal | 47 | 22 | 6 | 9 | 0 | 0 | 0 | 10 |
| Municipio San Cristóbal | 5 | 3 | 2 | 0 | 0 | 0 | 0 | 0 |
| San Cristóbal (D.M.) | 5 | 3 | 2 | 0 | 0 | 0 | 0 | 0 |
| Municipio Sabana Grande de Palenque | 18 | 5 | 0 | 3 | 0 | 0 | 0 | 10 |
| Sabana Grande de Palenque (D.M.) | 18 | 5 | 0 | 3 | 0 | 0 | 0 | 10 |
| Municipio Bajos de Haina | 15 | 5 | 4 | 6 | 0 | 0 | 0 | 0 |
| Bajos de Haina (D.M.) | 15 | 5 | 4 | 6 | 0 | 0 | 0 | 0 |
| Municipio San Gregorio de Nigua | 9 | 9 | 0 | 0 | 0 | 0 | 0 | 0 |
| San Gregorio de Nigua (D.M.) | 9 | 9 | 0 | 0 | 0 | 0 | 0 | 0 |
| Provincia San Pedro de Macorís | 59 | 8 | 4 | 0 | 8 | 10 | 0 | 29 |
| Municipio San Pedro de Macorís | 16 | 5 | 2 | 0 | 4 | 5 | 0 | 0 |
| San Pedro de Macorís (D.M.) | 16 | 5 | 2 | 0 | 4 | 5 | 0 | 0 |
| Municipio Ramón Santana | 9 | 0 | 0 | 0 | 4 | 5 | 0 | 0 |
| Ramón Santana (D.M.) | 9 | 0 | 0 | 0 | 4 | 5 | 0 | 0 |
| Municipio Guayacanes | 34 | 3 | 2 | 0 | 0 | 0 | 0 | 29 |
| Guayacanes (D.M.) | 34 | 3 | 2 | 0 | 0 | 0 | 0 | 29 |
| Provincia Hato Mayor | 144 | 3 | 20 | 12 | 4 | 5 | 18 | 82 |
| Municipio Sabana de La Mar | 144 | 3 | 20 | 12 | 4 | 5 | 18 | 82 |
| Sabana de La Mar (D.M.) | 115 | 0 | 12 | 12 | 4 | 0 | 12 | 75 |
| Elupina Cordero de Las Cañitas (D.M.) | 29 | 3 | 8 | 0 | 0 | 5 | 6 | 7 |

Cuadro 62

REPÚBLICA DOMINICANA: Número de embarcación que posee el armador o patrón, según provincia, municipio y distrito municipal

| Provincia, municipio y distrito municipal | Total | Número de embarcación | | | | | | |
|---|-----------|-----------------------|----------|----------|----------|----------|----------|-----------|
| | | 1 | 2 | 3 | 4 | 5 | 6 | 7 y más |
| Provincia Santo Domingo | 50 | 11 | 6 | 0 | 0 | 0 | 0 | 33 |
| Municipio Santo Domingo Este | 6 | 4 | 2 | 0 | 0 | 0 | 0 | 0 |
| Santo Domingo Este (D.M.) | 6 | 4 | 2 | 0 | 0 | 0 | 0 | 0 |
| Municipio Santo Domingo Oeste | 4 | 2 | 2 | 0 | 0 | 0 | 0 | 0 |
| Santo Domingo Oeste (D.M.) | 4 | 2 | 2 | 0 | 0 | 0 | 0 | 0 |
| Municipio Boca Chica | 40 | 5 | 2 | 0 | 0 | 0 | 0 | 33 |
| Boca Chica (D.M.) | 38 | 5 | 0 | 0 | 0 | 0 | 0 | 33 |
| La Caleta (D.M.) | 2 | 0 | 2 | 0 | 0 | 0 | 0 | 0 |

Cuadro 63

REPÚBLICA DOMINICANA: Número de embarcación con matrícula que posee el armador o patrón, según provincia, municipio y distrito municipal

| Provincia, municipio y distrito municipal | Total | Número de embarcación con matrícula | | | | | | |
|---|------------|-------------------------------------|------------|------------|-----------|-----------|-----------|------------|
| | | 1 | 2 | 3 | 4 | 5 | 6 | 7 y más |
| Total | 980 | 232 | 182 | 174 | 88 | 80 | 42 | 182 |
| Distrito Nacional | 20 | 5 | 6 | 0 | 4 | 5 | 0 | 0 |
| Municipio Santo Domingo de Guzmán | 20 | 5 | 6 | 0 | 4 | 5 | 0 | 0 |
| Santo Domingo de Guzmán (D.M.) | 20 | 5 | 6 | 0 | 4 | 5 | 0 | 0 |
| Provincia Azua | 76 | 31 | 16 | 21 | 8 | 0 | 0 | 0 |
| Municipio Azua de Compostela | 35 | 17 | 4 | 6 | 8 | 0 | 0 | 0 |
| Azua de Compostela (D.M.) | 12 | 9 | 0 | 3 | 0 | 0 | 0 | 0 |
| Puerto Viejo (D.M.) | 13 | 3 | 2 | 0 | 8 | 0 | 0 | 0 |
| Barreras (D.M.) | 3 | 3 | 0 | 0 | 0 | 0 | 0 | 0 |
| Doña Emma Balaguer (D.M.) | 7 | 2 | 2 | 3 | 0 | 0 | 0 | 0 |
| Municipio Las Charcas | 41 | 14 | 12 | 15 | 0 | 0 | 0 | 0 |
| Las Charcas (D.M.) | 9 | 7 | 2 | 0 | 0 | 0 | 0 | 0 |
| Palmar de Ocoa (D.M.) | 32 | 7 | 10 | 15 | 0 | 0 | 0 | 0 |
| Provincia Barahona | 40 | 9 | 4 | 9 | 12 | 0 | 6 | 0 |
| Municipio Barahona | 16 | 1 | 2 | 3 | 4 | 0 | 6 | 0 |
| Barahona (D.M.) | 15 | 0 | 2 | 3 | 4 | 0 | 6 | 0 |
| Villa Central (D.M.) | 1 | 1 | 0 | 0 | 0 | 0 | 0 | 0 |
| Municipio Enriquillo | 5 | 2 | 0 | 3 | 0 | 0 | 0 | 0 |
| Enriquillo (D.M.) | 5 | 2 | 0 | 3 | 0 | 0 | 0 | 0 |
| Municipio Paraiso | 14 | 3 | 0 | 3 | 8 | 0 | 0 | 0 |
| Paraiso (D.M.) | 9 | 1 | 0 | 0 | 8 | 0 | 0 | 0 |
| Los Patos (D.M.) | 5 | 2 | 0 | 3 | 0 | 0 | 0 | 0 |
| Municipio La Ciénaga | 4 | 2 | 2 | 0 | 0 | 0 | 0 | 0 |
| Baoruco (D.M.) | 4 | 2 | 2 | 0 | 0 | 0 | 0 | 0 |
| Municipio Jaquimeyes | 1 | 1 | 0 | 0 | 0 | 0 | 0 | 0 |
| Jaquimeyes (D.M.) | 1 | 1 | 0 | 0 | 0 | 0 | 0 | 0 |
| Provincia El Seibo | 51 | 4 | 4 | 9 | 8 | 20 | 6 | 0 |
| Municipio Miches | 51 | 4 | 4 | 9 | 8 | 20 | 6 | 0 |
| Miches (D.M.) | 46 | 3 | 4 | 9 | 4 | 20 | 6 | 0 |
| El Cedro (D.M.) | 0 | 0 | 0 | 0 | 0 | 0 | 0 | 0 |
| La Gina (D.M.) | 5 | 1 | 0 | 0 | 4 | 0 | 0 | 0 |
| Provincia Espaillat | 1 | 1 | 0 | 0 | 0 | 0 | 0 | 0 |
| Municipio Gaspar Hernández | 1 | 1 | 0 | 0 | 0 | 0 | 0 | 0 |
| Gaspar Hernández (D.M.) | 0 | 0 | 0 | 0 | 0 | 0 | 0 | 0 |
| Veragua (D.M.) | 0 | 0 | 0 | 0 | 0 | 0 | 0 | 0 |
| Villa Magante (D.M.) | 1 | 1 | 0 | 0 | 0 | 0 | 0 | 0 |
| Provincia La Altagracia | 63 | 5 | 10 | 6 | 8 | 5 | 6 | 23 |
| Municipio Higüey | 21 | 3 | 2 | 0 | 0 | 0 | 0 | 16 |
| La Lagunas de Nisibón (D.M.) | 1 | 1 | 0 | 0 | 0 | 0 | 0 | 0 |
| Verón Punta Cana (D.M.) | 20 | 2 | 2 | 0 | 0 | 0 | 0 | 16 |
| Municipio San Rafael del Yuma | 42 | 2 | 8 | 6 | 8 | 5 | 6 | 7 |
| Boca de Yuma (D.M.) | 34 | 1 | 8 | 6 | 8 | 5 | 6 | 0 |
| Bayahíbe (D.M.) | 8 | 1 | 0 | 0 | 0 | 0 | 0 | 7 |

Cuadro 63, continuación...

REPÚBLICA DOMINICANA: Número de embarcación con matrícula que posee el armador o patrón, según provincia, municipio y distrito municipal

| Provincia, municipio y distrito municipal | Total | Número de embarcación con matrícula | | | | | | |
|---|-----------|-------------------------------------|-----------|-----------|----------|----------|----------|-----------|
| | | 1 | 2 | 3 | 4 | 5 | 6 | 7 y más |
| Provincia La Romana | 7 | 0 | 4 | 3 | 0 | 0 | 0 | 0 |
| Municipio La Romana | 7 | 0 | 4 | 3 | 0 | 0 | 0 | 0 |
| La Romana (D.M.) | 5 | 0 | 2 | 3 | 0 | 0 | 0 | 0 |
| Caleta (D.M.) | 2 | 0 | 2 | 0 | 0 | 0 | 0 | 0 |
| Provincia María Trinidad Sánchez | 46 | 17 | 8 | 6 | 4 | 5 | 6 | 0 |
| Municipio Nagua | 13 | 1 | 0 | 3 | 4 | 5 | 0 | 0 |
| Nagua (D.M.) | 0 | 0 | 0 | 0 | 0 | 0 | 0 | 0 |
| San José de Matanzas (D.M.) | 13 | 1 | 0 | 3 | 4 | 5 | 0 | 0 |
| Las Gordas (D.M.) | 0 | 0 | 0 | 0 | 0 | 0 | 0 | 0 |
| Municipio Cabrera | 21 | 4 | 8 | 3 | 0 | 0 | 6 | 0 |
| Cabrera (D.M.) | 17 | 4 | 4 | 3 | 0 | 0 | 6 | 0 |
| Arroyo Salado (D.M.) | 0 | 0 | 0 | 0 | 0 | 0 | 0 | 0 |
| La Entrada (D.M.) | 4 | 0 | 4 | 0 | 0 | 0 | 0 | 0 |
| Municipio Río San Juan | 12 | 12 | 0 | 0 | 0 | 0 | 0 | 0 |
| Río San Juan (D.M.) | 12 | 12 | 0 | 0 | 0 | 0 | 0 | 0 |
| Provincia Monte Cristi | 96 | 31 | 14 | 24 | 4 | 0 | 0 | 23 |
| Municipio Monte Cristi | 69 | 16 | 8 | 18 | 4 | 0 | 0 | 23 |
| Monte Cristi (D.M.) | 69 | 16 | 8 | 18 | 4 | 0 | 0 | 23 |
| Municipio Castañuelas | 5 | 3 | 2 | 0 | 0 | 0 | 0 | 0 |
| Palo Verde (D.M.) | 5 | 3 | 2 | 0 | 0 | 0 | 0 | 0 |
| Municipio Pepillo Salcedo | 16 | 9 | 4 | 3 | 0 | 0 | 0 | 0 |
| Pepillo Salcedo o Manzanillo (D.M.) | 16 | 9 | 4 | 3 | 0 | 0 | 0 | 0 |
| Municipio Villa Vásquez | 6 | 3 | 0 | 3 | 0 | 0 | 0 | 0 |
| Villa Vásquez (D.M.) | 6 | 3 | 0 | 3 | 0 | 0 | 0 | 0 |
| Provincia Pedernales | 37 | 3 | 12 | 3 | 0 | 5 | 0 | 14 |
| Municipio Pedernales | 35 | 3 | 10 | 3 | 0 | 5 | 0 | 14 |
| Pedernales (D.M.) | 35 | 3 | 10 | 3 | 0 | 5 | 0 | 14 |
| Municipio Oviedo | 2 | 0 | 2 | 0 | 0 | 0 | 0 | 0 |
| Oviedo (D.M.) | 0 | 0 | 0 | 0 | 0 | 0 | 0 | 0 |
| Juancho (D.M.) | 2 | 0 | 2 | 0 | 0 | 0 | 0 | 0 |
| Provincia Peravia | 66 | 14 | 12 | 21 | 8 | 5 | 6 | 0 |
| Municipio Baní | 51 | 8 | 6 | 18 | 8 | 5 | 6 | 0 |
| Baní (D.M.) | 48 | 5 | 6 | 18 | 8 | 5 | 6 | 0 |
| Sabana Buey (D.M.) | 1 | 1 | 0 | 0 | 0 | 0 | 0 | 0 |
| Paya (D.M.) | 2 | 2 | 0 | 0 | 0 | 0 | 0 | 0 |
| Municipio Nizao | 6 | 4 | 2 | 0 | 0 | 0 | 0 | 0 |
| Nizao (D.M.) | 6 | 4 | 2 | 0 | 0 | 0 | 0 | 0 |
| Municipio Matanzas | 9 | 2 | 4 | 3 | 0 | 0 | 0 | 0 |
| Matanzas (D.M.) | 9 | 2 | 4 | 3 | 0 | 0 | 0 | 0 |
| Provincia Puerto Plata | 61 | 28 | 14 | 12 | 0 | 0 | 0 | 7 |
| Municipio Puerto Plata | 44 | 18 | 10 | 9 | 0 | 0 | 0 | 7 |
| Puerto Plata (D.M.) | 39 | 13 | 10 | 9 | 0 | 0 | 0 | 7 |
| Maimón (D.M.) | 5 | 5 | 0 | 0 | 0 | 0 | 0 | 0 |

Cuadro 63, continuación...

REPÚBLICA DOMINICANA: Número de embarcación con matrícula que posee el armador o patrón, según provincia, municipio y distrito municipal

| Provincia, municipio y distrito municipal | Total | Número de embarcación con matrícula | | | | | | |
|---|------------|-------------------------------------|-----------|-----------|-----------|-----------|-----------|-----------|
| | | 1 | 2 | 3 | 4 | 5 | 6 | 7 y más |
| Municipio Luperón | 5 | 3 | 2 | 0 | 0 | 0 | 0 | 0 |
| Luperón (D.M.) | 1 | 1 | 0 | 0 | 0 | 0 | 0 | 0 |
| La Isabela (D.M.) | 4 | 2 | 2 | 0 | 0 | 0 | 0 | 0 |
| Municipio Sosúa | 0 | 0 | 0 | 0 | 0 | 0 | 0 | 0 |
| Sosúa (D.M.) | 0 | 0 | 0 | 0 | 0 | 0 | 0 | 0 |
| Cabarete (D.M.) | 0 | 0 | 0 | 0 | 0 | 0 | 0 | 0 |
| Municipio Villa Isabela | 5 | 2 | 0 | 3 | 0 | 0 | 0 | 0 |
| Estero Hondo (D.M.) | 5 | 2 | 0 | 3 | 0 | 0 | 0 | 0 |
| Municipio Villa Montellano | 7 | 5 | 2 | 0 | 0 | 0 | 0 | 0 |
| Villa Montellano (D.M.) | 7 | 5 | 2 | 0 | 0 | 0 | 0 | 0 |
| Provincia Samaná | 250 | 42 | 60 | 48 | 20 | 25 | 12 | 43 |
| Municipio Samaná | 151 | 26 | 36 | 30 | 16 | 5 | 6 | 32 |
| Samaná (D.M.) | 103 | 17 | 22 | 27 | 0 | 5 | 0 | 32 |
| El Limón (D.M.) | 0 | 0 | 0 | 0 | 0 | 0 | 0 | 0 |
| Arroyo Barril (D.M.) | 34 | 7 | 12 | 3 | 12 | 0 | 0 | 0 |
| Las Galeras (D.M.) | 14 | 2 | 2 | 0 | 4 | 0 | 6 | 0 |
| Municipio Sánchez | 84 | 14 | 20 | 15 | 4 | 20 | 0 | 11 |
| Sánchez (D.M.) | 84 | 14 | 20 | 15 | 4 | 20 | 0 | 11 |
| Municipio Las Terrenas | 15 | 2 | 4 | 3 | 0 | 0 | 6 | 0 |
| Las Terrenas (D.M.) | 15 | 2 | 4 | 3 | 0 | 0 | 6 | 0 |
| Provincia San Cristóbal | 46 | 23 | 4 | 9 | 0 | 0 | 0 | 10 |
| Municipio San Cristóbal | 5 | 3 | 2 | 0 | 0 | 0 | 0 | 0 |
| San Cristóbal (D.M.) | 5 | 3 | 2 | 0 | 0 | 0 | 0 | 0 |
| Municipio Sabana Grande de Palenque | 18 | 5 | 0 | 3 | 0 | 0 | 0 | 10 |
| Sabana Grande de Palenque (D.M.) | 18 | 5 | 0 | 3 | 0 | 0 | 0 | 10 |
| Municipio Bajos de Haina | 14 | 6 | 2 | 6 | 0 | 0 | 0 | 0 |
| Bajos de Haina (D.M.) | 14 | 6 | 2 | 6 | 0 | 0 | 0 | 0 |
| Municipio San Gregorio de Nigua | 9 | 9 | 0 | 0 | 0 | 0 | 0 | 0 |
| San Gregorio de Nigua (D.M.) | 9 | 9 | 0 | 0 | 0 | 0 | 0 | 0 |
| Provincia San Pedro de Macorís | 58 | 7 | 4 | 0 | 8 | 10 | 0 | 29 |
| Municipio San Pedro de Macorís | 15 | 4 | 2 | 0 | 4 | 5 | 0 | 0 |
| San Pedro de Macorís (D.M.) | 15 | 4 | 2 | 0 | 4 | 5 | 0 | 0 |
| Municipio Ramón Santana | 9 | 0 | 0 | 0 | 4 | 5 | 0 | 0 |
| Ramón Santana (D.M.) | 9 | 0 | 0 | 0 | 4 | 5 | 0 | 0 |
| Municipio Guayacanes | 34 | 3 | 2 | 0 | 0 | 0 | 0 | 29 |
| Guayacanes (D.M.) | 34 | 3 | 2 | 0 | 0 | 0 | 0 | 29 |
| Provincia Hato Mayor | 13 | 2 | 4 | 3 | 4 | 0 | 0 | 0 |
| Municipio Sabana de La Mar | 13 | 2 | 4 | 3 | 4 | 0 | 0 | 0 |
| Sabana de La Mar (D.M.) | 12 | 1 | 4 | 3 | 4 | 0 | 0 | 0 |
| Elupina Cordero de Las Cañitas (D.M.) | 1 | 1 | 0 | 0 | 0 | 0 | 0 | 0 |

Cuadro 63

REPÚBLICA DOMINICANA: Número de embarcación con matrícula que posee el armador o patrón, según provincia, municipio y distrito municipal

| Provincia, municipio y distrito municipal | Total | Número de embarcación con matrícula | | | | | | |
|---|-------|-------------------------------------|---|---|---|---|---|---------|
| | | 1 | 2 | 3 | 4 | 5 | 6 | 7 y más |
| Provincia Santo Domingo | 49 | 10 | 6 | 0 | 0 | 0 | 0 | 33 |
| Municipio Santo Domingo Este | 5 | 3 | 2 | 0 | 0 | 0 | 0 | 0 |
| Santo Domingo Este (D.M.) | 5 | 3 | 2 | 0 | 0 | 0 | 0 | 0 |
| Municipio Santo Domingo Oeste | 4 | 2 | 2 | 0 | 0 | 0 | 0 | 0 |
| Santo Domingo Oeste (D.M.) | 4 | 2 | 2 | 0 | 0 | 0 | 0 | 0 |
| Municipio Boca Chica | 40 | 5 | 2 | 0 | 0 | 0 | 0 | 33 |
| Boca Chica (D.M.) | 38 | 5 | 0 | 0 | 0 | 0 | 0 | 33 |
| La Caleta (D.M.) | 2 | 0 | 2 | 0 | 0 | 0 | 0 | 0 |

Cuadro 64, continuación...

REPÚBLICA DOMINICANA: Número de embarcación con licencia para la explotación pesquera que posee el armador o patrón, según provincia, municipio y distrito municipal

| Provincia, municipio y distrito municipal | Total | Número de embarcación con licencia | | | | | | |
|---|-----------|------------------------------------|-----------|-----------|----------|----------|----------|-----------|
| | | 1 | 2 | 3 | 4 | 5 | 6 | 7 y más |
| Provincia La Romana | 7 | 0 | 4 | 3 | 0 | 0 | 0 | 0 |
| Municipio La Romana | 7 | 0 | 4 | 3 | 0 | 0 | 0 | 0 |
| La Romana (D.M.) | 5 | 0 | 2 | 3 | 0 | 0 | 0 | 0 |
| Caleta (D.M.) | 2 | 0 | 2 | 0 | 0 | 0 | 0 | 0 |
| Provincia María Trinidad Sánchez | 23 | 9 | 2 | 3 | 4 | 5 | 0 | 0 |
| Municipio Nagua | 13 | 1 | 0 | 3 | 4 | 5 | 0 | 0 |
| Nagua (D.M.) | 0 | 0 | 0 | 0 | 0 | 0 | 0 | 0 |
| San José de Matanzas (D.M.) | 13 | 1 | 0 | 3 | 4 | 5 | 0 | 0 |
| Las Gordas (D.M.) | 0 | 0 | 0 | 0 | 0 | 0 | 0 | 0 |
| Municipio Cabrera | 3 | 1 | 2 | 0 | 0 | 0 | 0 | 0 |
| Cabrera (D.M.) | 3 | 1 | 2 | 0 | 0 | 0 | 0 | 0 |
| Arroyo Salado (D.M.) | 0 | 0 | 0 | 0 | 0 | 0 | 0 | 0 |
| La Entrada (D.M.) | 0 | 0 | 0 | 0 | 0 | 0 | 0 | 0 |
| Municipio Río San Juan | 7 | 7 | 0 | 0 | 0 | 0 | 0 | 0 |
| Río San Juan (D.M.) | 7 | 7 | 0 | 0 | 0 | 0 | 0 | 0 |
| Provincia Monte Cristi | 60 | 24 | 10 | 15 | 0 | 0 | 0 | 11 |
| Municipio Monte Cristi | 44 | 12 | 6 | 15 | 0 | 0 | 0 | 11 |
| Monte Cristi (D.M.) | 44 | 12 | 6 | 15 | 0 | 0 | 0 | 11 |
| Municipio CastañueLAS | 2 | 2 | 0 | 0 | 0 | 0 | 0 | 0 |
| Palo Verde (D.M.) | 2 | 2 | 0 | 0 | 0 | 0 | 0 | 0 |
| Municipio Pepillo Salcedo | 10 | 8 | 2 | 0 | 0 | 0 | 0 | 0 |
| Pepillo Salcedo o Manzanillo (D.M.) | 10 | 8 | 2 | 0 | 0 | 0 | 0 | 0 |
| Municipio Villa Vásquez | 4 | 2 | 2 | 0 | 0 | 0 | 0 | 0 |
| Villa Vásquez (D.M.) | 4 | 2 | 2 | 0 | 0 | 0 | 0 | 0 |
| Provincia Pedernales | 8 | 1 | 0 | 0 | 0 | 0 | 0 | 7 |
| Municipio Pedernales | 8 | 1 | 0 | 0 | 0 | 0 | 0 | 7 |
| Pedernales (D.M.) | 8 | 1 | 0 | 0 | 0 | 0 | 0 | 7 |
| Municipio Oviedo | 0 | 0 | 0 | 0 | 0 | 0 | 0 | 0 |
| Oviedo (D.M.) | 0 | 0 | 0 | 0 | 0 | 0 | 0 | 0 |
| Juancho (D.M.) | 0 | 0 | 0 | 0 | 0 | 0 | 0 | 0 |
| Provincia Peravia | 4 | 1 | 0 | 3 | 0 | 0 | 0 | 0 |
| Municipio Baní | 3 | 0 | 0 | 3 | 0 | 0 | 0 | 0 |
| Baní (D.M.) | 3 | 0 | 0 | 3 | 0 | 0 | 0 | 0 |
| Sabana Buey (D.M.) | 0 | 0 | 0 | 0 | 0 | 0 | 0 | 0 |
| Paya (D.M.) | 0 | 0 | 0 | 0 | 0 | 0 | 0 | 0 |
| Municipio Nizao | 1 | 1 | 0 | 0 | 0 | 0 | 0 | 0 |
| Nizao (D.M.) | 1 | 1 | 0 | 0 | 0 | 0 | 0 | 0 |
| Municipio Matanzas | 0 | 0 | 0 | 0 | 0 | 0 | 0 | 0 |
| Matanzas (D.M.) | 0 | 0 | 0 | 0 | 0 | 0 | 0 | 0 |
| Provincia Puerto Plata | 38 | 17 | 8 | 6 | 0 | 0 | 0 | 7 |
| Municipio Puerto Plata | 32 | 13 | 6 | 6 | 0 | 0 | 0 | 7 |
| Puerto Plata (D.M.) | 28 | 9 | 6 | 6 | 0 | 0 | 0 | 7 |
| Maimón (D.M.) | 4 | 4 | 0 | 0 | 0 | 0 | 0 | 0 |

Cuadro 64

REPÚBLICA DOMINICANA: Número de embarcación con licencia para la explotación pesquera que posee el armador o patrón, según provincia, municipio y distrito municipal

| Provincia, municipio y distrito municipal | Total | Número de embarcación con licencia | | | | | | |
|---|----------|------------------------------------|----------|----------|----------|----------|----------|----------|
| | | 1 | 2 | 3 | 4 | 5 | 6 | 7 y más |
| Provincia Santo Domingo | 5 | 3 | 2 | 0 | 0 | 0 | 0 | 0 |
| Municipio Santo Domingo Este | 3 | 1 | 2 | 0 | 0 | 0 | 0 | 0 |
| Santo Domingo Este (D.M.) | 3 | 1 | 2 | 0 | 0 | 0 | 0 | 0 |
| Municipio Santo Domingo Oeste | 0 | 0 | 0 | 0 | 0 | 0 | 0 | 0 |
| Santo Domingo Oeste (D.M.) | 0 | 0 | 0 | 0 | 0 | 0 | 0 | 0 |
| Municipio Boca Chica | 2 | 2 | 0 | 0 | 0 | 0 | 0 | 0 |
| Boca Chica (D.M.) | 1 | 1 | 0 | 0 | 0 | 0 | 0 | 0 |
| La Caleta (D.M.) | 1 | 1 | 0 | 0 | 0 | 0 | 0 | 0 |

Cuadro 66

REPÚBLICA DOMINICANA: Número de persona dedicada a la pesca, por condición de perteneciente a alguna organización o gremio, según provincia, municipio y distrito municipal

| Provincia, municipio y distrito municipal | Total | Condición de perteneciente | | Sin información |
|---|---------------|----------------------------|--------------|-----------------|
| | | Si pertenece | No pertenece | |
| Total | 14,929 | 5,410 | 9,511 | 8 |
| Distrito Nacional | 112 | 90 | 20 | 2 |
| Municipio Santo Domingo de Guzmán | 112 | 90 | 20 | 2 |
| Santo Domingo de Guzmán (D.M.) | 112 | 90 | 20 | 2 |
| Provincia Azua | 499 | 122 | 377 | 0 |
| Municipio Azua de Compostela | 265 | 70 | 195 | 0 |
| Azua de Compostela (D.M.) | 69 | 2 | 67 | 0 |
| Puerto Viejo (D.M.) | 78 | 12 | 66 | 0 |
| Barreras (D.M.) | 89 | 54 | 35 | 0 |
| Doña Emma Balaguer (D.M.) | 29 | 2 | 27 | 0 |
| Municipio Las Charcas | 234 | 52 | 182 | 0 |
| Las Charcas (D.M.) | 84 | 25 | 59 | 0 |
| Palmar de Ocoa (D.M.) | 150 | 27 | 123 | 0 |
| Provincia Barahona | 680 | 102 | 578 | 0 |
| Municipio Barahona | 272 | 38 | 234 | 0 |
| Barahona (D.M.) | 161 | 36 | 125 | 0 |
| Villa Central (D.M.) | 111 | 2 | 109 | 0 |
| Municipio Enriquillo | 62 | 5 | 57 | 0 |
| Enriquillo (D.M.) | 62 | 5 | 57 | 0 |
| Municipio Paraíso | 168 | 28 | 140 | 0 |
| Paraíso (D.M.) | 120 | 19 | 101 | 0 |
| Los Patos (D.M.) | 48 | 9 | 39 | 0 |
| Municipio La Ciénaga | 156 | 22 | 134 | 0 |
| Baoruco (D.M.) | 156 | 22 | 134 | 0 |
| Municipio Jaquimeyes | 22 | 9 | 13 | 0 |
| Jaquimeyes (D.M.) | 22 | 9 | 13 | 0 |
| Provincia El Seibo | 1,054 | 331 | 723 | 0 |
| Municipio Miches | 1,054 | 331 | 723 | 0 |
| Miches (D.M.) | 441 | 75 | 366 | 0 |
| El Cedro (D.M.) | 270 | 238 | 32 | 0 |
| La Gina (D.M.) | 343 | 18 | 325 | 0 |
| Provincia Espailat | 714 | 374 | 340 | 0 |
| Municipio Gaspar Hernández | 714 | 374 | 340 | 0 |
| Gaspar Hernández (D.M.) | 183 | 114 | 69 | 0 |
| Veragua (D.M.) | 410 | 193 | 217 | 0 |
| Villa Magante (D.M.) | 121 | 67 | 54 | 0 |
| Provincia La Altagracia | 695 | 347 | 348 | 0 |
| Municipio Higüey | 417 | 281 | 136 | 0 |
| La Lagunas de Nisibón (D.M.) | 226 | 131 | 95 | 0 |
| Verón Punta Cana (D.M.) | 191 | 150 | 41 | 0 |
| Municipio San Rafael del Yuma | 278 | 66 | 212 | 0 |
| Boca de Yuma (D.M.) | 164 | 40 | 124 | 0 |
| Bayahibe (D.M.) | 114 | 26 | 88 | 0 |

Cuadro 66, continuación...

REPÚBLICA DOMINICANA: Número de persona dedicada a la pesca, por condición de perteneciente a alguna organización o gremio, según provincia, municipio y distrito municipal

| Provincia, municipio y distrito municipal | Total | Condición de perteneciente | | Sin información |
|---|--------------|----------------------------|--------------|-----------------|
| | | Si pertenece | No pertenece | |
| Provincia La Romana | 200 | 105 | 95 | 0 |
| Municipio La Romana | 200 | 105 | 95 | 0 |
| La Romana (D.M.) | 129 | 59 | 70 | 0 |
| Caleta (D.M.) | 71 | 46 | 25 | 0 |
| Provincia María Trinidad Sánchez | 1,382 | 351 | 1,030 | 1 |
| Municipio Nagua | 957 | 179 | 777 | 1 |
| Nagua (D.M.) | 213 | 7 | 206 | 0 |
| San José de Matanzas (D.M.) | 593 | 117 | 475 | 1 |
| Las Gordas (D.M.) | 151 | 55 | 96 | 0 |
| Municipio Cabrera | 243 | 92 | 151 | 0 |
| Cabrera (D.M.) | 173 | 81 | 92 | 0 |
| Arroyo Salado (D.M.) | 28 | 9 | 19 | 0 |
| La Entrada (D.M.) | 42 | 2 | 40 | 0 |
| Municipio Río San Juan | 182 | 80 | 102 | 0 |
| Río San Juan (D.M.) | 182 | 80 | 102 | 0 |
| Provincia Monte Cristi | 838 | 260 | 578 | 0 |
| Municipio Monte Cristi | 553 | 154 | 399 | 0 |
| Monte Cristi (D.M.) | 553 | 154 | 399 | 0 |
| Municipio Castañuelas | 22 | 10 | 12 | 0 |
| Palo Verde (D.M.) | 22 | 10 | 12 | 0 |
| Municipio Pepillo Salcedo | 130 | 63 | 67 | 0 |
| Pepillo Salcedo o Manzanillo (D.M.) | 130 | 63 | 67 | 0 |
| Municipio Villa Vásquez | 133 | 33 | 100 | 0 |
| Villa Vásquez (D.M.) | 133 | 33 | 100 | 0 |
| Provincia Pedernales | 487 | 167 | 320 | 0 |
| Municipio Pedernales | 338 | 127 | 211 | 0 |
| Pedernales (D.M.) | 338 | 127 | 211 | 0 |
| Municipio Oviedo | 149 | 40 | 109 | 0 |
| Oviedo (D.M.) | 7 | 0 | 7 | 0 |
| Juancho (D.M.) | 142 | 40 | 102 | 0 |
| Provincia Peravia | 419 | 132 | 287 | 0 |
| Municipio Baní | 252 | 47 | 205 | 0 |
| Baní (D.M.) | 177 | 5 | 172 | 0 |
| Sabana Buey (D.M.) | 47 | 37 | 10 | 0 |
| Paya (D.M.) | 28 | 5 | 23 | 0 |
| Municipio Nizao | 131 | 85 | 46 | 0 |
| Nizao (D.M.) | 131 | 85 | 46 | 0 |
| Municipio Matanzas | 36 | 0 | 36 | 0 |
| Matanzas (D.M.) | 36 | 0 | 36 | 0 |
| Provincia Puerto Plata | 2,653 | 1,999 | 654 | 0 |
| Municipio Puerto Plata | 1,032 | 829 | 203 | 0 |
| Puerto Plata (D.M.) | 737 | 618 | 119 | 0 |
| Maimón (D.M.) | 295 | 211 | 84 | 0 |

Cuadro 66, continuación...

REPÚBLICA DOMINICANA: Número de persona dedicada a la pesca, por condición de perteneciente a alguna organización o gremio, según provincia, municipio y distrito municipal

| Provincia, municipio y distrito municipal | Total | Condición de perteneciente | | Sin información |
|---|--------------|----------------------------|--------------|-----------------|
| | | Si pertenece | No pertenece | |
| Municipio Luperón | 760 | 523 | 237 | 0 |
| Luperón (D.M.) | 111 | 62 | 49 | 0 |
| La Isabela (D.M.) | 649 | 461 | 188 | 0 |
| Municipio Sosúa | 405 | 339 | 66 | 0 |
| Sosúa (D.M.) | 285 | 267 | 18 | 0 |
| Cabarete (D.M.) | 120 | 72 | 48 | 0 |
| Municipio Villa Isabela | 104 | 46 | 58 | 0 |
| Estero Hondo (D.M.) | 104 | 46 | 58 | 0 |
| Municipio Villa Montellano | 352 | 262 | 90 | 0 |
| Villa Montellano (D.M.) | 352 | 262 | 90 | 0 |
| Provincia Samaná | 3,408 | 424 | 2,983 | 1 |
| Municipio Samaná | 1,808 | 213 | 1,594 | 1 |
| Samaná (D.M.) | 637 | 57 | 580 | 0 |
| El Limón (D.M.) | 168 | 101 | 67 | 0 |
| Arroyo Barril (D.M.) | 694 | 33 | 660 | 1 |
| Las Galeras (D.M.) | 309 | 22 | 287 | 0 |
| Municipio Sánchez | 1,388 | 112 | 1,276 | 0 |
| Sánchez (D.M.) | 1,388 | 112 | 1,276 | 0 |
| Municipio Las Terrenas | 212 | 99 | 113 | 0 |
| Las Terrenas (D.M.) | 212 | 99 | 113 | 0 |
| Provincia San Cristóbal | 247 | 145 | 101 | 1 |
| Municipio San Cristóbal | 44 | 26 | 18 | 0 |
| San Cristóbal (D.M.) | 44 | 26 | 18 | 0 |
| Municipio Sabana Grande de Palenque | 57 | 31 | 26 | 0 |
| Sabana Grande de Palenque (D.M.) | 57 | 31 | 26 | 0 |
| Municipio Bajos de Haina | 72 | 71 | 1 | 0 |
| Bajos de Haina (D.M.) | 72 | 71 | 1 | 0 |
| Municipio San Gregorio de Nigua | 74 | 17 | 56 | 1 |
| San Gregorio de Nigua (D.M.) | 74 | 17 | 56 | 1 |
| Provincia San Pedro de Macorís | 525 | 179 | 346 | 0 |
| Municipio San Pedro de Macorís | 329 | 82 | 247 | 0 |
| San Pedro de Macorís (D.M.) | 329 | 82 | 247 | 0 |
| Municipio Ramón Santana | 78 | 3 | 75 | 0 |
| Ramón Santana (D.M.) | 78 | 3 | 75 | 0 |
| Municipio Guayacanes | 118 | 94 | 24 | 0 |
| Guayacanes (D.M.) | 118 | 94 | 24 | 0 |
| Provincia Hato Mayor | 685 | 120 | 565 | 0 |
| Municipio Sabana de La Mar | 685 | 120 | 565 | 0 |
| Sabana de La Mar (D.M.) | 398 | 77 | 321 | 0 |
| Elupina Cordero de Las Cañitas (D.M.) | 287 | 43 | 244 | 0 |
| Provincia Santo Domingo | 331 | 162 | 166 | 3 |
| Municipio Santo Domingo Este | 122 | 47 | 73 | 2 |
| Santo Domingo Este (D.M.) | 122 | 47 | 73 | 2 |

Cuadro 66

REPÚBLICA DOMINICANA: Número de persona dedicada a la pesca, por condición de perteneciente a alguna organización o gremio, según provincia, municipio y distrito municipal

| Provincia, municipio y distrito municipal | Total | Condición de perteneciente | | Sin información |
|---|-------|----------------------------|--------------|-----------------|
| | | Si pertenece | No pertenece | |
| Municipio Santo Domingo Oeste | 47 | 10 | 37 | 0 |
| Santo Domingo Oeste (D.M.) | 47 | 10 | 37 | 0 |
| Municipio Boca Chica | 162 | 105 | 56 | 1 |
| Boca Chica (D.M.) | 139 | 95 | 43 | 1 |
| La Caleta (D.M.) | 23 | 10 | 13 | 0 |

Cuadro 67

REPÚBLICA DOMINICANA: Número de persona dedicada a la pesca, por condición de solicitud de crédito, según provincia

| Provincia | Total | Condición de solicitud de crédito | | Sin información |
|------------------------|---------------|-----------------------------------|------------------|-----------------|
| | | Sí ha solicitado | No ha solicitado | |
| Total | 14,929 | 1,005 | 13,914 | 10 |
| Distrito Nacional | 112 | 16 | 94 | 2 |
| Azua | 499 | 100 | 398 | 1 |
| Barahona | 680 | 63 | 617 | 0 |
| El Seibo | 1,054 | 83 | 971 | 0 |
| Españillat | 714 | 25 | 689 | 0 |
| La Altagracia | 695 | 15 | 680 | 0 |
| La Romana | 200 | 1 | 199 | 0 |
| María Trinidad Sánchez | 1,382 | 62 | 1,319 | 1 |
| Monte Cristi | 838 | 71 | 766 | 1 |
| Pedernales | 487 | 48 | 439 | 0 |
| Peravia | 419 | 33 | 386 | 0 |
| Puerto Plata | 2,653 | 98 | 2,555 | 0 |
| Samaná | 3,408 | 204 | 3,203 | 1 |
| San Cristóbal | 247 | 28 | 218 | 1 |
| San Pedro de Macorís | 525 | 24 | 501 | 0 |
| Hato Mayor | 685 | 114 | 571 | 0 |
| Santo Domingo | 331 | 20 | 308 | 3 |

Características de los miembros del hogar

Cuadro 68

REPÚBLICA DOMINICANA: Número de persona residente en el hogar del pescador, armador o patrón, por sexo, según provincia y relación de parentesco con el pescador, armador o patrón

| Provincia y relación de parentesco con el pescador, armador o patrón | Total | Sexo | |
|--|---------------|---------------|---------------|
| | | Hombre | Mujer |
| Total | 48,842 | 27,896 | 20,946 |
| Informante (Pescador o Armador) | 14,929 | 13,586 | 1,343 |
| Esposo(a) o compañero(a) | 8,183 | 793 | 7,390 |
| Hijo(a) | 13,788 | 7,490 | 6,298 |
| Hijo(a) de crianza | 1,350 | 750 | 600 |
| Yerno o nuera | 74 | 32 | 42 |
| Nieto(a) | 1,493 | 818 | 675 |
| Padre o madre | 3,302 | 1,190 | 2,112 |
| Hermano(a) | 2,876 | 1,679 | 1,197 |
| Otro pariente | 2,376 | 1,276 | 1,100 |
| No pariente | 359 | 236 | 123 |
| Sin información | 112 | 46 | 66 |
| Distrito Nacional | 391 | 227 | 164 |
| Informante (Pescador o Armador) | 112 | 112 | 0 |
| Esposo(a) o compañero(a) | 64 | 0 | 64 |
| Hijo(a) | 100 | 61 | 39 |
| Hijo(a) de crianza | 18 | 10 | 8 |
| Yerno o nuera | 2 | 0 | 2 |
| Nieto(a) | 18 | 5 | 13 |
| Padre o madre | 21 | 6 | 15 |
| Hermano(a) | 33 | 21 | 12 |
| Otro pariente | 21 | 11 | 10 |
| No pariente | 1 | 1 | 0 |
| Sin información | 1 | 0 | 1 |
| Provincia Azua | 1,724 | 1,014 | 710 |
| Informante (Pescador o Armador) | 499 | 491 | 8 |
| Esposo(a) o compañero(a) | 302 | 8 | 294 |
| Hijo(a) | 483 | 282 | 201 |
| Hijo(a) de crianza | 43 | 24 | 19 |
| Yerno o nuera | 3 | 1 | 2 |
| Nieto(a) | 81 | 46 | 35 |
| Padre o madre | 119 | 46 | 73 |
| Hermano(a) | 97 | 64 | 33 |
| Otro pariente | 94 | 49 | 45 |
| No pariente | 2 | 2 | 0 |
| Sin información | 1 | 1 | 0 |
| Provincia Barahona | 2,287 | 1,339 | 948 |
| Informante (Pescador o Armador) | 680 | 679 | 1 |
| Esposo(a) o compañero(a) | 402 | 5 | 397 |
| Hijo(a) | 769 | 435 | 334 |
| Hijo(a) de crianza | 59 | 32 | 27 |

Cuadro 68, continuación...

REPÚBLICA DOMINICANA: Número de persona residente en el hogar del pescador, armador o patrón,
por sexo, según provincia y relación de parentesco con el pescador, armador o patrón

| Provincia y relación de parentesco con el pescador, armador o patrón | Total | Sexo | |
|--|--------------|--------------|--------------|
| | | Hombre | Mujer |
| Yerno o nuera | 1 | 0 | 1 |
| Nieto(a) | 53 | 28 | 25 |
| Padre o madre | 126 | 47 | 79 |
| Hermano(a) | 98 | 58 | 40 |
| Otro pariente | 67 | 34 | 33 |
| No pariente | 24 | 19 | 5 |
| Sin información | 8 | 2 | 6 |
| Provincia El Seibo | 3,401 | 1,911 | 1,490 |
| Informante (Pescador o Armador) | 1,054 | 888 | 166 |
| Espos(a) o compañero(a) | 634 | 102 | 532 |
| Hijo(a) | 1,071 | 573 | 498 |
| Hijo(a) de crianza | 128 | 69 | 59 |
| Yerno o nuera | 3 | 1 | 2 |
| Nieto(a) | 73 | 51 | 22 |
| Padre o madre | 135 | 50 | 85 |
| Hermano(a) | 151 | 93 | 58 |
| Otro pariente | 92 | 53 | 39 |
| No pariente | 27 | 17 | 10 |
| Sin información | 33 | 14 | 19 |
| Provincia Espaillat | 2,464 | 1,388 | 1,076 |
| Informante (Pescador o Armador) | 714 | 530 | 184 |
| Espos(a) o compañero(a) | 338 | 102 | 236 |
| Hijo(a) | 615 | 345 | 270 |
| Hijo(a) de crianza | 32 | 18 | 14 |
| Yerno o nuera | 5 | 2 | 3 |
| Nieto(a) | 79 | 44 | 35 |
| Padre o madre | 243 | 91 | 152 |
| Hermano(a) | 238 | 141 | 97 |
| Otro pariente | 178 | 100 | 78 |
| No pariente | 17 | 13 | 4 |
| Sin información | 5 | 2 | 3 |
| Provincia La Altagracia | 1,898 | 1,089 | 809 |
| Informante (Pescador o Armador) | 695 | 666 | 29 |
| Espos(a) o compañero(a) | 366 | 18 | 348 |
| Hijo(a) | 531 | 275 | 256 |
| Hijo(a) de crianza | 57 | 34 | 23 |
| Yerno o nuera | 1 | 0 | 1 |
| Nieto(a) | 34 | 15 | 19 |
| Padre o madre | 103 | 31 | 72 |
| Hermano(a) | 55 | 29 | 26 |
| Otro pariente | 44 | 17 | 27 |
| No pariente | 8 | 3 | 5 |
| Sin información | 4 | 1 | 3 |

Cuadro 68, continuación...

REPÚBLICA DOMINICANA: Número de persona residente en el hogar del pescador, armador o patrón,
por sexo, según provincia y relación de parentesco con el pescador, armador o patrón

| Provincia y relación de parentesco con el pescador, armador o patrón | Total | Sexo | |
|--|--------------|--------------|--------------|
| | | Hombre | Mujer |
| Provincia La Romana | 546 | 333 | 213 |
| Informante (Pescador o Armador) | 200 | 197 | 3 |
| Esposo(a) o compañero(a) | 88 | 1 | 87 |
| Hijo(a) | 134 | 73 | 61 |
| Hijo(a) de crianza | 19 | 16 | 3 |
| Yerno o nuera | 0 | 0 | 0 |
| Nieto(a) | 20 | 15 | 5 |
| Padre o madre | 39 | 12 | 27 |
| Hermano(a) | 24 | 8 | 16 |
| Otro pariente | 21 | 10 | 11 |
| No pariente | 1 | 1 | 0 |
| Sin información | 0 | 0 | 0 |
| Provincia María Trinidad Sánchez | 4,503 | 2,568 | 1,935 |
| Informante (Pescador o Armador) | 1,382 | 1,117 | 265 |
| Esposo(a) o compañero(a) | 698 | 142 | 556 |
| Hijo(a) | 1,095 | 611 | 484 |
| Hijo(a) de crianza | 146 | 82 | 64 |
| Yerno o nuera | 3 | 2 | 1 |
| Nieto(a) | 137 | 77 | 60 |
| Padre o madre | 352 | 134 | 218 |
| Hermano(a) | 327 | 197 | 130 |
| Otro pariente | 322 | 180 | 142 |
| No pariente | 35 | 24 | 11 |
| Sin información | 6 | 2 | 4 |
| Provincia Monte Cristi | 2,446 | 1,394 | 1,052 |
| Informante (Pescador o Armador) | 838 | 828 | 10 |
| Esposo(a) o compañero(a) | 496 | 16 | 480 |
| Hijo(a) | 934 | 461 | 473 |
| Hijo(a) de crianza | 25 | 15 | 10 |
| Yerno o nuera | 5 | 2 | 3 |
| Nieto(a) | 28 | 21 | 7 |
| Padre o madre | 50 | 12 | 38 |
| Hermano(a) | 31 | 18 | 13 |
| Otro pariente | 34 | 18 | 16 |
| No pariente | 3 | 1 | 2 |
| Sin información | 2 | 2 | 0 |
| Provincia Pedernales | 1,606 | 914 | 692 |
| Informante (Pescador o Armador) | 487 | 483 | 4 |
| Esposo(a) o compañero(a) | 272 | 4 | 268 |
| Hijo(a) | 657 | 336 | 321 |
| Hijo(a) de crianza | 32 | 21 | 11 |
| Yerno o nuera | 1 | 1 | 0 |
| Nieto(a) | 18 | 8 | 10 |

Cuadro 68, continuación...

REPÚBLICA DOMINICANA: Número de persona residente en el hogar del pescador, armador o patrón,
por sexo, según provincia y relación de parentesco con el pescador, armador o patrón

| Provincia y relación de parentesco con el pescador, armador o patrón | Total | Sexo | |
|--|---------------|--------------|--------------|
| | | Hombre | Mujer |
| Padre o madre | 50 | 16 | 34 |
| Hermano(a) | 41 | 20 | 21 |
| Otro pariente | 41 | 20 | 21 |
| No pariente | 5 | 4 | 1 |
| Sin información | 2 | 1 | 1 |
| Provincia Peravia | 1,473 | 806 | 667 |
| Informante (Pescador o Armador) | 419 | 418 | 1 |
| Esposo(a) o compañero(a) | 243 | 3 | 240 |
| Hijo(a) | 398 | 196 | 202 |
| Hijo(a) de crianza | 31 | 13 | 18 |
| Yerno o nuera | 1 | 0 | 1 |
| Nieto(a) | 73 | 38 | 35 |
| Padre o madre | 102 | 37 | 65 |
| Hermano(a) | 97 | 54 | 43 |
| Otro pariente | 103 | 44 | 59 |
| No pariente | 6 | 3 | 3 |
| Sin información | 0 | 0 | 0 |
| Provincia Puerto Plata | 9,221 | 5,123 | 4,098 |
| Informante (Pescador o Armador) | 2,653 | 2,235 | 418 |
| Esposo(a) o compañero(a) | 1,479 | 258 | 1,221 |
| Hijo(a) | 2,278 | 1,241 | 1,037 |
| Hijo(a) de crianza | 314 | 172 | 142 |
| Yerno o nuera | 17 | 9 | 8 |
| Nieto(a) | 262 | 135 | 127 |
| Padre o madre | 789 | 291 | 498 |
| Hermano(a) | 692 | 380 | 312 |
| Otro pariente | 610 | 330 | 280 |
| No pariente | 99 | 60 | 39 |
| Sin información | 28 | 12 | 16 |
| Provincia Samaná | 11,099 | 6,466 | 4,633 |
| Informante (Pescador o Armador) | 3,408 | 3,211 | 197 |
| Esposo(a) o compañero(a) | 1,786 | 96 | 1,690 |
| Hijo(a) | 2,849 | 1,566 | 1,283 |
| Hijo(a) de crianza | 296 | 165 | 131 |
| Yerno o nuera | 20 | 10 | 10 |
| Nieto(a) | 440 | 255 | 185 |
| Padre o madre | 906 | 331 | 575 |
| Hermano(a) | 735 | 455 | 280 |
| Otro pariente | 547 | 302 | 245 |
| No pariente | 101 | 70 | 31 |
| Sin información | 11 | 5 | 6 |
| Provincia San Cristóbal | 927 | 544 | 383 |
| Informante (Pescador o Armador) | 247 | 243 | 4 |

Cuadro 68, continuación...

REPÚBLICA DOMINICANA: Número de persona residente en el hogar del pescador, armador o patrón,
por sexo, según provincia y relación de parentesco con el pescador, armador o patrón

| Provincia y relación de parentesco con el pescador, armador o patrón | Total | Sexo | |
|--|--------------|--------------|------------|
| | | Hombre | Mujer |
| Espos(a) o compañero(a) | 157 | 1 | 156 |
| Hijo(a) | 318 | 189 | 129 |
| Hijo(a) de crianza | 18 | 13 | 5 |
| Yerno o nuera | 5 | 2 | 3 |
| Nieto(a) | 58 | 26 | 32 |
| Padre o madre | 31 | 14 | 17 |
| Hermano(a) | 43 | 26 | 17 |
| Otro pariente | 48 | 29 | 19 |
| No pariente | 2 | 1 | 1 |
| Sin información | 0 | 0 | 0 |
| Provincia San Pedro de Macorís | 1,608 | 945 | 663 |
| Informante (Pescador o Armador) | 525 | 522 | 3 |
| Espos(a) o compañero(a) | 254 | 4 | 250 |
| Hijo(a) | 540 | 288 | 252 |
| Hijo(a) de crianza | 47 | 22 | 25 |
| Yerno o nuera | 1 | 1 | 0 |
| Nieto(a) | 43 | 17 | 26 |
| Padre o madre | 79 | 25 | 54 |
| Hermano(a) | 68 | 40 | 28 |
| Otro pariente | 44 | 23 | 21 |
| No pariente | 5 | 2 | 3 |
| Sin información | 2 | 1 | 1 |
| Provincia Hato Mayor | 2,042 | 1,170 | 872 |
| Informante (Pescador o Armador) | 685 | 643 | 42 |
| Espos(a) o compañero(a) | 415 | 27 | 388 |
| Hijo(a) | 680 | 378 | 302 |
| Hijo(a) de crianza | 60 | 32 | 28 |
| Yerno o nuera | 1 | 0 | 1 |
| Nieto(a) | 27 | 15 | 12 |
| Padre o madre | 74 | 23 | 51 |
| Hermano(a) | 49 | 29 | 20 |
| Otro pariente | 27 | 13 | 14 |
| No pariente | 15 | 7 | 8 |
| Sin información | 9 | 3 | 6 |
| Provincia Santo Domingo | 1,206 | 665 | 541 |
| Informante (Pescador o Armador) | 331 | 323 | 8 |
| Espos(a) o compañero(a) | 189 | 6 | 183 |
| Hijo(a) | 336 | 180 | 156 |
| Hijo(a) de crianza | 25 | 12 | 13 |
| Yerno o nuera | 5 | 1 | 4 |
| Nieto(a) | 49 | 22 | 27 |
| Padre o madre | 83 | 24 | 59 |
| Hermano(a) | 97 | 46 | 51 |

Cuadro 68

REPÚBLICA DOMINICANA: Número de persona residente en el hogar del pescador, armador o patrón,
por sexo, según provincia y relación de parentesco con el pescador, armador o patrón

| Provincia y relación de parentesco con el pescador, armador o patrón | Total | Sexo | |
|--|-------|--------|-------|
| | | Hombre | Mujer |
| Otro pariente | 83 | 43 | 40 |
| No pariente | 8 | 8 | 0 |
| Sin información | 0 | 0 | 0 |

Cuadro 69

REPÚBLICA DOMINICANA: Número de persona residente en el hogar del pescador, armador o patrón,
por sexo, según provincia y grupos quinquenales de edad

| Provincia y grupos quinquenales de edad | Total | Sexo | |
|---|---------------|---------------|---------------|
| | | Hombre | Mujer |
| Total | 48,842 | 27,896 | 20,946 |
| Menos de 15 años | 11,380 | 5,957 | 5,423 |
| 15-19 | 4,897 | 2,761 | 2,136 |
| 20-24 | 5,022 | 2,902 | 2,120 |
| 25-29 | 4,351 | 2,505 | 1,846 |
| 30-34 | 3,719 | 2,164 | 1,555 |
| 35-39 | 3,505 | 1,967 | 1,538 |
| 40-44 | 3,367 | 1,875 | 1,492 |
| 45-49 | 3,138 | 1,863 | 1,275 |
| 50-54 | 2,971 | 1,869 | 1,102 |
| 55-59 | 2,026 | 1,284 | 742 |
| 60-64 | 1,782 | 1,140 | 642 |
| 65-69 | 1,069 | 684 | 385 |
| 70-74 | 750 | 479 | 271 |
| 75-79 | 364 | 218 | 146 |
| 80 y más | 501 | 228 | 273 |
| Distrito Nacional | 391 | 227 | 164 |
| Menos de 15 años | 86 | 48 | 38 |
| 15-19 | 31 | 13 | 18 |
| 20-24 | 37 | 21 | 16 |
| 25-29 | 25 | 16 | 9 |
| 30-34 | 28 | 15 | 13 |
| 35-39 | 13 | 7 | 6 |
| 40-44 | 24 | 14 | 10 |
| 45-49 | 25 | 14 | 11 |
| 50-54 | 29 | 15 | 14 |
| 55-59 | 33 | 21 | 12 |
| 60-64 | 29 | 22 | 7 |
| 65-69 | 10 | 8 | 2 |
| 70-74 | 11 | 9 | 2 |
| 75-79 | 4 | 1 | 3 |
| 80 y más | 6 | 3 | 3 |
| Provincia Azua | 1,724 | 1,014 | 710 |
| Menos de 15 años | 358 | 192 | 166 |
| 15-19 | 172 | 95 | 77 |
| 20-24 | 159 | 91 | 68 |
| 25-29 | 135 | 85 | 50 |
| 30-34 | 118 | 68 | 50 |
| 35-39 | 101 | 57 | 44 |
| 40-44 | 130 | 77 | 53 |
| 45-49 | 137 | 79 | 58 |
| 50-54 | 112 | 77 | 35 |
| 55-59 | 84 | 56 | 28 |

Cuadro 69, continuación...

REPÚBLICA DOMINICANA: Número de persona residente en el hogar del pescador, armador o patrón,
por sexo, según provincia y grupos quinquenales de edad

| Provincia y grupos quinquenales de edad | Total | Sexo | |
|---|--------------|--------------|--------------|
| | | Hombre | Mujer |
| 60-64 | 83 | 46 | 37 |
| 65-69 | 54 | 38 | 16 |
| 70-74 | 39 | 25 | 14 |
| 75-79 | 17 | 13 | 4 |
| 80 y más | 25 | 15 | 10 |
| Provincia Barahona | 2,287 | 1,339 | 948 |
| Menos de 15 años | 557 | 293 | 264 |
| 15-19 | 213 | 123 | 90 |
| 20-24 | 199 | 114 | 85 |
| 25-29 | 186 | 95 | 91 |
| 30-34 | 174 | 106 | 68 |
| 35-39 | 174 | 105 | 69 |
| 40-44 | 149 | 93 | 56 |
| 45-49 | 125 | 80 | 45 |
| 50-54 | 147 | 86 | 61 |
| 55-59 | 118 | 82 | 36 |
| 60-64 | 92 | 64 | 28 |
| 65-69 | 65 | 43 | 22 |
| 70-74 | 34 | 23 | 11 |
| 75-79 | 22 | 16 | 6 |
| 80 y más | 32 | 16 | 16 |
| Provincia El Seibo | 3,401 | 1,911 | 1,490 |
| Menos de 15 años | 895 | 486 | 409 |
| 15-19 | 362 | 189 | 173 |
| 20-24 | 383 | 216 | 167 |
| 25-29 | 339 | 177 | 162 |
| 30-34 | 249 | 153 | 96 |
| 35-39 | 249 | 138 | 111 |
| 40-44 | 204 | 111 | 93 |
| 45-49 | 175 | 104 | 71 |
| 50-54 | 186 | 104 | 82 |
| 55-59 | 122 | 80 | 42 |
| 60-64 | 113 | 76 | 37 |
| 65-69 | 48 | 31 | 17 |
| 70-74 | 38 | 26 | 12 |
| 75-79 | 16 | 9 | 7 |
| 80 y más | 22 | 11 | 11 |
| Provincia Espaillat | 2,464 | 1,388 | 1,076 |
| Menos de 15 años | 630 | 342 | 288 |
| 15-19 | 296 | 186 | 110 |
| 20-24 | 258 | 168 | 90 |
| 25-29 | 205 | 115 | 90 |
| 30-34 | 176 | 93 | 83 |
| 35-39 | 178 | 79 | 99 |

Cuadro 69, continuación...

REPÚBLICA DOMINICANA: Número de persona residente en el hogar del pescador, armador o patrón,
por sexo, según provincia y grupos quinquenales de edad

| Provincia y grupos quinquenales de edad | Total | Sexo | |
|---|--------------|--------------|--------------|
| | | Hombre | Mujer |
| 40-44 | 177 | 96 | 81 |
| 45-49 | 149 | 77 | 72 |
| 50-54 | 117 | 65 | 52 |
| 55-59 | 88 | 49 | 39 |
| 60-64 | 69 | 52 | 17 |
| 65-69 | 34 | 17 | 17 |
| 70-74 | 42 | 23 | 19 |
| 75-79 | 22 | 14 | 8 |
| 80 y más | 23 | 12 | 11 |
| Provincia La Altagracia | 1,898 | 1,089 | 809 |
| Menos de 15 años | 395 | 196 | 199 |
| 15-19 | 175 | 99 | 76 |
| 20-24 | 181 | 99 | 82 |
| 25-29 | 200 | 127 | 73 |
| 30-34 | 175 | 99 | 76 |
| 35-39 | 167 | 92 | 75 |
| 40-44 | 128 | 63 | 65 |
| 45-49 | 134 | 93 | 41 |
| 50-54 | 125 | 82 | 43 |
| 55-59 | 70 | 52 | 18 |
| 60-64 | 61 | 40 | 21 |
| 65-69 | 31 | 17 | 14 |
| 70-74 | 26 | 16 | 10 |
| 75-79 | 14 | 7 | 7 |
| 80 y más | 16 | 7 | 9 |
| Provincia La Romana | 546 | 333 | 213 |
| Menos de 15 años | 113 | 60 | 53 |
| 15-19 | 53 | 34 | 19 |
| 20-24 | 48 | 28 | 20 |
| 25-29 | 41 | 19 | 22 |
| 30-34 | 40 | 27 | 13 |
| 35-39 | 35 | 20 | 15 |
| 40-44 | 39 | 26 | 13 |
| 45-49 | 34 | 25 | 9 |
| 50-54 | 43 | 27 | 16 |
| 55-59 | 23 | 16 | 7 |
| 60-64 | 36 | 27 | 9 |
| 65-69 | 18 | 12 | 6 |
| 70-74 | 11 | 5 | 6 |
| 75-79 | 5 | 5 | 0 |
| 80 y más | 7 | 2 | 5 |
| Provincia María Trinidad Sánchez | 4,503 | 2,568 | 1,935 |
| Menos de 15 años | 1,147 | 595 | 552 |
| 15-19 | 469 | 294 | 175 |

Cuadro 69, continuación...

REPÚBLICA DOMINICANA: Número de persona residente en el hogar del pescador, armador o patrón,
por sexo, según provincia y grupos quinquenales de edad

| Provincia y grupos quinquenales de edad | Total | Sexo | |
|---|--------------|--------------|--------------|
| | | Hombre | Mujer |
| 20-24 | 479 | 282 | 197 |
| 25-29 | 394 | 240 | 154 |
| 30-34 | 375 | 215 | 160 |
| 35-39 | 333 | 172 | 161 |
| 40-44 | 288 | 158 | 130 |
| 45-49 | 236 | 134 | 102 |
| 50-54 | 264 | 179 | 85 |
| 55-59 | 171 | 96 | 75 |
| 60-64 | 133 | 76 | 57 |
| 65-69 | 82 | 50 | 32 |
| 70-74 | 55 | 39 | 16 |
| 75-79 | 35 | 18 | 17 |
| 80 y más | 42 | 20 | 22 |
| Provincia Monte Cristi | 2,446 | 1,394 | 1,052 |
| Menos de 15 años | 447 | 228 | 219 |
| 15-19 | 257 | 129 | 128 |
| 20-24 | 280 | 153 | 127 |
| 25-29 | 205 | 110 | 95 |
| 30-34 | 197 | 103 | 94 |
| 35-39 | 193 | 111 | 82 |
| 40-44 | 196 | 107 | 89 |
| 45-49 | 167 | 112 | 55 |
| 50-54 | 162 | 114 | 48 |
| 55-59 | 107 | 72 | 35 |
| 60-64 | 91 | 60 | 31 |
| 65-69 | 59 | 41 | 18 |
| 70-74 | 47 | 33 | 14 |
| 75-79 | 21 | 12 | 9 |
| 80 y más | 17 | 9 | 8 |
| Provincia Pedernales | 1,606 | 914 | 692 |
| Menos de 15 años | 442 | 232 | 210 |
| 15-19 | 154 | 89 | 65 |
| 20-24 | 163 | 78 | 85 |
| 25-29 | 162 | 83 | 79 |
| 30-34 | 114 | 64 | 50 |
| 35-39 | 91 | 58 | 33 |
| 40-44 | 103 | 67 | 36 |
| 45-49 | 101 | 57 | 44 |
| 50-54 | 86 | 59 | 27 |
| 55-59 | 75 | 49 | 26 |
| 60-64 | 50 | 36 | 14 |
| 65-69 | 31 | 22 | 9 |
| 70-74 | 12 | 8 | 4 |

Cuadro 69, continuación...

REPÚBLICA DOMINICANA: Número de persona residente en el hogar del pescador, armador o patrón,
por sexo, según provincia y grupos quinquenales de edad

| Provincia y grupos quinquenales de edad | Total | Sexo | |
|---|---------------|--------------|--------------|
| | | Hombre | Mujer |
| 75-79 | 8 | 6 | 2 |
| 80 y más | 14 | 6 | 8 |
| Provincia Peravia | 1,473 | 806 | 667 |
| Menos de 15 años | 283 | 138 | 145 |
| 15-19 | 133 | 62 | 71 |
| 20-24 | 141 | 83 | 58 |
| 25-29 | 110 | 57 | 53 |
| 30-34 | 75 | 37 | 38 |
| 35-39 | 102 | 55 | 47 |
| 40-44 | 121 | 66 | 55 |
| 45-49 | 135 | 79 | 56 |
| 50-54 | 102 | 60 | 42 |
| 55-59 | 89 | 51 | 38 |
| 60-64 | 64 | 47 | 17 |
| 65-69 | 45 | 30 | 15 |
| 70-74 | 36 | 21 | 15 |
| 75-79 | 16 | 10 | 6 |
| 80 y más | 21 | 10 | 11 |
| Provincia Puerto Plata | 9,221 | 5,123 | 4,098 |
| Menos de 15 años | 2,150 | 1,104 | 1,046 |
| 15-19 | 944 | 512 | 432 |
| 20-24 | 951 | 544 | 407 |
| 25-29 | 929 | 551 | 378 |
| 30-34 | 732 | 417 | 315 |
| 35-39 | 666 | 382 | 284 |
| 40-44 | 642 | 329 | 313 |
| 45-49 | 625 | 332 | 293 |
| 50-54 | 533 | 347 | 186 |
| 55-59 | 331 | 208 | 123 |
| 60-64 | 293 | 173 | 120 |
| 65-69 | 165 | 96 | 69 |
| 70-74 | 114 | 70 | 44 |
| 75-79 | 58 | 27 | 31 |
| 80 y más | 88 | 31 | 57 |
| Provincia Samaná | 11,099 | 6,466 | 4,633 |
| Menos de 15 años | 2,421 | 1,287 | 1,134 |
| 15-19 | 1,099 | 642 | 457 |
| 20-24 | 1,102 | 659 | 443 |
| 25-29 | 911 | 552 | 359 |
| 30-34 | 819 | 503 | 316 |
| 35-39 | 803 | 449 | 354 |
| 40-44 | 742 | 427 | 315 |
| 45-49 | 772 | 453 | 319 |

Cuadro 69, continuación...

REPÚBLICA DOMINICANA: Número de persona residente en el hogar del pescador, armador o patrón,
por sexo, según provincia y grupos quinquenales de edad

| Provincia y grupos quinquenales de edad | Total | Sexo | |
|---|--------------|--------------|------------|
| | | Hombre | Mujer |
| 50-54 | 716 | 447 | 269 |
| 55-59 | 488 | 309 | 179 |
| 60-64 | 480 | 286 | 194 |
| 65-69 | 304 | 198 | 106 |
| 70-74 | 204 | 131 | 73 |
| 75-79 | 90 | 56 | 34 |
| 80 y más | 148 | 67 | 81 |
| Provincia San Cristóbal | 927 | 544 | 383 |
| Menos de 15 años | 211 | 117 | 94 |
| 15-19 | 110 | 65 | 45 |
| 20-24 | 90 | 52 | 38 |
| 25-29 | 54 | 30 | 24 |
| 30-34 | 68 | 39 | 29 |
| 35-39 | 57 | 28 | 29 |
| 40-44 | 60 | 34 | 26 |
| 45-49 | 58 | 37 | 21 |
| 50-54 | 57 | 32 | 25 |
| 55-59 | 44 | 28 | 16 |
| 60-64 | 47 | 32 | 15 |
| 65-69 | 29 | 20 | 9 |
| 70-74 | 24 | 16 | 8 |
| 75-79 | 12 | 10 | 2 |
| 80 y más | 6 | 4 | 2 |
| Provincia San Pedro de Macorís | 1,608 | 945 | 663 |
| Menos de 15 años | 415 | 206 | 209 |
| 15-19 | 134 | 64 | 70 |
| 20-24 | 179 | 109 | 70 |
| 25-29 | 145 | 79 | 66 |
| 30-34 | 130 | 75 | 55 |
| 35-39 | 98 | 70 | 28 |
| 40-44 | 134 | 81 | 53 |
| 45-49 | 86 | 61 | 25 |
| 50-54 | 91 | 62 | 29 |
| 55-59 | 70 | 45 | 25 |
| 60-64 | 49 | 41 | 8 |
| 65-69 | 34 | 23 | 11 |
| 70-74 | 16 | 11 | 5 |
| 75-79 | 14 | 9 | 5 |
| 80 y más | 13 | 9 | 4 |
| Provincia Hato Mayor | 2,042 | 1,170 | 872 |
| Menos de 15 años | 524 | 282 | 242 |
| 15-19 | 183 | 101 | 82 |
| 20-24 | 252 | 141 | 111 |
| 25-29 | 209 | 120 | 89 |

Cuadro 69

REPÚBLICA DOMINICANA: Número de persona residente en el hogar del pescador, armador o patrón,
por sexo, según provincia y grupos quinquenales de edad

| Provincia y grupos quinquenales de edad | Total | Sexo | |
|---|--------------|------------|------------|
| | | Hombre | Mujer |
| 30-34 | 163 | 102 | 61 |
| 35-39 | 150 | 89 | 61 |
| 40-44 | 154 | 80 | 74 |
| 45-49 | 117 | 81 | 36 |
| 50-54 | 115 | 74 | 41 |
| 55-59 | 62 | 35 | 27 |
| 60-64 | 38 | 25 | 13 |
| 65-69 | 31 | 19 | 12 |
| 70-74 | 26 | 17 | 9 |
| 75-79 | 4 | 1 | 3 |
| 80 y más | 14 | 3 | 11 |
| Provincia Santo Domingo | 1,206 | 665 | 541 |
| Menos de 15 años | 306 | 151 | 155 |
| 15-19 | 112 | 64 | 48 |
| 20-24 | 120 | 64 | 56 |
| 25-29 | 101 | 49 | 52 |
| 30-34 | 86 | 48 | 38 |
| 35-39 | 95 | 55 | 40 |
| 40-44 | 76 | 46 | 30 |
| 45-49 | 62 | 45 | 17 |
| 50-54 | 86 | 39 | 47 |
| 55-59 | 51 | 35 | 16 |
| 60-64 | 54 | 37 | 17 |
| 65-69 | 29 | 19 | 10 |
| 70-74 | 15 | 6 | 9 |
| 75-79 | 6 | 4 | 2 |
| 80 y más | 7 | 3 | 4 |

Cuadro 70

REPÚBLICA DOMINICANA: Número de persona residente en el hogar del pescador, armador o patrón,
por sexo, según provincia y nivel de instrucción

| Provincia y nivel de instrucción | Total | Sexo | |
|----------------------------------|---------------|---------------|---------------|
| | | Hombre | Mujer |
| Total | 46,731 | 26,803 | 19,928 |
| Nunca asistió | 4,086 | 2,515 | 1,571 |
| Preescolar o inicial | 1,945 | 1,093 | 852 |
| Primario o básico | 19,054 | 12,071 | 6,983 |
| Secundario o medio | 15,495 | 8,670 | 6,825 |
| Universitario | 3,340 | 1,318 | 2,022 |
| Post Grado | 176 | 80 | 96 |
| No sabe | 2,544 | 1,007 | 1,537 |
| Sin información | 91 | 49 | 42 |
| Distrito Nacional | 372 | 218 | 154 |
| Nunca asistió | 20 | 8 | 12 |
| Preescolar o inicial | 16 | 9 | 7 |
| Primario o básico | 153 | 105 | 48 |
| Secundario o medio | 118 | 65 | 53 |
| Universitario | 40 | 18 | 22 |
| Post Grado | 6 | 2 | 4 |
| No sabe | 18 | 10 | 8 |
| Sin información | 1 | 1 | 0 |
| Provincia Azua | 1,664 | 978 | 686 |
| Nunca asistió | 253 | 166 | 87 |
| Preescolar o inicial | 31 | 17 | 14 |
| Primario o básico | 756 | 499 | 257 |
| Secundario o medio | 384 | 221 | 163 |
| Universitario | 76 | 19 | 57 |
| Post Grado | 0 | 0 | 0 |
| No sabe | 160 | 53 | 107 |
| Sin información | 4 | 3 | 1 |
| Provincia Barahona | 2,201 | 1,294 | 907 |
| Nunca asistió | 191 | 125 | 66 |
| Preescolar o inicial | 102 | 64 | 38 |
| Primario o básico | 835 | 518 | 317 |
| Secundario o medio | 622 | 398 | 224 |
| Universitario | 350 | 153 | 197 |
| Post Grado | 13 | 5 | 8 |
| No sabe | 81 | 30 | 51 |
| Sin información | 7 | 1 | 6 |
| Provincia El Seibo | 3,242 | 1,828 | 1,414 |
| Nunca asistió | 348 | 190 | 158 |
| Preescolar o inicial | 179 | 105 | 74 |
| Primario o básico | 1,282 | 778 | 504 |
| Secundario o medio | 950 | 531 | 419 |
| Universitario | 292 | 130 | 162 |
| Post Grado | 40 | 20 | 20 |
| No sabe | 141 | 67 | 74 |
| Sin información | 10 | 7 | 3 |

Cuadro 70, continuación...

REPÚBLICA DOMINICANA: Número de persona residente en el hogar del pescador, armador o patrón,
por sexo, según provincia y nivel de instrucción

| Provincia y nivel de instrucción | Total | Sexo | |
|---|--------------|--------------|--------------|
| | | Hombre | Mujer |
| Provincia Espaillat | 2,355 | 1,334 | 1,021 |
| Nunca asistió | 180 | 100 | 80 |
| Preescolar o inicial | 69 | 38 | 31 |
| Primario o básico | 957 | 597 | 360 |
| Secundario o medio | 897 | 497 | 400 |
| Universitario | 129 | 42 | 87 |
| Post Grado | 0 | 0 | 0 |
| No sabe | 121 | 58 | 63 |
| Sin información | 2 | 2 | 0 |
| Provincia La Altagracia | 1,835 | 1,057 | 778 |
| Nunca asistió | 119 | 74 | 45 |
| Preescolar o inicial | 58 | 29 | 29 |
| Primario o básico | 885 | 548 | 337 |
| Secundario o medio | 649 | 363 | 286 |
| Universitario | 86 | 31 | 55 |
| Post Grado | 0 | 0 | 0 |
| No sabe | 32 | 8 | 24 |
| Sin información | 6 | 4 | 2 |
| Provincia La Romana | 525 | 323 | 202 |
| Nunca asistió | 39 | 34 | 5 |
| Preescolar o inicial | 13 | 7 | 6 |
| Primario o básico | 238 | 158 | 80 |
| Secundario o medio | 204 | 114 | 90 |
| Universitario | 18 | 5 | 13 |
| Post Grado | 1 | 1 | 0 |
| No sabe | 11 | 4 | 7 |
| Sin información | 1 | 0 | 1 |
| Provincia María Trinidad Sánchez | 4,301 | 2,475 | 1,826 |
| Nunca asistió | 341 | 200 | 141 |
| Preescolar o inicial | 123 | 68 | 55 |
| Primario o básico | 1,878 | 1,195 | 683 |
| Secundario o medio | 1,328 | 756 | 572 |
| Universitario | 348 | 134 | 214 |
| Post Grado | 2 | 2 | 0 |
| No sabe | 275 | 116 | 159 |
| Sin información | 6 | 4 | 2 |
| Provincia Monte Cristi | 2,350 | 1,347 | 1,003 |
| Nunca asistió | 178 | 119 | 59 |
| Preescolar o inicial | 147 | 102 | 45 |
| Primario o básico | 999 | 628 | 371 |
| Secundario o medio | 684 | 366 | 318 |
| Universitario | 286 | 116 | 170 |
| Post Grado | 12 | 2 | 10 |
| No sabe | 38 | 12 | 26 |
| Sin información | 6 | 2 | 4 |

Cuadro 70, continuación...

REPÚBLICA DOMINICANA: Número de persona residente en el hogar del pescador, armador o patrón,
por sexo, según provincia y nivel de instrucción

| Provincia y nivel de instrucción | Total | Sexo | |
|----------------------------------|---------------|--------------|--------------|
| | | Hombre | Mujer |
| Provincia Pedernales | 1,525 | 876 | 649 |
| Nunca asistió | 172 | 108 | 64 |
| Preescolar o inicial | 113 | 65 | 48 |
| Primario o básico | 586 | 385 | 201 |
| Secundario o medio | 520 | 283 | 237 |
| Universitario | 104 | 29 | 75 |
| Post Grado | 5 | 3 | 2 |
| No sabe | 23 | 3 | 20 |
| Sin información | 2 | 0 | 2 |
| Provincia Peravia | 1,432 | 785 | 647 |
| Nunca asistió | 164 | 115 | 49 |
| Preescolar o inicial | 38 | 17 | 21 |
| Primario o básico | 662 | 414 | 248 |
| Secundario o medio | 349 | 163 | 186 |
| Universitario | 96 | 37 | 59 |
| Post Grado | 0 | 0 | 0 |
| No sabe | 119 | 35 | 84 |
| Sin información | 4 | 4 | 0 |
| Provincia Puerto Plata | 8,835 | 4,929 | 3,906 |
| Nunca asistió | 600 | 363 | 237 |
| Preescolar o inicial | 480 | 262 | 218 |
| Primario o básico | 3,291 | 1,998 | 1,293 |
| Secundario o medio | 3,240 | 1,808 | 1,432 |
| Universitario | 594 | 247 | 347 |
| Post Grado | 3 | 3 | 0 |
| No sabe | 613 | 244 | 369 |
| Sin información | 14 | 4 | 10 |
| Provincia Samaná | 10,600 | 6,184 | 4,416 |
| Nunca asistió | 928 | 599 | 329 |
| Preescolar o inicial | 351 | 195 | 156 |
| Primario o básico | 4,185 | 2,712 | 1,473 |
| Secundario o medio | 3,793 | 2,129 | 1,664 |
| Universitario | 571 | 228 | 343 |
| Post Grado | 38 | 15 | 23 |
| No sabe | 712 | 294 | 418 |
| Sin información | 22 | 12 | 10 |
| Provincia San Cristóbal | 892 | 524 | 368 |
| Nunca asistió | 53 | 34 | 19 |
| Preescolar o inicial | 27 | 12 | 15 |
| Primario o básico | 393 | 269 | 124 |
| Secundario o medio | 286 | 160 | 126 |
| Universitario | 59 | 17 | 42 |
| Post Grado | 6 | 3 | 3 |
| No sabe | 67 | 28 | 39 |
| Sin información | 1 | 1 | 0 |

Cuadro 70

REPÚBLICA DOMINICANA: Número de persona residente en el hogar del pescador, armador o patrón,
por sexo, según provincia y nivel de instrucción

| Provincia y nivel de instrucción | Total | Sexo | |
|---------------------------------------|--------------|--------------|------------|
| | | Hombre | Mujer |
| Provincia San Pedro de Macorís | 1,511 | 898 | 613 |
| Nunca asistió | 121 | 78 | 43 |
| Preescolar o inicial | 60 | 28 | 32 |
| Primario o básico | 725 | 477 | 248 |
| Secundario o medio | 519 | 287 | 232 |
| Universitario | 66 | 22 | 44 |
| Post Grado | 0 | 0 | 0 |
| No sabe | 19 | 5 | 14 |
| Sin información | 1 | 1 | 0 |
| Provincia Hato Mayor | 1,937 | 1,114 | 823 |
| Nunca asistió | 308 | 157 | 151 |
| Preescolar o inicial | 84 | 47 | 37 |
| Primario o básico | 829 | 543 | 286 |
| Secundario o medio | 525 | 290 | 235 |
| Universitario | 115 | 46 | 69 |
| Post Grado | 28 | 13 | 15 |
| No sabe | 46 | 17 | 29 |
| Sin información | 2 | 1 | 1 |
| Provincia Santo Domingo | 1,154 | 639 | 515 |
| Nunca asistió | 71 | 45 | 26 |
| Preescolar o inicial | 54 | 28 | 26 |
| Primario o básico | 400 | 247 | 153 |
| Secundario o medio | 427 | 239 | 188 |
| Universitario | 110 | 44 | 66 |
| Post Grado | 22 | 11 | 11 |
| No sabe | 68 | 23 | 45 |
| Sin información | 2 | 2 | 0 |

Cuadro 71

REPÚBLICA DOMINICANA: Número de persona residente en el hogar del pescador, armador o patrón,
por sexo, según provincia y años de escolaridad

| Provincia y años de escolaridad | Total | Sexo | |
|---------------------------------|---------------|---------------|---------------|
| | | Hombre | Mujer |
| Total | 46,731 | 26,803 | 19,928 |
| 0 | 7,616 | 4,046 | 3,570 |
| 1 | 3,186 | 1,922 | 1,264 |
| 2 | 2,280 | 1,436 | 844 |
| 3 | 2,506 | 1,588 | 918 |
| 4 | 2,309 | 1,410 | 899 |
| 5 | 2,248 | 1,388 | 860 |
| 6 | 7,591 | 4,964 | 2,627 |
| 7 | 3,056 | 1,813 | 1,243 |
| 8 | 3,179 | 1,920 | 1,259 |
| 9 | 2,291 | 1,263 | 1,028 |
| 10 | 6,195 | 3,198 | 2,997 |
| 11 | 169 | 84 | 85 |
| 12 y más | 4,020 | 1,728 | 2,292 |
| Sin información | 85 | 43 | 42 |
| Distrito Nacional | 372 | 218 | 154 |
| 0 | 46 | 22 | 24 |
| 1 | 27 | 18 | 9 |
| 2 | 36 | 23 | 13 |
| 3 | 15 | 9 | 6 |
| 4 | 17 | 16 | 1 |
| 5 | 15 | 6 | 9 |
| 6 | 51 | 38 | 13 |
| 7 | 15 | 7 | 8 |
| 8 | 35 | 22 | 13 |
| 9 | 26 | 11 | 15 |
| 10 | 37 | 23 | 14 |
| 11 | 1 | 0 | 1 |
| 12 y más | 50 | 22 | 28 |
| Sin información | 1 | 1 | 0 |
| Provincia Azua | 1,664 | 978 | 686 |
| 0 | 436 | 233 | 203 |
| 1 | 138 | 84 | 54 |
| 2 | 92 | 63 | 29 |
| 3 | 120 | 83 | 37 |
| 4 | 85 | 59 | 26 |
| 5 | 78 | 50 | 28 |
| 6 | 257 | 166 | 91 |
| 7 | 80 | 58 | 22 |
| 8 | 86 | 43 | 43 |
| 9 | 45 | 28 | 17 |
| 10 | 147 | 76 | 71 |
| 11 | 6 | 4 | 2 |
| 12 y más | 90 | 28 | 62 |
| Sin información | 4 | 3 | 1 |

Cuadro 71, continuación...

REPÚBLICA DOMINICANA: Número de persona residente en el hogar del pescador, armador o patrón,
por sexo, según provincia y años de escolaridad

| Provincia y años de escolaridad | Total | Sexo | |
|---------------------------------|--------------|--------------|--------------|
| | | Hombre | Mujer |
| Provincia Barahona | 2,201 | 1,294 | 907 |
| 0 | 314 | 177 | 137 |
| 1 | 294 | 175 | 119 |
| 2 | 97 | 60 | 37 |
| 3 | 103 | 63 | 40 |
| 4 | 90 | 59 | 31 |
| 5 | 84 | 54 | 30 |
| 6 | 228 | 150 | 78 |
| 7 | 130 | 85 | 45 |
| 8 | 176 | 118 | 58 |
| 9 | 88 | 45 | 43 |
| 10 | 199 | 129 | 70 |
| 11 | 5 | 3 | 2 |
| 12 y más | 386 | 175 | 211 |
| Sin información | 7 | 1 | 6 |
| Provincia El Seibo | 3,242 | 1,828 | 1,414 |
| 0 | 551 | 293 | 258 |
| 1 | 326 | 205 | 121 |
| 2 | 148 | 100 | 48 |
| 3 | 213 | 120 | 93 |
| 4 | 130 | 73 | 57 |
| 5 | 154 | 87 | 67 |
| 6 | 434 | 268 | 166 |
| 7 | 188 | 113 | 75 |
| 8 | 230 | 143 | 87 |
| 9 | 198 | 103 | 95 |
| 10 | 298 | 151 | 147 |
| 11 | 6 | 3 | 3 |
| 12 y más | 362 | 168 | 194 |
| Sin información | 4 | 1 | 3 |
| Provincia Espaillat | 2,355 | 1,334 | 1,021 |
| 0 | 334 | 174 | 160 |
| 1 | 131 | 80 | 51 |
| 2 | 111 | 63 | 48 |
| 3 | 150 | 95 | 55 |
| 4 | 104 | 64 | 40 |
| 5 | 106 | 68 | 38 |
| 6 | 392 | 250 | 142 |
| 7 | 170 | 96 | 74 |
| 8 | 157 | 92 | 65 |
| 9 | 112 | 61 | 51 |
| 10 | 418 | 220 | 198 |
| 11 | 10 | 7 | 3 |
| 12 y más | 158 | 62 | 96 |
| Sin información | 2 | 2 | 0 |

Cuadro 71, continuación...

REPÚBLICA DOMINICANA: Número de persona residente en el hogar del pescador, armador o patrón,
por sexo, según provincia y años de escolaridad

| Provincia y años de escolaridad | Total | Sexo | |
|---|--------------|--------------|--------------|
| | | Hombre | Mujer |
| Provincia La Altagracia | 1,835 | 1,057 | 778 |
| 0 | 186 | 100 | 86 |
| 1 | 90 | 54 | 36 |
| 2 | 77 | 37 | 40 |
| 3 | 112 | 77 | 35 |
| 4 | 117 | 75 | 42 |
| 5 | 127 | 75 | 52 |
| 6 | 385 | 241 | 144 |
| 7 | 158 | 91 | 67 |
| 8 | 134 | 87 | 47 |
| 9 | 67 | 29 | 38 |
| 10 | 280 | 151 | 129 |
| 11 | 3 | 1 | 2 |
| 12 y más | 93 | 35 | 58 |
| Sin información | 6 | 4 | 2 |
| Provincia La Romana | 525 | 323 | 202 |
| 0 | 59 | 44 | 15 |
| 1 | 24 | 15 | 9 |
| 2 | 23 | 14 | 9 |
| 3 | 34 | 29 | 5 |
| 4 | 33 | 16 | 17 |
| 5 | 31 | 16 | 15 |
| 6 | 97 | 69 | 28 |
| 7 | 50 | 30 | 20 |
| 8 | 42 | 30 | 12 |
| 9 | 16 | 10 | 6 |
| 10 | 86 | 37 | 49 |
| 11 | 1 | 1 | 0 |
| 12 y más | 28 | 12 | 16 |
| Sin información | 1 | 0 | 1 |
| Provincia María Trinidad Sánchez | 4,301 | 2,475 | 1,826 |
| 0 | 699 | 367 | 332 |
| 1 | 233 | 134 | 99 |
| 2 | 222 | 145 | 77 |
| 3 | 243 | 146 | 97 |
| 4 | 232 | 143 | 89 |
| 5 | 212 | 125 | 87 |
| 6 | 784 | 525 | 259 |
| 7 | 333 | 210 | 123 |
| 8 | 280 | 161 | 119 |
| 9 | 171 | 105 | 66 |
| 10 | 499 | 244 | 255 |
| 11 | 11 | 6 | 5 |
| 12 y más | 376 | 160 | 216 |
| Sin información | 6 | 4 | 2 |

Cuadro 71, continuación...

REPÚBLICA DOMINICANA: Número de persona residente en el hogar del pescador, armador o patrón,
por sexo, según provincia y años de escolaridad

| Provincia y años de escolaridad | Total | Sexo | |
|---------------------------------|--------------|--------------|--------------|
| | | Hombre | Mujer |
| Provincia Monte Cristi | 2,350 | 1,347 | 1,003 |
| 0 | 222 | 135 | 87 |
| 1 | 216 | 133 | 83 |
| 2 | 113 | 80 | 33 |
| 3 | 100 | 61 | 39 |
| 4 | 114 | 68 | 46 |
| 5 | 102 | 67 | 35 |
| 6 | 495 | 317 | 178 |
| 7 | 93 | 52 | 41 |
| 8 | 158 | 96 | 62 |
| 9 | 164 | 91 | 73 |
| 10 | 242 | 115 | 127 |
| 11 | 5 | 1 | 4 |
| 12 y más | 320 | 129 | 191 |
| Sin información | 6 | 2 | 4 |
| Provincia Pedernales | 1,525 | 876 | 649 |
| 0 | 237 | 134 | 103 |
| 1 | 145 | 91 | 54 |
| 2 | 60 | 36 | 24 |
| 3 | 68 | 45 | 23 |
| 4 | 68 | 36 | 32 |
| 5 | 86 | 57 | 29 |
| 6 | 231 | 163 | 68 |
| 7 | 84 | 43 | 41 |
| 8 | 150 | 92 | 58 |
| 9 | 85 | 47 | 38 |
| 10 | 169 | 81 | 88 |
| 11 | 2 | 1 | 1 |
| 12 y más | 138 | 50 | 88 |
| Sin información | 2 | 0 | 2 |
| Provincia Peravia | 1,432 | 785 | 647 |
| 0 | 320 | 168 | 152 |
| 1 | 85 | 52 | 33 |
| 2 | 88 | 62 | 26 |
| 3 | 100 | 72 | 28 |
| 4 | 78 | 42 | 36 |
| 5 | 76 | 49 | 27 |
| 6 | 238 | 138 | 100 |
| 7 | 84 | 47 | 37 |
| 8 | 60 | 25 | 35 |
| 9 | 66 | 35 | 31 |
| 10 | 124 | 47 | 77 |
| 11 | 3 | 1 | 2 |
| 12 y más | 106 | 43 | 63 |
| Sin información | 4 | 4 | 0 |

Cuadro 71, continuación...


REPÚBLICA DOMINICANA: Número de persona residente en el hogar del pescador, armador o patrón,
por sexo, según provincia y años de escolaridad

| Provincia y años de escolaridad | Total | Sexo | |
|---------------------------------|---------------|--------------|--------------|
| | | Hombre | Mujer |
| Provincia Puerto Plata | 8,835 | 4,929 | 3,906 |
| 0 | 1,519 | 766 | 753 |
| 1 | 547 | 310 | 237 |
| 2 | 354 | 202 | 152 |
| 3 | 388 | 238 | 150 |
| 4 | 404 | 235 | 169 |
| 5 | 358 | 215 | 143 |
| 6 | 1,449 | 923 | 526 |
| 7 | 702 | 388 | 314 |
| 8 | 639 | 384 | 255 |
| 9 | 417 | 235 | 182 |
| 10 | 1,282 | 681 | 601 |
| 11 | 35 | 20 | 15 |
| 12 y más | 727 | 328 | 399 |
| Sin información | 14 | 4 | 10 |
| Provincia Samaná | 10,600 | 6,184 | 4,416 |
| 0 | 1,796 | 976 | 820 |
| 1 | 597 | 368 | 229 |
| 2 | 462 | 294 | 168 |
| 3 | 590 | 378 | 212 |
| 4 | 586 | 362 | 224 |
| 5 | 551 | 340 | 211 |
| 6 | 1,639 | 1,106 | 533 |
| 7 | 580 | 350 | 230 |
| 8 | 680 | 423 | 257 |
| 9 | 449 | 251 | 198 |
| 10 | 1,869 | 981 | 888 |
| 11 | 72 | 33 | 39 |
| 12 y más | 707 | 310 | 397 |
| Sin información | 22 | 12 | 10 |
| Provincia San Cristóbal | 892 | 524 | 368 |
| 0 | 131 | 68 | 63 |
| 1 | 47 | 28 | 19 |
| 2 | 51 | 35 | 16 |
| 3 | 35 | 22 | 13 |
| 4 | 41 | 27 | 14 |
| 5 | 43 | 30 | 13 |
| 6 | 192 | 133 | 59 |
| 7 | 65 | 37 | 28 |
| 8 | 54 | 34 | 20 |
| 9 | 35 | 22 | 13 |
| 10 | 130 | 66 | 64 |
| 11 | 0 | 0 | 0 |
| 12 y más | 67 | 21 | 46 |
| Sin información | 1 | 1 | 0 |

Cuadro 71

REPÚBLICA DOMINICANA: Número de persona residente en el hogar del pescador, armador o patrón,
por sexo, según provincia y años de escolaridad

| Provincia y años de escolaridad | Total | Sexo | |
|---------------------------------------|--------------|--------------|------------|
| | | Hombre | Mujer |
| Provincia San Pedro de Macorís | 1,511 | 898 | 613 |
| 0 | 188 | 104 | 84 |
| 1 | 91 | 58 | 33 |
| 2 | 67 | 45 | 22 |
| 3 | 103 | 67 | 36 |
| 4 | 86 | 51 | 35 |
| 5 | 115 | 80 | 35 |
| 6 | 277 | 185 | 92 |
| 7 | 130 | 86 | 44 |
| 8 | 91 | 46 | 45 |
| 9 | 62 | 35 | 27 |
| 10 | 194 | 93 | 101 |
| 11 | 5 | 1 | 4 |
| 12 y más | 101 | 46 | 55 |
| Sin información | 1 | 1 | 0 |
| Provincia Hato Mayor | 1,937 | 1,114 | 823 |
| 0 | 395 | 196 | 199 |
| 1 | 130 | 78 | 52 |
| 2 | 95 | 55 | 40 |
| 3 | 106 | 67 | 39 |
| 4 | 97 | 68 | 29 |
| 5 | 90 | 58 | 32 |
| 6 | 354 | 242 | 112 |
| 7 | 139 | 88 | 51 |
| 8 | 112 | 67 | 45 |
| 9 | 134 | 71 | 63 |
| 10 | 104 | 40 | 64 |
| 11 | 2 | 1 | 1 |
| 12 y más | 177 | 82 | 95 |
| Sin información | 2 | 1 | 1 |
| Provincia Santo Domingo | 1,154 | 639 | 515 |
| 0 | 183 | 89 | 94 |
| 1 | 65 | 39 | 26 |
| 2 | 184 | 122 | 62 |
| 3 | 26 | 16 | 10 |
| 4 | 27 | 16 | 11 |
| 5 | 20 | 11 | 9 |
| 6 | 88 | 50 | 38 |
| 7 | 55 | 32 | 23 |
| 8 | 95 | 57 | 38 |
| 9 | 156 | 84 | 72 |
| 10 | 117 | 63 | 54 |
| 11 | 2 | 1 | 1 |
| 12 y más | 134 | 57 | 77 |
| Sin información | 2 | 2 | 0 |



ANEXOS

Anexo I. Mapa con la división Política Administrativa de República Dominicana, donde se identificaron los municipios costeros con potencial presencia de puertos y pescadores del país.



Anexo II. Boleta censal

REPÚBLICA DOMINICANA
Ministerio de Economía, Planificación y Desarrollo
Oficina Nacional de Estadística
I Censo Nacional Pesquero 2019



No. de
Cuestionario:

Los datos solicitados son estrictamente confidenciales de acuerdo con el Artículo 12 de la ley No. 5096 sobre Estadística y Censos Nacionales, marzo de 1959.

SECCIÓN I: UBICACIÓN GEOGRÁFICA DE LOS PUERTOS DE DESEMBARQUE

EMPADRONADOR(A): ESCRIBA EL NOMBRE DE CADA UNA DE LAS ENTIDADES GEOGRÁFICAS SIGUIENTES Y ANOTE LOS CÓDIGOS CORRESPONDIENTES.

| | | | | | | | |
|------------------------|--|--|--|--|--|--|--|
| Provincia | | | | | | | |
| Municipio | | | | | | | |
| Distrito Municipal | | | | | | | |
| Sección | | | | | | | |
| Barrio o paraje | | | | | | | |
| Playa / desembarcadero | | | | | | | |

SECCIÓN II: IDENTIFICACIÓN DEL INFORMANTE Y UBICACIÓN GEOGRÁFICA DE SU VIVIENDA

201. ¿Cuál es su nombre? _____

202. ¿Cuál es su apodo? _____

203. ¿Cuál es su número de cédula?

204. ¿Cuál es su número de carnet para pescar?

205. ¿Cuál es su número de teléfono residencial?

206. ¿Cuál es su número de teléfono celular?

EMPADRONADOR(A):
EN CASO DE QUE NO TENGA CÉDULA, CARNET, TELÉFONO RESIDENCIAL O CELULAR,
LLENE TODOS LOS CUADROS CON CERO "0".

207. ¿Cuál es su dirección?

a. Calle, carretera o callejón _____

b. Casa número

c. Barrio o paraje _____

d. Sección _____

e. Distrito Municipal _____

f. Municipio _____

g. Provincia _____

SECCIÓN III: CARACTERÍSTICAS DE LA VIVIENDA

| NO. PREG. | PREGUNTAS | CATEGORÍAS Y CÓDIGOS | PASE A PREG. |
|-----------|---|---|--------------|
| 301 | ¿Cuál es el material predominante de las paredes de su vivienda? | Block o concreto1 Madera2 Tabla de palma3 Tejamanil4 Yagua5 Otro6 Anótelos | |
| 302 | ¿Cuál es el material predominante del techo de su vivienda? | Concreto1 Zinc2 Asbesto cemento3 Cana4 Yagua5 Otro6 Anótelos | |
| 303 | ¿Cuál es el material predominante del piso de su vivienda? | Mosaico01 Cemento02 Granito03 Mármol04 Cerámica05 Madera06 Tierra07 Otro96 Anótelos | |
| 304 | Sin contar pasillos, baños, cocina ni garaje, ¿Cuántos cuartos o habitaciones en total tiene su vivienda? | Número total de cuartos <input type="text"/> <input type="text"/> | |
| 305 | ¿Tiene su vivienda una cocina o cuarto para cocinar, ya sea que esté dentro o fuera de la vivienda? | Sí, dentro de la vivienda1 Sí, fuera de la vivienda2 No tiene3 | |

SECCIÓN IV: CARACTERÍSTICAS DEL HOGAR

| | | | |
|-----|--|---|-------|
| 401 | ¿La vivienda donde usted reside... | ...es propia, ya pagada totalmente?.....1 ...es propia, todavía pagándola?.....2 ...es alquilada?.....3 ...es cedida o prestada?.....4 ...otro6 | |
| 402 | ¿Cuántos dormitorios (aposentos) tiene su hogar? | <input type="text"/> <input type="text"/> Número de dormitorio | |
| 403 | ¿Qué tipo de servicio sanitario tiene su hogar? | Inodoro1 Letrina2 No tiene servicio sanitario3 | → 405 |
| 404 | ¿Este servicio sanitario lo usan solamente las personas de su hogar o es compartido con personas de otros hogares? | Lo usan solo las personas del hogar1 Compartido con otros hogares2 | |

SECCIÓN IV: CARACTERÍSTICAS DEL HOGAR

| NO. PREG. | PREGUNTAS | CATEGORÍAS Y CÓDIGOS | PASE A PREG. | | | | | | | | | | | | | | | | | | | | | | | | | | | | | | | | | | | | | | | | | | | | | | | | | | | |
|---|---|--|--------------|----|----|----------------|---|---|----------------|---|---|--------------------------|---|---|-------------------|---|---|--------------------------------|---|---|------------------|---|---|----------------|---|---|---------------------|---|---|------------------------------|---|---|------------------|---|---|--------------------------|---|---|-----------------------------------|---|---|---|---|---|----------------------------|---|---|---------------------|---|---|----------------------------------|---|---|--|
| 405 | ¿De dónde proviene el agua que usan en su hogar para lavar, fregar, bañarse, etc? | Del acueducto dentro de la vivienda01 Del acueducto en el patio de la vivienda.....02 De una llave de otra vivienda.....03 De una llave pública.....04 De un tubo en la calle.....05 Manantial, río, arroyo.....06 Lluvia07 Pozo08 Camión tanque.....09 Otro96 | | | | | | | | | | | | | | | | | | | | | | | | | | | | | | | | | | | | | | | | | | | | | | | | | | | | |
| 406 | ¿Cuál es el principal combustible que se utiliza en su hogar para cocinar? | Gas propano 1 Carbón 2 Leña 3 Electricidad 4 No cocinan 5 Otro 6 | | | | | | | | | | | | | | | | | | | | | | | | | | | | | | | | | | | | | | | | | | | | | | | | | | | | |
| 407 | ¿Cuál es el principal tipo de alumbrado que se utiliza en su hogar? | Energía eléctrica del tendido público.....1 Lámpara de gas propano.....2 Lámpara de gas kerosene3 Energía eléctrica de planta propia4 Otro6 | | | | | | | | | | | | | | | | | | | | | | | | | | | | | | | | | | | | | | | | | | | | | | | | | | | | |
| 408 | ¿Cuáles de los siguientes bienes o servicios tiene en su hogar? <div style="border: 1px solid black; padding: 5px; width: fit-content;">EMPADRONADOR(A): LÉALE CADA ALTERNATIVA DE RESPUESTA Y ENCIERRE EN UN CÍRCULO "SÍ" O "NO" SEGÚN LA RESPUESTA DADA POR EL INFORMANTE.</div> | <table style="width: 100%; border-collapse: collapse;"> <thead> <tr> <th></th> <th style="text-align: center;">Sí</th> <th style="text-align: center;">No</th> </tr> </thead> <tbody> <tr><td>a. Estufa.....</td><td style="text-align: center;">1</td><td style="text-align: center;">2</td></tr> <tr><td>b. Nevera.....</td><td style="text-align: center;">1</td><td style="text-align: center;">2</td></tr> <tr><td>c. Lavadora de ropa.....</td><td style="text-align: center;">1</td><td style="text-align: center;">2</td></tr> <tr><td>d. Televisor.....</td><td style="text-align: center;">1</td><td style="text-align: center;">2</td></tr> <tr><td>e. Radio/equipo de música.....</td><td style="text-align: center;">1</td><td style="text-align: center;">2</td></tr> <tr><td>f. Cisterna.....</td><td style="text-align: center;">1</td><td style="text-align: center;">2</td></tr> <tr><td>g. Tinaco.....</td><td style="text-align: center;">1</td><td style="text-align: center;">2</td></tr> <tr><td>h. Computadora.....</td><td style="text-align: center;">1</td><td style="text-align: center;">2</td></tr> <tr><td>i. Internet residencial.....</td><td style="text-align: center;">1</td><td style="text-align: center;">2</td></tr> <tr><td>j. Inversor.....</td><td style="text-align: center;">1</td><td style="text-align: center;">2</td></tr> <tr><td>k. Planta eléctrica.....</td><td style="text-align: center;">1</td><td style="text-align: center;">2</td></tr> <tr><td>l. Teléfono residencial/fijo.....</td><td style="text-align: center;">1</td><td style="text-align: center;">2</td></tr> <tr><td>m. Algún miembro del hogar tiene celular.....</td><td style="text-align: center;">1</td><td style="text-align: center;">2</td></tr> <tr><td>n. Aire acondicionado.....</td><td style="text-align: center;">1</td><td style="text-align: center;">2</td></tr> <tr><td>ñ. Motocicleta.....</td><td style="text-align: center;">1</td><td style="text-align: center;">2</td></tr> <tr><td>o. Automóvil de uso privado.....</td><td style="text-align: center;">1</td><td style="text-align: center;">2</td></tr> </tbody> </table> | | Sí | No | a. Estufa..... | 1 | 2 | b. Nevera..... | 1 | 2 | c. Lavadora de ropa..... | 1 | 2 | d. Televisor..... | 1 | 2 | e. Radio/equipo de música..... | 1 | 2 | f. Cisterna..... | 1 | 2 | g. Tinaco..... | 1 | 2 | h. Computadora..... | 1 | 2 | i. Internet residencial..... | 1 | 2 | j. Inversor..... | 1 | 2 | k. Planta eléctrica..... | 1 | 2 | l. Teléfono residencial/fijo..... | 1 | 2 | m. Algún miembro del hogar tiene celular..... | 1 | 2 | n. Aire acondicionado..... | 1 | 2 | ñ. Motocicleta..... | 1 | 2 | o. Automóvil de uso privado..... | 1 | 2 | |
| | Sí | No | | | | | | | | | | | | | | | | | | | | | | | | | | | | | | | | | | | | | | | | | | | | | | | | | | | | |
| a. Estufa..... | 1 | 2 | | | | | | | | | | | | | | | | | | | | | | | | | | | | | | | | | | | | | | | | | | | | | | | | | | | | |
| b. Nevera..... | 1 | 2 | | | | | | | | | | | | | | | | | | | | | | | | | | | | | | | | | | | | | | | | | | | | | | | | | | | | |
| c. Lavadora de ropa..... | 1 | 2 | | | | | | | | | | | | | | | | | | | | | | | | | | | | | | | | | | | | | | | | | | | | | | | | | | | | |
| d. Televisor..... | 1 | 2 | | | | | | | | | | | | | | | | | | | | | | | | | | | | | | | | | | | | | | | | | | | | | | | | | | | | |
| e. Radio/equipo de música..... | 1 | 2 | | | | | | | | | | | | | | | | | | | | | | | | | | | | | | | | | | | | | | | | | | | | | | | | | | | | |
| f. Cisterna..... | 1 | 2 | | | | | | | | | | | | | | | | | | | | | | | | | | | | | | | | | | | | | | | | | | | | | | | | | | | | |
| g. Tinaco..... | 1 | 2 | | | | | | | | | | | | | | | | | | | | | | | | | | | | | | | | | | | | | | | | | | | | | | | | | | | | |
| h. Computadora..... | 1 | 2 | | | | | | | | | | | | | | | | | | | | | | | | | | | | | | | | | | | | | | | | | | | | | | | | | | | | |
| i. Internet residencial..... | 1 | 2 | | | | | | | | | | | | | | | | | | | | | | | | | | | | | | | | | | | | | | | | | | | | | | | | | | | | |
| j. Inversor..... | 1 | 2 | | | | | | | | | | | | | | | | | | | | | | | | | | | | | | | | | | | | | | | | | | | | | | | | | | | | |
| k. Planta eléctrica..... | 1 | 2 | | | | | | | | | | | | | | | | | | | | | | | | | | | | | | | | | | | | | | | | | | | | | | | | | | | | |
| l. Teléfono residencial/fijo..... | 1 | 2 | | | | | | | | | | | | | | | | | | | | | | | | | | | | | | | | | | | | | | | | | | | | | | | | | | | | |
| m. Algún miembro del hogar tiene celular..... | 1 | 2 | | | | | | | | | | | | | | | | | | | | | | | | | | | | | | | | | | | | | | | | | | | | | | | | | | | | |
| n. Aire acondicionado..... | 1 | 2 | | | | | | | | | | | | | | | | | | | | | | | | | | | | | | | | | | | | | | | | | | | | | | | | | | | | |
| ñ. Motocicleta..... | 1 | 2 | | | | | | | | | | | | | | | | | | | | | | | | | | | | | | | | | | | | | | | | | | | | | | | | | | | | |
| o. Automóvil de uso privado..... | 1 | 2 | | | | | | | | | | | | | | | | | | | | | | | | | | | | | | | | | | | | | | | | | | | | | | | | | | | | |

SECCIÓN V: CARACTERÍSTICAS DE LOS MIEMBROS DEL HOGAR DEL INFORMANTE

| No. de línea | PARA TODAS LAS PERSONAS | | | | PARA PERSONAS DE 3 AÑOS Y MÁS | | | |
|--------------|--|---|--|---|--|---|---|--|
| | 501. Por favor, dígame los nombres de las personas que viven habitualmente en su hogar, empezando por el informante. | 502. ¿Cuál es la relación de parentesco de (NOMBRE) con el informante? Informante 01 Esposo(a) o compañero(a) 02 Hijo(a) 03 Hija(o) de crianza 04 Yerno o nuera 05 Nieto(a) 06 Padre o madre 07 Hermano(a) 08 Otro pariente 09 No pariente 10 | 503. ¿Es (NOMBRE) hombre o mujer? Hombre Mujer | 504. ¿Cuántos años cumplidos tiene (NOMBRE)? EMPADRONADORA: MENOR DE 1 AÑO A N O T E " 0 0 " SI TIENE 07 AÑOS O MÁS ANOTE " 97 " SI NO SABE LA EDAD ENTREVISTADO ENTREVISTADO EScriba UNA EDAD Y ANOTE LA. | EMPADRONADOR(A): EN UN CIRCULO EL NUMERO DE LAS PERSONAS DE 3 AÑOS Y MAS | 505. ¿Cuál es el nivel educativo más alto al que (NOMBRE) asistió o asistió? NIVEL EDUCATIVO Nunca asistió 0 → 601 Preescolar o Inicial 1 Primario o Básico 2 Secundario o medio 3 Universidad 4 Post Grado 5 No sabe 8 → 601 | 506. ¿Cuál fue el último curso o año de estudio que (NOMBRE) aprobó en ese nivel? Último curso o año de estudio aprobado | |
| 01 | | 01 | 1 2 | | 01 | | | |
| 02 | | | 1 2 | | 02 | | | |
| 03 | | | 1 2 | | 03 | | | |
| 04 | | | 1 2 | | 04 | | | |
| 05 | | | 1 2 | | 05 | | | |
| 06 | | | 1 2 | | 06 | | | |
| 07 | | | 1 2 | | 07 | | | |
| 08 | | | 1 2 | | 08 | | | |
| 09 | | | 1 2 | | 09 | | | |
| 10 | | | 1 2 | | 10 | | | |
| 11 | | | 1 2 | | 11 | | | |
| 12 | | | 1 2 | | 12 | | | |
| 13 | | | 1 2 | | 13 | | | |
| 14 | | | 1 2 | | 14 | | | |
| 15 | | | 1 2 | | 15 | | | |
| 16 | | | 1 2 | | 16 | | | |
| 17 | | | 1 2 | | 17 | | | |
| 18 | | | 1 2 | | 18 | | | |
| 19 | | | 1 2 | | 19 | | | |
| 20 | | | 1 2 | | 20 | | | |

ADemás DE LAS PERSONAS QUE LISTED HA DICHO, ¿VIVEN NIÑOS O NIÑAS MENORES DE 1 AÑO U OTRAS PERSONAS COMO ENVEJECIENTES O PERSONAS MAYORES, ENFERMAS, CON ALGUNA DISCAPACIDAD QUE LISTED NO HAYA MENCIONADO?

SECCIÓN VI: CARACTERÍSTICAS OCUPACIONALES

| NO. PREG. | PREGUNTAS | CATEGORÍAS Y CÓDIGOS | PASE A PREG. |
|-----------|---|--|--------------|
| 601 | ¿Es usted patrón, pescador o desempeña ambos oficios? | Patrón.....1 Pescador.....2 Patrón-pescador.....3 | |
| 602 | ¿Cuántos años tiene usted realizando esta actividad? EMPADRONADOR(A): EN CASO DE QUE TENGA MENOS DE UN AÑO, ANOTE "00". | <input type="text"/> <input type="text"/> años | |
| 603 | Además de esta actividad, ¿realiza usted alguna otra actividad productiva? | Sí.....1 No.....2 → 606 | |
| 604 | Además de la pesca, ¿cuál otra actividad u oficio usted realiza? | 1. _____ <input type="text"/> <input type="text"/> <input type="text"/> <input type="text"/> 2. _____ <input type="text"/> <input type="text"/> <input type="text"/> <input type="text"/> 3. _____ <input type="text"/> <input type="text"/> <input type="text"/> <input type="text"/> | |
| 605 | ¿Cuál considera usted como su actividad principal? | 1. _____ <input type="text"/> <input type="text"/> <input type="text"/> <input type="text"/> | |
| 606 | ¿Tiene usted seguro médico o de salud? | Sí.....1 No.....2 | |
| 607 | ¿Cuántas personas, familiares o no, dependen económicamente de usted aunque no vivan en su hogar? EMPADRONADOR(A): EN CASO DE NINGUNA, ANOTE "000". | Número de personas <input type="text"/> <input type="text"/> <input type="text"/> | |
| 608 | Además de usted, ¿cuántas personas se dedican a la actividad pesquera marina en su hogar? EMPADRONADOR(A): EN CASO DE NINGUNA, ANOTE "000". | Número de personas <input type="text"/> <input type="text"/> <input type="text"/> | |

SECCIÓN VII: CARACTERÍSTICAS DE LA EMBARCACIÓN Y TRIPULACIÓN

| NO. PREG. | PREGUNTAS | CATEGORÍAS Y CÓDIGOS | PASE A PREG. |
|-----------|--|---|--------------|
| 700F | Empadronador(a): Verifique la pregunta 601: Si la respuesta es "2" <input type="checkbox"/> | Si la respuesta es "1" <input type="checkbox"/> | → 1501 |
| | | Si la respuesta es "3" <input type="checkbox"/> | → 702 |
| 701 | ¿Realiza usted generalmente la actividad de pesca a nado, a pie o con embarcación? | A nado1 A pie2 Con embarcación.....3 | } 801 |
| 702 | ¿Qué tipo de embarcación utiliza usted generalmente en la actividad de pesca? | Bote01 Lancha02 Pivote.....03 Cayuco.....04 Yola05 Barco06 Barco nodriza.....07 Otro96 <small>Anótele</small> | |
| 703 | ¿La embarcación que usted más utiliza para la pesca es... | ...propia?.....01 ...prestada?.....02 ...arrendada?.....03 ...pertenece a una asociación?.....04 ...pertenece a una pescadería?.....05 ...en co-propiedad?.....06 ...otra forma de tenencia?.....96 | |
| 704 | ¿El material con el cual está construido la embarcación que usted más utiliza es... | ...madera?.....1 ...fibra de vidrio?.....2 ...metal?.....3 ...madera / fibra?.....4 ...hule / Inflable?.....5 ...otro?.....6 | |
| 705 | ¿Cuál es el tipo de locomoción de la embarcación que usted más utiliza? | A remos.....1 A vela2 A motor fuera de borda.....3 A motor interno.....4 | } 707 |
| 706 | ¿Cuál es la potencia o número de caballos de fuerza del motor de la embarcación que usted más utiliza? | Menos de 801 802 9.903 1504 2505 3006 4007 6008 7509 100 y más.....10 | |
| 707 | ¿Cuántos pies de largo tiene la embarcación que usted más utiliza? | <input type="text"/> <input type="text"/> <input type="text"/> pies | |

SECCIÓN VII: CARACTERÍSTICAS DE LA EMBARCACIÓN Y TRIPULACIÓN

| NO. PREG. | PREGUNTAS | CATEGORÍAS Y CÓDIGOS | PASE A PREG. |
|-----------|--|---|--------------|
| 708 | ¿En cuál estado físico se encuentra la embarcación que usted más utiliza actualmente? | Excelente1 Buen estado2 Regular3 Mal estado4 En reparación5 Dañada6 | |
| 709 | ¿Participan con usted uno o varios tripulantes en la embarcación que más utiliza? | Sí.....1 No.....2 | → 712 |
| 710 | ¿Cuál o cuáles de los siguientes tripulantes participan en la embarcación que usted más utiliza? <div style="border: 1px solid black; padding: 5px; width: fit-content;">EMPADRONADOR(A): LEA CADA ALTERNATIVA DE RESPUESTA Y ENCIERRE EN UN CÍRCULO TODAS LAS QUE ÉL MENCIONE.</div> | Pescador.....a Técnico u operador.....b Capitán.....c Personal de apoyo.....d Cocinero.....e Otro.....x <small>Anótelos</small> | |
| 711 | ¿Qué funciones desempeña usted en la tripulación durante la jornada de pesca? | 1. _____ 2. _____ | |
| 712 | ¿A cuántas millas náuticas de la costa realiza usted la actividad de pesca? | <input type="text"/> <input type="text"/> <input type="text"/> millas | |
| 713 | ¿Realiza usted actividad de pesca fuera del territorio dominicano? | Sí.....1 No.....2 | → 801 |
| 714 | Las zonas de pesca fuera del territorio marítimo dominicano, ¿Pertenece... <div style="border: 1px solid black; padding: 5px; width: fit-content;">EMPADRONADOR(A): LEA CADA ALTERNATIVA DE RESPUESTA Y ENCIERRE EN UN CÍRCULO TODAS LAS QUE ÉL MENCIONE.</div> | ...a territorio marítimo de Haití?a ...a territorio marítimo de Turcos y Caicos? .b ...a territorio marítimo de Bahamas?.....c ...a territorio marítimo de Jamaica?.....d ...a territorio marítimo de Puerto Rico?e ...a aguas internacionales?.....f ...a otros territorios marítimos?.....x | |

SECCIÓN VIII: REMUNERACIÓN EN LA JORNADA DE PESCA

| | | | |
|------|---|--|-------|
| 800F | Empadronador(a): Verifique la pregunta 601 Si la respuesta es "2" <input type="checkbox"/> Si la respuesta es "3" → 901 | | |
| 801 | ¿Cuál es el tipo de remuneración que usted recibe por su jornada de pesca? | Pago en efectivo.....1 Pago en producto.....2 Pago en efectivo y producto.....3 | → 803 |
| 802 | ¿Cuál fue el ingreso aproximado que usted recibió en su última jornada de pesca? | Ingreso aproximado RD\$ <input type="text"/> <input type="text"/> <input type="text"/> <input type="text"/> <input type="text"/> | |
| 803 | ¿Qué porcentaje en producto le tocó a usted en su última jornada de pesca? | Porcentaje en producto <input type="text"/> <input type="text"/> <input type="text"/> % | |

SECCIÓN IX: TIEMPO DEDICADO A LA PESCA

| NO. PREG. | PREGUNTAS | CATEGORÍAS Y CÓDIGOS | PASE A PREG. |
|-----------|---|---|--------------|
| 901 | ¿Cuántas salidas para la pesca marítima realiza usted al mes? | Número de salidas <input type="text"/> <input type="text"/> | |
| 902 | ¿Cuánto tiempo dura aproximadamente su jornada de pesca? EMPADRONADOR(A): ANOTE LA CANTIDAD EN EL PERIODO QUE CORRESPONDA. | 1. Horas <input type="text"/> <input type="text"/> 2. Días <input type="text"/> <input type="text"/> 3. Semanas <input type="text"/> <input type="text"/> 4. Meses <input type="text"/> <input type="text"/> | |
| 903 | ¿Cuáles son los meses de mayor captura en su actividad de pesca marina? EMPADRONADOR(A): NO LE LEA LAS ALTERNATIVAS DE RESPUESTA Y ENCIERRE EN UN CÍRCULO TODOS LAS QUE EL MENCIONE. | Enero a Febrero b Marzo c Abril d Mayo e Junio f Julio g Agosto h Septiembre i Octubre j Noviembre k Diciembre l | |

SECCIÓN X: PRODUCCIÓN Y COMERCIALIZACIÓN DE LOS PRODUCTOS DE LA PESCA

| | | | |
|------|---|---|--|
| 1001 | Durante la semana pasada, ¿Cuáles variedades de pescados y/o mariscos capturó en la actividad de pesca? EMPADRONADOR(A): NO LE LEA LAS ALTERNATIVAS DE RESPUESTA Y ENCIERRE EN UN CÍRCULO TODOS LAS QUE EL MENCIONE. | Dorado a Carite b Atunes c Aguja d Chillo y otro pargo e Mero f Pez loro g Cojinua h Bocayate i Jureles j Tiburón y raya k Machuelo y sardinas l Camarón m Lambí n Langosta o Pulpo p Calamar q Pepino r Almeja s Mejillones t Cangrejo u Otros x Anótelo | |
|------|---|---|--|

SECCIÓN X: PRODUCCIÓN Y COMERCIALIZACIÓN DE LOS PRODUCTOS DE LA PESCA

| NO. PREG. | PREGUNTAS | CATEGORÍAS Y CÓDIGOS | PASE A PREG. |
|-----------|---|--|--------------|
| 1002 | Aproximadamente, ¿qué cantidad de pescado y/o marisco obtuvo, en libras, durante la semana pasada? | Cantidad en libras <input type="text"/> | |
| 1003 | Durante la semana pasada, ¿cuáles especies capturó usted de manera incidental en la actividad de pesca? EMPADRONADOR(A): NO LE LEA CADA ALTERNATIVA DE RESPUESTA Y ENCIERRE EN UN CÍRCULO TODAS LAS QUE EL MENCIONE. | Tortuga..... a Manatí..... b Ballena..... c Delfín..... d Tiburón..... e Rayas..... f Ninguna..... g Otras..... x <small>Anótela</small> | |
| 1004 | ¿Cuál es el destino de la producción que usted obtiene en la actividad de pesca? | Para consumo personal.....1 Para la venta.....2 Para consumo y venta.....3 | |
| 1005 | ¿Pesca usted algún tipo de organismo ornamental? | Si.....1 No.....2 | →1101 |
| 1006 | ¿Su pesca objetivo de organismos ornamentales... EMPADRONADOR(A): LEA CADA ALTERNATIVA DE RESPUESTA Y ENCIERRE EN UN CÍRCULO TODAS LAS QUE EL MENCIONE. | ...es de peces?..... a ...es de camarones y cangrejos?..... b ...es de erizos y estrellas de mar?..... c ...es de corales, piedras y abanicos de mar?..... d ...otros organismos?..... x | |
| 1007 | ¿Que cantidad de organismos ornamentales obtuvo usted en la última jornada de pesca ? | Cantidad en unidades <input type="text"/> | |

SECCIÓN XI: ARTES DE PESCA

| | | | |
|------|---|---|---------------------|
| 1101 | ¿Qué tipo de arte utiliza usted para la pesca? EMPADRONADOR(A): LÉALE CADA ALTERNATIVA DE RESPUESTA Y ENCIERRE EN UN CÍRCULO "SÍ" O "NO" SEGÚN LA RESPUESTA DADA POR EL INFORMANTE. | <p>Cordeles:</p> <p>Vara o caña de pescar.....1 2 Hilo de nailon.....1 2 Carretes de mano.....1 2 Palangre.....1 2 Curricán.....1 2 Cala.....1 2 Pesca de luz.....1 2 Cordel de vivo.....1 2</p> <p>Redes:</p> <p>Atarraya (Tarraya).....1 2 Chinchorro de arrastre de playa.....1 2 Chinchorro langostero.....1 2 Licuadora.....1 2 Pasola.....1 2 Red angulera.....1 2 Trasmallo.....1 2</p> <p>Trampas:</p> <p>Nasas.....1 2 Casitas cubanas.....1 2</p> <p>Buceo:</p> <p>A pulmón.....1 2 A compresor.....1 2 Con tanque de oxígeno.....1 2</p> <p>Otros:</p> <p>Balsas.....1 2 Trampas tiburonerías.....1 2 Recolector de moluscos.....1 2 Recolector de crustáceos.....1 2 Jático.....1 2 Otras artes.....1 2 <small>Anótela</small></p> | <p>Sí No</p> |
|------|---|---|---------------------|

SECCIÓN XII: CONOCIMIENTO DEL PESCADOR SOBRE EXPLOTACIÓN PESQUERA, APROVECHAMIENTO ADECUADO DEL MEDIO AMBIENTE, RIESGO Y APOYO RECIBIDO

| NO. PREG. | PREGUNTAS | CATEGORÍAS Y CÓDIGOS | PASE A PREG. |
|-----------|---|--|--------------|
| 1201 | <p>¿En dónde realiza usted generalmente su actividad de pesca?</p> <p>EMPADRONADOR(A): LEA CADA ALTERNATIVA DE RESPUESTA Y ENCIERRE EN UN CÍRCULO TODAS LAS QUE ÉL MENCIONE.</p> | Desde la costa (acantilados).....a Desde la playa.....b Pesca submarina (de fondo).....c Pesca anclado (a poca profundidad).....d Pesca a mar abierto.....e Pesca de balsa.....f | |
| 1202 | <p>¿En qué ambiente o tipo de fondo realiza usted la actividad de pesca?</p> <p>EMPADRONADOR(A): LEA CADA ALTERNATIVA DE RESPUESTA Y ENCIERRE EN UN CÍRCULO TODAS LAS QUE ÉL MENCIONE.</p> | Arrecife de coral.....a Hierba marina o seibadal.....b Arena.....c Fango.....d Rocoso.....e Bahía.....f Manglar.....g Otros.....x | |
| 1203 | <p>¿Qué tipo de entrenamiento ha recibido usted?</p> <p>EMPADRONADOR(A): NO LE LEA CADA ALTERNATIVA DE RESPUESTA Y ENCIERRE EN UN CÍRCULO TODAS LAS QUE ÉL MENCIONE.</p> | Supervivencia y seguridad marítima.....a Protección del medio ambiente marino.....b Manipulación y conservación de los productos de la pesca.....c Primeros auxilios.....d Buceo.....e Ninguno.....f Otro.....x Anótelos | |
| 1204 | <p>Para seguridad o protección en el trabajo, ¿cuáles de los siguientes equipos utiliza usted?</p> <p>EMPADRONADOR(A): LÉALE CADA ALTERNATIVA DE RESPUESTA Y ENCIERRE EN UN CÍRCULO "SÍ" O "NO" SEGÚN LA RESPUESTA DADA POR EL INFORMANTE.</p> | <p style="text-align: right;">Sí No</p> Motor de emergencia1 2 Ración de agua potable suficiente1 2 Equipo de comunicación1 2 Equipo de localización1 2 Salvavidas1 2 Ancla (con amarros suficiente)1 2 Juego de remos1 2 Herramientas1 2 Linterna de baterías1 2 Velas náuticas1 2 Luz de bengala1 2 Sistema de descompresión1 2 Botiquín1 2 Se informa usted de estado del tiempo1 2 | |
| 1205 | <p>¿En su actividad de pesca cuáles de estos artículos tecnológicos utiliza usted?</p> <p>EMPADRONADOR(A): LÉALE CADA ALTERNATIVA DE RESPUESTA Y ENCIERRE EN UN CÍRCULO "SÍ" O "NO" SEGÚN LA RESPUESTA DADA POR EL INFORMANTE.</p> | <p style="text-align: right;">Sí No</p> Brújula1 2 Radar1 2 Radio1 2 GPS1 2 Satélite1 2 Celular1 2 Otro1 2 | |
| 1206 | <p>¿Cuáles tipos de incidente ha sufrido usted durante su actividad de pesca?</p> <p>EMPADRONADOR(A): NO LE LEA CADA ALTERNATIVA DE RESPUESTA Y ENCIERRE EN UN CÍRCULO TODAS LAS QUE ÉL MENCIONE.</p> | Mal tiempo.....a Problemas con el compresor.....b Fallo del motor.....c Choque con otra embarcación.....d Choque de una embarcación a un buzo.....e Destrucción de la embarcación.....f Ninguno.....g Otro.....x | →1208 |

SECCIÓN XII: CONOCIMIENTO DEL PESCADOR SOBRE EXPLOTACIÓN PESQUERA, APROVECHAMIENTO ADECUADO DEL MEDIO AMBIENTE, RIESGO Y APOYO RECIBIDO

| NO. PREG. | PREGUNTAS | CATEGORÍAS Y CÓDIGOS | PASE A PREG. |
|-----------|---|--|--------------|
| 1207 | <p>¿Cuáles fueron las consecuencias o problemas que tuvo por el incidente sufrido durante su actividad de pesca?</p> <p>EMPADRONADOR(A): NO LE LEA CADA ALTERNATIVA DE RESPUESTA Y ENCIERRE EN UN CÍRCULO TODAS LAS QUE ÉL MENCIONE.</p> | <p>Alguna discapacidad a</p> <p>Sangrado mientras buceas b</p> <p>Heridas y contusiones c</p> <p>Rotura del tímpano o molestias en los oídos d</p> <p>Desorientación e</p> <p>Desmayo f</p> <p>Intoxicación g</p> <p>Pérdida en el mar h</p> <p>Pérdida de la captura de pesca i</p> <p>Otro x</p> | |
| 1208 | <p>¿Qué tipo de asistencia ha recibido en caso de emergencia ?</p> <p>EMPADRONADOR(A): NO LE LEA CADA ALTERNATIVA DE RESPUESTA Y ENCIERRE EN UN CÍRCULO TODAS LAS QUE ÉL MENCIONE.</p> | <p>Rescate en el mar a</p> <p>Uso de cámara hiperbárica b</p> <p>Ayuda médica de emergencia c</p> <p>Ninguna d → 1301</p> <p>Otro x</p> <p style="text-align: center;">Anótelas</p> | |
| 1209 | <p>¿Ante situaciones de emergencia, quiénes le han dado asistencia?</p> <p>EMPADRONADOR(A): NO LE LEA CADA ALTERNATIVA DE RESPUESTA Y ENCIERRE EN UN CÍRCULO TODAS LAS QUE ÉL MENCIONE.</p> | <p>COE a</p> <p>Armada Dominicana b</p> <p>Fuerza Aérea c</p> <p>Otros pescadores d</p> <p>CODOPESCA e</p> <p>Ninguna f</p> <p>Otro x</p> <p style="text-align: center;">Anótelas</p> | |

SECCIÓN XIII: OTRAS PRÁCTICAS

| 1301 | <p>¿Cómo conserva usted la producción de pescados y/o mariscos a bordo?</p> <p>EMPADRONADOR(A): NO LE LEA CADA ALTERNATIVA DE RESPUESTA Y ENCIERRE EN UN CÍRCULO TODAS LAS QUE ÉL MENCIONE.</p> | <p>Lo desviscera o desbucha a</p> <p>Lo mantiene en hielo b</p> <p>Lo congela c</p> <p>Lo mantiene protegido del sol d</p> <p>Lo mantiene vivo en el bote e</p> <p>Otro x</p> | | | | | | | | | | | | | | | | | | | | | | | | | |
|---|---|--|--|----|----|---|---|---|--|---|---|---|---|---|---|---|---|------------------------------|---|---|--|---|---|-----------|---|---|--|
| 1302 | <p>¿Considera usted que algún pescador en la actividad de pesca realiza algunas de las siguientes prácticas?</p> <p>EMPADRONADOR(A): LÉALE CADA ALTERNATIVA DE RESPUESTA Y ENCIERRE EN UN CÍRCULO "SÍ" O "NO" SEGÚN LA RESPUESTA DADA POR EL INFORMANTE.</p> | <table style="width: 100%; border-collapse: collapse;"> <thead> <tr> <th style="width: 80%;"></th> <th style="text-align: center;">Sí</th> <th style="text-align: center;">No</th> </tr> </thead> <tbody> <tr> <td>Arrojan plásticos y otros contaminantes al mar.....</td> <td style="text-align: center;">1</td> <td style="text-align: center;">2</td> </tr> <tr> <td>Capturan organismo de especies en veda</td> <td style="text-align: center;">1</td> <td style="text-align: center;">2</td> </tr> <tr> <td>Capturan organismos de pequeña talla o peso</td> <td style="text-align: center;">1</td> <td style="text-align: center;">2</td> </tr> <tr> <td>Capturan organismos aovados o desovando</td> <td style="text-align: center;">1</td> <td style="text-align: center;">2</td> </tr> <tr> <td>Bucean usando compresor.....</td> <td style="text-align: center;">1</td> <td style="text-align: center;">2</td> </tr> <tr> <td>Colocan redes sobre los arrecifes.....</td> <td style="text-align: center;">1</td> <td style="text-align: center;">2</td> </tr> <tr> <td>Otro.....</td> <td style="text-align: center;">1</td> <td style="text-align: center;">2</td> </tr> </tbody> </table> | | Sí | No | Arrojan plásticos y otros contaminantes al mar..... | 1 | 2 | Capturan organismo de especies en veda | 1 | 2 | Capturan organismos de pequeña talla o peso | 1 | 2 | Capturan organismos aovados o desovando | 1 | 2 | Bucean usando compresor..... | 1 | 2 | Colocan redes sobre los arrecifes..... | 1 | 2 | Otro..... | 1 | 2 | |
| | Sí | No | | | | | | | | | | | | | | | | | | | | | | | | | |
| Arrojan plásticos y otros contaminantes al mar..... | 1 | 2 | | | | | | | | | | | | | | | | | | | | | | | | | |
| Capturan organismo de especies en veda | 1 | 2 | | | | | | | | | | | | | | | | | | | | | | | | | |
| Capturan organismos de pequeña talla o peso | 1 | 2 | | | | | | | | | | | | | | | | | | | | | | | | | |
| Capturan organismos aovados o desovando | 1 | 2 | | | | | | | | | | | | | | | | | | | | | | | | | |
| Bucean usando compresor..... | 1 | 2 | | | | | | | | | | | | | | | | | | | | | | | | | |
| Colocan redes sobre los arrecifes..... | 1 | 2 | | | | | | | | | | | | | | | | | | | | | | | | | |
| Otro..... | 1 | 2 | | | | | | | | | | | | | | | | | | | | | | | | | |

SECCIÓN XIV: DIFICULTADES Y CONFLICTOS EN LAS ACTIVIDADES DE PESCA

| NO. PREG. | PREGUNTAS | CATEGORÍAS Y CÓDIGOS | PASE A PREG. |
|-----------|--|---|--------------|
| 1401 | <p>¿Ha tenido usted algunas de las siguientes dificultades para realizar la actividad de pesca?</p> <div style="border: 1px solid black; padding: 5px; width: fit-content;"> <p>EMPADRONADOR(A): LÉALE CADA ALTERNATIVA DE RESPUESTA Y ENCIERRE EN UN CÍRCULO "SÍ" O "NO" SEGÚN LA RESPUESTA DADA POR EL INFORMANTE.</p> </div> | <p style="text-align: right;">Sí No</p> <p>Falta de embarcación..... 1 2</p> <p>Falta de equipo para desarrollar la actividad.....1 2</p> <p>Condiciones climáticas adversas.....1 2</p> <p>Dificultad para la comercialización de la producción.....1 2</p> <p>Altos costos de producción.....1 2</p> <p>Falta de asistencia técnica para desarrollar la actividad de pesca.....1 2</p> <p>Por vejez, enfermedad o discapacidad.....1 2</p> <p>Conflictos por el uso de la playa.....1 2</p> <p>Falta de acceso a los caladeros de pesca por la presencia de sargazo.....1 2</p> <p>Acceso limitado o prohibido a las áreas de pesca.....1 2</p> <p>Conversión de áreas de pesca en áreas marinas protegidas.....1 2</p> <p>Otra _____1 2</p> <p style="text-align: center;">Anótelos</p> | |
| 1402 | <p>¿Ha tenido usted algunos de los siguientes conflictos para realizar la actividad de pesca?</p> <div style="border: 1px solid black; padding: 5px; width: fit-content;"> <p>EMPADRONADOR(A): LÉALE CADA ALTERNATIVA DE RESPUESTA Y ENCIERRE EN UN CÍRCULO "SÍ" O "NO" SEGÚN LA RESPUESTA DADA POR EL INFORMANTE.</p> </div> | <p style="text-align: right;">Sí No</p> <p>Conflictos con pescadores recreativos o turísticos.....1 2</p> <p>Conflictos con pescadores deportivos.....1 2</p> <p>Conflictos de acceso a áreas de pesca.....1 2</p> <p>Conflictos con pescadores sin licencia para la pesca marina.....1 2</p> <p>Conflictos con escuelas de buceos / operadores turísticos de buceo.....1 2</p> <p>Conflictos con otros pescadores artesanales para uso de balsas.....1 2</p> <p>Otro _____1 2</p> <p style="text-align: center;">Anótelos</p> | |

SECCIÓN XV: PATRÓN

A. CARACTERÍSTICAS DE LAS EMBARCACIONES

| | | | |
|-------|--|---|--|
| 1500F | <p>Empadronador(a): Verifique la pregunta 601</p> <p style="text-align: center;">Si la respuesta es "1" ó "3" <input type="checkbox"/></p> <p style="text-align: right;">Si la respuesta es "2" <input type="checkbox"/> → 1601</p> | | |
| 1501 | <p>¿Cuántas embarcaciones para la pesca marina tiene usted?</p> | <p>Número de embarcaciones <input style="width: 30px; border: 1px solid black;" type="text"/> <input style="width: 30px; border: 1px solid black;" type="text"/> <input style="width: 30px; border: 1px solid black;" type="text"/></p> | |
| 1502 | <p>¿Cuántas de estas embarcaciones para la pesca tienen matrícula?</p> <div style="border: 1px solid black; padding: 5px; width: fit-content;"> <p>EMPADRONADOR(A): EN CASO DE NINGUNA, ANOTE "000".</p> </div> | <p>Número de embarcaciones con matrícula <input style="width: 30px; border: 1px solid black;" type="text"/> <input style="width: 30px; border: 1px solid black;" type="text"/> <input style="width: 30px; border: 1px solid black;" type="text"/></p> | |

SECCIÓN XV: PATRÓN

A. CARACTERÍSTICAS DE LAS EMBARCACIONES

| NO. PREG. | PREGUNTAS | CATEGORÍAS Y CÓDIGOS | PASE A PREG. |
|-----------|---|---|--------------|
| 1503 | <p>¿Cuántas embarcaciones tienen licencia de explotación pesquera?</p> <p>EMPADRONADOR(A): EN CASO DE NINGUNA, ANOTE "000".</p> | <p>Número de embarcaciones con licencia de explotación pesquera</p> <input type="text"/> <input type="text"/> <input type="text"/> | |
| 1504 | <p>¿Cuántas de estas embarcaciones están actualmente...</p> <p>EMPADRONADOR(A): EN CASO DE NINGUNA, ANOTE "000".</p> | <p>... activa?..... <input type="text"/> <input type="text"/> <input type="text"/></p> <p>... pasiva?..... <input type="text"/> <input type="text"/> <input type="text"/></p> <p>... en reparación?..... <input type="text"/> <input type="text"/> <input type="text"/></p> <p>... dañada?..... <input type="text"/> <input type="text"/> <input type="text"/></p> | |
| 1505 | <p>Por lo general, ¿Cuánto invierte usted por jornada de pesca en...</p> | <p>...combustible?.. RD\$ <input type="text"/> <input type="text"/> <input type="text"/> <input type="text"/> <input type="text"/></p> <p>...hielo?..... RD\$ <input type="text"/> <input type="text"/> <input type="text"/> <input type="text"/> <input type="text"/></p> <p>...carnada?..... RD\$ <input type="text"/> <input type="text"/> <input type="text"/> <input type="text"/> <input type="text"/></p> <p>...comida?..... RD\$ <input type="text"/> <input type="text"/> <input type="text"/> <input type="text"/> <input type="text"/></p> | |

B. PRODUCCIÓN Y COMERCIALIZACIÓN DE LOS PRODUCTOS DE LA PESCA

| | | | |
|------|---|--|--|
| 1506 | <p>Durante la semana pasada, ¿qué variedades de pescados y/o mariscos recibió como patrón de la actividad de pesca?</p> <p>EMPADRONADOR(A): NO LE LEA CADA ALTERNATIVA DE RESPUESTA Y ENCIERRE EN UN CÍRCULO TODAS LAS QUE ÉL MENCIONE.</p> | <p>Dorado..... a</p> <p>Carite..... b</p> <p>Atunes..... c</p> <p>Aguja..... d</p> <p>Chillo y otro pargo..... e</p> <p>Mero..... f</p> <p>Pez loro..... g</p> <p>Cojinua..... h</p> <p>Bocayate..... i</p> <p>Jureles..... j</p> <p>Tiburón y raya..... k</p> <p>Machuelo y sardinas..... l</p> <p>Camarón..... m</p> <p>Lambí..... n</p> <p>Langosta..... o</p> <p>Pulpo..... p</p> <p>Calamar..... q</p> <p>Pepino..... r</p> <p>Almeja..... s</p> <p>Mejillones..... t</p> <p>Cangrejo..... u</p> <p>Otros?..... x</p> <p style="text-align: center;">Anótelas</p> | |
| 1507 | <p>Aproximadamente, ¿cuántas libras de pescado y/o marisco recibió usted, durante la semana pasada?</p> | <p>Cantidad en libras <input type="text"/> <input type="text"/> <input type="text"/> <input type="text"/> <input type="text"/></p> | |
| 1508 | <p>¿Cuál es el destino de la producción que usted obtiene de la actividad de pesca?</p> | <p>Para la venta1</p> <p>Para consumo personal.....2</p> <p>Para la venta y consumo personal.....3</p> | |

SECCIÓN XV: PATRÓN

B. PRODUCCIÓN Y COMERCIALIZACIÓN DE LOS PRODUCTOS DE LA PESCA

| NO. PREG. | PREGUNTAS | CATEGORÍAS Y CÓDIGOS | PASE A PREG. |
|-----------|--|---|--------------|
| 1509 | ¿Recibió usted algún tipo de organismo ornamental de la última jornada de pesca? | Sí.....1 No.....2 | → 1512 |
| 1510 | ¿Que tipo de organismos ornamentales usted recibió? <div style="border: 1px solid black; padding: 5px; width: fit-content;">EMPADRONADOR(A): LEA CADA ALTERNATIVA DE RESPUESTA Y ENCIERRE EN UN CÍRCULO TODAS LAS QUE ÉL MENCIONE.</div> | Peces.....a Camarones y cangrejos.....b Erizos y estrellas de mar.....c Corales, piedras y abanicos de mar.....d Otros organismos.....x | |
| 1511 | ¿Qué cantidad de organismos ornamentales recibió usted de la última jornada de pesca ? | Número de organismos ornamentales <input type="text"/> <input type="text"/> <input type="text"/> <input type="text"/> <input type="text"/> <input type="text"/> | |
| 1512 | ¿Cuáles son los meses de mayor captura de la actividad pesquera marina? <div style="border: 1px dashed black; padding: 5px; width: fit-content;">EMPADRONADOR(A): NO LE LEA CADA ALTERNATIVA DE RESPUESTA Y ENCIERRE EN UN CÍRCULO TODAS LAS QUE ÉL MENCIONE.</div> | Enero.....a Febrero.....b Marzo.....c Abril.....d Mayo.....e Junio.....f Julio.....g Agosto.....h Septiembre.....i Octubre.....j Noviembre.....k Diciembre.....l | |

C. REMUNERACIÓN EN LA JORNADA DE PESCA

| | | | |
|------|---|--|--------|
| 1513 | ¿Qué tipo de remuneración utiliza usted para pagar a la tripulación? | Pago en efectivo.....1 Pago en producto.....2 Pago en efectivo y producto.....3 | → 1515 |
| 1514 | En la última jornada de pesca, ¿cuál fue el porcentaje o el monto que usted le distribuyó a la tripulación en efectivo? | Porcentaje en efectivo <input type="text"/> <input type="text"/> % En efectivo RD\$ <input type="text"/> <input type="text"/> <input type="text"/> <input type="text"/> <input type="text"/> <input type="text"/> | |
| 1515 | En la última jornada de pesca, ¿qué porcentaje en producto le distribuyó usted a la tripulación? | Porcentaje en producto <input type="text"/> <input type="text"/> % | |
| 1516 | ¿Cuál fue la ganancia total que obtuvo usted de la última jornada de pesca? | RD\$ <input type="text"/> <input type="text"/> <input type="text"/> <input type="text"/> <input type="text"/> <input type="text"/> | |

SECCIÓN XVI: ASOCIATIVIDAD Y CRÉDITO PARA LA PESCA

| NO. PREG. | PREGUNTAS | CATEGORÍAS Y CÓDIGOS | PASE A PREG. | | | | | | | | | | | | | | | | | | | | | | | | | | | | | | |
|--|---|---|--------------|----|----|----------------------|---|---|---------------------------------|---|---|--|---|---|-----------------------------------|--|--|---------------------------|---|---|---------------------|---|---|-----------------------|---|---|--|---|---|------------|---|---|--|
| 1601 | ¿Pertenece usted a alguna organización o gremio de pescadores? | Sí1 No2 | →1603 | | | | | | | | | | | | | | | | | | | | | | | | | | | | | | |
| 1602 | ¿A qué tipo de organización o gremio de pescadores pertenece usted? EMPADRONADOR(A): NO LE LEA CADA ALTERNATIVA DE RESPUESTA Y ENCIERRE EN UN CÍRCULO TODAS LAS QUE ÉL MENCIONE. | Sindicatoa Asociaciónb Cooperativac Otrax <small>Anótele</small> | | | | | | | | | | | | | | | | | | | | | | | | | | | | | | | |
| 1603 | ¿Solicitó usted algún crédito para realizar su actividad de pesca? | Sí1 No2 | →1701 | | | | | | | | | | | | | | | | | | | | | | | | | | | | | | |
| 1604 | ¿Cuáles de las siguientes entidades le han otorgado crédito? EMPADRONADOR(A): LÉALE CADA ALTERNATIVA DE RESPUESTA Y ENCIERRE EN UN CÍRCULO "SÍ" O "NO" SEGÚN LA RESPUESTA DADA POR EL INFORMANTE. | <table border="0"> <thead> <tr> <th></th> <th>Sí</th> <th>No</th> </tr> </thead> <tbody> <tr> <td>Banco Agrícola</td> <td>1</td> <td>2</td> </tr> <tr> <td>Ministerio de Agricultura</td> <td>1</td> <td>2</td> </tr> <tr> <td>Fundación Dominicana de Desarrollo</td> <td>1</td> <td>2</td> </tr> <tr> <td>Fondo Especial para el Desarrollo</td> <td></td> <td></td> </tr> <tr> <td>Agropecuario (FEDA)</td> <td>1</td> <td>2</td> </tr> <tr> <td>Banco privado</td> <td>1</td> <td>2</td> </tr> <tr> <td>Una cooperativa</td> <td>1</td> <td>2</td> </tr> <tr> <td>Un prestamista u otra persona particular</td> <td>1</td> <td>2</td> </tr> <tr> <td>Otra</td> <td>1</td> <td>2</td> </tr> </tbody> </table> <small>Anótele</small> | | Sí | No | Banco Agrícola | 1 | 2 | Ministerio de Agricultura | 1 | 2 | Fundación Dominicana de Desarrollo | 1 | 2 | Fondo Especial para el Desarrollo | | | Agropecuario (FEDA) | 1 | 2 | Banco privado | 1 | 2 | Una cooperativa | 1 | 2 | Un prestamista u otra persona particular | 1 | 2 | Otra | 1 | 2 | |
| | Sí | No | | | | | | | | | | | | | | | | | | | | | | | | | | | | | | | |
| Banco Agrícola | 1 | 2 | | | | | | | | | | | | | | | | | | | | | | | | | | | | | | | |
| Ministerio de Agricultura | 1 | 2 | | | | | | | | | | | | | | | | | | | | | | | | | | | | | | | |
| Fundación Dominicana de Desarrollo | 1 | 2 | | | | | | | | | | | | | | | | | | | | | | | | | | | | | | | |
| Fondo Especial para el Desarrollo | | | | | | | | | | | | | | | | | | | | | | | | | | | | | | | | | |
| Agropecuario (FEDA) | 1 | 2 | | | | | | | | | | | | | | | | | | | | | | | | | | | | | | | |
| Banco privado | 1 | 2 | | | | | | | | | | | | | | | | | | | | | | | | | | | | | | | |
| Una cooperativa | 1 | 2 | | | | | | | | | | | | | | | | | | | | | | | | | | | | | | | |
| Un prestamista u otra persona particular | 1 | 2 | | | | | | | | | | | | | | | | | | | | | | | | | | | | | | | |
| Otra | 1 | 2 | | | | | | | | | | | | | | | | | | | | | | | | | | | | | | | |
| 1605 | ¿A cuántos meses o años solicitó usted ese crédito? EMPADRONADOR(A): ANOTE LA CANTIDAD EN EL PERIODO QUE CORRESPONDA. | 1. Meses <input type="text"/> <input type="text"/> 2. Años <input type="text"/> <input type="text"/> | | | | | | | | | | | | | | | | | | | | | | | | | | | | | | | |
| 1606 | ¿Para qué fines tomo usted el crédito? EMPADRONADOR(A): NO LE LEA CADA ALTERNATIVA DE RESPUESTA Y ENCIERRE EN UN CÍRCULO TODAS LAS QUE ÉL MENCIONE. | Compra de equipos para la actividad de pesca.a Compra de pieza para la embarcación.....b Para la reparación de la embarcación.....c Para compra de embarcación.....d Otrax <small>Anótele</small> | | | | | | | | | | | | | | | | | | | | | | | | | | | | | | | |

SECCIÓN XVII: EXPECTATIVA SOBRE LA ACTIVIDAD PESQUERA

| NO. PREG. | PREGUNTAS | CATEGORÍAS Y CÓDIGOS | PASE A PREG. |
|-----------|--|--|--------------|
| 1701 | ¿Qué opina usted del siguiente enunciado? Con respecto al año pasado los ingresos generados por la actividad pesquera han mejorado LÉALE CADA ALTERNATIVA DE RESPUESTA Y SELECCIONE SOLO EL NÚMERO DE LA QUE CORRESPONDE. | Totalmente en desacuerdo.....1 En desacuerdo.....2 Ni de acuerdo ni en desacuerdo3 De acuerdo.....4 Totalmente de acuerdo.....5 | |
| 1702 | ¿Qué opina usted del siguiente enunciado? Los ingresos generados por la actividad pesquera mejorarán en el futuro cercano. LÉALE CADA ALTERNATIVA DE RESPUESTA Y SELECCIONE SOLO EL NÚMERO DE LA QUE CORRESPONDE. | Totalmente en desacuerdo1 En desacuerdo2 Ni de acuerdo ni en desacuerdo.....3 De acuerdo4 Totalmente de acuerdo5 | |
| 1703 | ¿Qué opina usted del siguiente enunciado? Seguirá trabajando en la actividad pesquera durante los próximos tres a cinco años. LÉALE CADA ALTERNATIVA DE RESPUESTA Y SELECCIONE SOLO EL NÚMERO DE LA QUE CORRESPONDE. | Totalmente en desacuerdo.....1 En desacuerdo2 Ni de acuerdo ni en desacuerdo3 De acuerdo4 Totalmente de acuerdo5 | |

EMPADRONADOR(A): REVISE SI ESTÁN COMPLETOS LOS DATOS DE LA BOLETA, DE NO SER ASÍ, PROCEDA A COMPLETARLA O DE LO CONTRARIO DESPÍDASE CON CORTESÍA DEL INFORMANTE Y AGRADEZCA POR EL TIEMPO BRINDADO.

Anexo III. Formularios auxiliares para la gestión censal

FCNP-01CP

I CENSO NACIONAL PESQUERO 2019
FORMULARIO DE RECORRIDO DE LOS PUERTOS DE DESEMBARQUE
PARA USO DEL COORDINADOR PROVINCIAL



Ubicación geográfica del puerto de desembarque

| | | | |
|----------------------------------|--|--|--|
| Provincia | | | |
| Municipio | | | |
| Distrito Municipal | | | |
| Sección | | | |
| Barrio y /o paraje | | | |
| Nombre del puerto de desembarque | | | |
| Nombre del coordinador | | | |

Fecha ___ / ___ / 2019

| (1) No | (2) Nombre y apellido del pescador, armador o patrón | (3) Apodo del pescador, armador o patrón | 1.- Hombre 2.- Mujer | | (5) Identificación del pescador, armador o patrón | (6) Número de teléfono | (7) Nombre de la asociación o gremio al que pertenece | (8) Días en que se puede contactar a los pescadores y armadores | (9) Horario en que puede contactar a los pescadores y armadores |
|-----------|---|---|--------------------------------------|--|--|---------------------------|--|--|--|
| | | | 1.- Pescador 2.- Armador o patrón | | | | | | |
| 1 | | | | | | | | | |
| 2 | | | | | | | | | |
| 3 | | | | | | | | | |
| 4 | | | | | | | | | |
| 5 | | | | | | | | | |
| 6 | | | | | | | | | |
| 7 | | | | | | | | | |
| 8 | | | | | | | | | |
| 9 | | | | | | | | | |
| 10 | | | | | | | | | |
| 11 | | | | | | | | | |
| 12 | | | | | | | | | |
| 13 | | | | | | | | | |
| 14 | | | | | | | | | |
| 15 | | | | | | | | | |
| 16 | | | | | | | | | |
| 17 | | | | | | | | | |
| 18 | | | | | | | | | |
| 19 | | | | | | | | | |



OBJETIVO:
Este formulario tiene como objetivo identificar y listar los pescadores y armadores o patronos con sus datos correspondiente en cada puerto de desembarque durante el recorrido de reconocimiento que hace el coordinador provincial en su área de trabajo. Se utilizará un formulario para cada puerto.

INSTRUCCIONES DE LLENADO:

1. Llene la ubicación geográfica con los nombres y códigos correspondientes.
2. En la columna (2) escriba el nombre y apellido del pescador, armador o patrón.
3. En la columna (3) anote el apodo del pescador, armador o patrón.
4. En la columna (4) escriba código referente al sexo del pescador, armador o patrón.
5. En la columna (5) anote su código referente a su condición (pescador, armador o patrón).
6. En la columna (6) escriba el número de teléfono del pescador, armador o patrón.
7. En la columna (7) escriba el nombre de la asociación a la que pertenece el pescador, armador o patrón. En caso de pertenecer a una.
8. En la columna (8) escriba el o los días más adecuados para contactar a los pescadores y armadores o patronos en el puerto de desembarque.
9. En la columna (9) escriba el horario más adecuado para contactar a los pescadores, armadores o patronos en el puerto de desembarque.

MOMENTO DE LLENADO:
Previo el levantamiento censal.

FCNP-0S

Ubicación geográfica del
puerto de desembarque

I CENSO NACIONAL PESQUERO 2019
FORMULARIO DE ENTREGA Y DEVOLUCIÓN DE DOCUMENTOS
Y MATERIAL CENSAL DEL SUPERVISOR AL EMPADRONADOR
Y DEL EMPADRONADOR AL SUPERVISOR



| | | | |
|-------------------------------|--|--|--|
| Provincia | | | |
| Municipio | | | |
| Distrito Municipal | | | |
| Sección | | | |
| Barrio / paraje | | | |
| Playa / puerto de desembarque | | | |

| (1) No | (2) Materiales | (3) Cantidad Entregada | (4) Cantidad devuelta | (5) observaciones |
|-----------|----------------------------|---------------------------|--------------------------|----------------------|
| 1 | Lapicero de tinta azul | | | |
| 2 | Lapicero de tinta negra | | | |
| 3 | Goma de borrar, sacapuntas | | | |
| 4 | Bolsas plástica | | | |
| 5 | Gorras | | | |
| 6 | Camisetas | | | |
| 7 | Gafete / carnet | | | |
| 8 | Bulto o mochilas | | | |
| 9 | | | | |
| 10 | | | | |
| 11 | | | | |
| 12 | | | | |
| 13 | | | | |
| 14 | | | | |
| 15 | | | | |

Fecha de entrega: ____ / ____ / 2019

Fecha de devolución: ____ / ____ / 2019

Por: _____

Por: _____

Cargo: _____

Cargo: _____

A: _____

A: _____

Cargo: _____

Cargo: _____



OBJETIVO:

Este formulario tiene como objetivo registrar la entrega y devolución de materiales a ser utilizados en el levantamiento del I Censo Nacional Pesquero 2019, permitiendo conocer la cantidad de materias que ha sido recibido por el Empadronador de parte del Supervisor de Campo. Así mismos los materiales que deberán devolver los empadronadores al término del levantamiento.

INSTRUCCIONES DE LLENADO:

1. Escriba con letra de molde o imprenta dentro de las casillas establecidas para cada información solicitada.
2. Complete la ubicación geográfica del puerto de desembarque anotando los nombres y códigos en las casillas correspondiente.
3. En la columna (2) escriba el nombre del material si no esta contemplado en listado.
4. En la columna (3) escriba la cantidad de cada material descrito en la columna (2) entregado al empadronador.
5. En la columna (4) escriba la cantidad de cada material descrito en la columna (2) recibida del empadronador.
6. Anote en la columna (5) cualquier observación que tenga con relación al material.
7. Anote la fecha:, día, mes y año en que entrega o recibe el material.
8. Firme en la línea que le corresponda de acuerdo a su cargo en el levantamiento.

MOMENTO DE LLENADO:

Diariamente, durante el levantamiento censal.

FCNP-02S

Ubicación geográfica del
puerto de desembarque

I CENSO NACIONAL PESQUERO 2019
FORMULARIO DE ENTREGA Y DEVOLUCIÓN DE LA BOLETA CENSAL
O CUESTIONARIO DEL SUPERVISOR AL EMPADRONADOR
Y DEL EMPADRONADOR AL SUPERVISOR



| | | | |
|-------------------------------|--|--|--|
| Provincia | | | |
| Municipio | | | |
| Distrito Municipal | | | |
| Sección | | | |
| Barrio / paraje | | | |
| Playa / puerto de desembarque | | | |

Fecha ___ / ___
/2019

| (1) No | (2) Fecha / Día | (3) Total de cuestionarios entregados | (4) Nombre del empadronador | (5) Firma del empadronador | (6) Total de cuestionarios devueltos llenados | | | | (7) Firma del supervisor |
|-----------|--------------------|---|-----------------------------------|----------------------------------|--|-----------|---------|-------|-----------------------------|
| | | | | | DILIGENCIADOS | EN BLANCO | DAÑADOS | TOTAL | |
| 1 | | | | | | | | | |
| 2 | | | | | | | | | |
| 3 | | | | | | | | | |
| 4 | | | | | | | | | |
| 5 | | | | | | | | | |
| 6 | | | | | | | | | |
| 7 | | | | | | | | | |
| 8 | | | | | | | | | |
| 9 | | | | | | | | | |
| 10 | | | | | | | | | |
| 11 | | | | | | | | | |
| 12 | | | | | | | | | |
| 13 | | | | | | | | | |
| 14 | | | | | | | | | |
| 15 | | | | | | | | | |
| 16 | | | | | | | | | |
| 17 | | | | | | | | | |
| 18 | | | | | | | | | |
| 19 | | | | | | | | | |
| 20 | | | | | | | | | |



OBJETIVO:

Este formulario tiene como objetivo registrar la entrega y recepción de las boletas o cuestionarios a cada empadronador diariamente.

INSTRUCCIONES DE LLENADO:

1. Escriba con letra de molde o imprenta dentro de las casillas establecidas para cada información solicitada.
2. Complete la ubicación geográfica del puerto de desembarque con los nombres y códigos en los espacios y casillas correspondiente.
3. En la columna (2) anote la fecha en que se entregó los cuestionarios al Empadronador.
4. En la columna (3) escriba la cantidad de cuestionarios que le entregó a cada empadronado.
5. En la columna (4) se anota el nombre del empadronador al que usted le entregó los cuestionario.
6. En la columna (5) el empadronador registra su firma.
7. En la columna (6) anote la cantidad de cuestionario devueltos por cada empadronador, ya sea con información o no (diligenciados, en blanco, dañado y total).
8. En la columna (7) se registra la firma del supervisor.

MOMENTO DE LLENADO:

Diariamente, durante el levantamiento censal.

FCNP-03S

I CENSO NACIONAL PESQUERO 2019
REPORTE DE AVANCE DE EMPADRONAMIENTO
PARA USO DEL SUPERVISOR DE CAMPO



Ubicación geográfica del
puerto de desembarque

| | | | | | | | | | | |
|--------------------------------------|--|--|--|--|--|--|--|--|--|-----------------------|
| Provincia | | | | | | | | | | |
| Municipio | | | | | | | | | | |
| Distrito Municipal | | | | | | | | | | |
| Sección | | | | | | | | | | |
| Barrio / paraje | | | | | | | | | | |
| Playa / puerto de desembarque | | | | | | | | | | |
| Fecha de entrega: ____ / ____ / 2019 | | | | | | | | | | Nombre del supervisor |

| (1) No de orden | (2) Nombre del Empadronador | Número de pescadores y armadores o patronos empadronados | | Total de pescadores y armadores o patronos empadronados | | | (8) Cantidad de embarcaciones por tipo: | | | | | | | | (9) Arte que utiliza para realizar la pesca: | | | | | |
|--------------------|--------------------------------|--|----------------|---|-----------------------------|--------------|--|--------|--------|--------|------|-------|---------------|------|---|-------|---------|-------|-------|--|
| | | (3) Hombres | (4) Mujeres | (5) Pescadores | (6) Armadores o patronos | (7) Ambos | Bote | Lancha | Pivote | Cayuco | Yola | Barco | Barco nodriza | Otro | Cordeles | Redes | Trampas | Buceo | Otros | |
| 1 | | | | | | | | | | | | | | | | | | | | |
| 2 | | | | | | | | | | | | | | | | | | | | |
| 3 | | | | | | | | | | | | | | | | | | | | |
| 4 | | | | | | | | | | | | | | | | | | | | |
| 5 | | | | | | | | | | | | | | | | | | | | |
| TOTAL | | | | | | | | | | | | | | | | | | | | |

OBSERVACIONES



OBJETIVO:

Este formulario tiene como objetivo registrar los datos del avance diario del empadronamiento en cada uno de los puertos de desembarques que se encuentran en el área de trabajo del supervisor de campo.

INSTRUCCIONES DE LLENADO:

1. Escriba los nombres y códigos correspondiente a la ubicación geográfica del puerto de desembarque.
2. En la columna (2) escriba el nombre del Empadronador correspondiente.
3. En la columna (3) y (4) escriba el número de pescadores y armadores o patronos empadronados desagregados por sexo (Hombres y Mujeres).
4. En la columna (5), (6) y (7) escriba el total de pescadores, armadores o patronos empadronados diariamente por cada empadronador de forma desagregada (Pescador, Armador o patrón y Ambas).
5. En la columna (8) escriba la cantidad de embarcaciones por tipo de embarcación.
6. En la columna (9) escriba total de pescadores que respondió al arte que utiliza para pescar, según el tipo de arte.
7. En la columna total escriba el total de pescadores y armadores o patronos, el total de embarcaciones y el total de las artes de pesca correspondiente a todos los empadronadores.

MOMENTO DE LLENADO:

Diariamente, durante el levantamiento censal.

Anexo IV. Personal participante en el I Censo Nacional Pesquero, 2019

Dirección General (ONE)

Alexandra Izquierdo

Dirección Técnica (ONE)

Francisco I. Cáceres Ureña, PhD, Director de Censos y Encuestas.

Darío López, Encargado Departamento de Censos.

Shelilla Ruiz, Encargada de División de Censos de Población y Vivienda.

Personal Técnico (ONE)

Belkis López, Encargada de la Unidad de Capacitación

Braudilia García, Analista de Diseño Conceptual

Chanel Andrea Báez Sirís, Verificadora de Calidad

Fiordaliza Mateo, Analista Conceptual

Héctor Bienvenido Rodríguez, Verificador de Calidad

Jhensy Jafrineo Sandoval, Coordinador de Digitación

José Díaz Cáceres, Encargado de Logística de Materiales

Julio Alberto Álvarez De Maio, Encargado de la Unidad Administrativa del Departamento de Censos

Luis Hernández Contreras, Verificador de Calidad

María Rosario Mayí, Encargada de la Unidad de Planificación del Departamento de Censos

María Rita Parra Castillo, Coordinadora de Logística

Mercedes Reyes Victoriano, Analista de Metodología

Modesto Amezquita, Verificador de Calidad

Nancy Mercedes, Auxiliar Estadísticas

Olga Muñoz, Auxiliar Administrativo

Ramona Altigracia Cruz, Encargada de la División de Operaciones

Ramona Mella, Auxiliar de Estadísticas

Shelilla Ruiz, Encargada de la Unidad de Censos de Población

Vivian Nathaly Sánchez, Auxiliar de Estadísticas

Xiomara Díaz Jiménez, Auxiliar de Estadísticas

Yineyri González, Auxiliar de Estadísticas

Apoyo Gerencial y Administrativo (ONE)

Aura Polanco, Auxiliar de Tesorería

Austria Oviedo, Encargada Interina de Tesorería

Fiordaliza Rosario, Auxiliar de Nomina

Gladjorie Altigracia Rodríguez, Encargada del Departamento de Comunicaciones

Ibelka Sánchez, Técnica de Compras

José Miguel Muñoz Fría, Técnico de Compras

Juana Zobeida Escaño, Encargada del Departamento Financiero

Julio Alberto Álvarez De Maio, Encargado de Unidad Administrativa del Departamento de Censos

María Nairobis Rosario Mayí, Encargada de Unidad de Planificación del Departamento de Censos

Marisol del Carmen Ramos, Analista de Recursos Humanos

Mercedes García Bello, Directora Administrativa y Financiera

Olga Celeste Muñoz, Auxiliar Administrativo

Percio Antonio Sánchez, Auxiliar de Contabilidad

Raisa Caamaño, Encargada de Recursos Humanos

Raysa Hernández, Encargada de Publicaciones
Rosario Del Pilar Dipp, Encargada de la División de Compras
Romaris García, Encargada de Nomina
Victoria Tapia, Analista de Relaciones Internacionales
Wendy Cabrera, Analista de Compras
Yiselina Rosario Mateo, Auxiliar de Contabilidad
Yomaris Jiménez, Secretaria

Estructura Operativa por Coordinación Provincial

Montecristi (CODOPESCA)

Enmanuel Montero, Coordinador Provincial
Yuderki López Santos, Supervisora de Campo
Ana Carolina Almonte, Empadronadora
Bartolo Reyes Santos, Empadronador
Rudys Bienvenido Pérez, Empadronador
Santos Reynoso, Empadronador

Puerto Plata (CODOPESCA)

Fiordaliza Mateo Landa, Coordinadora Provincial (ONE)
Dolores Antonia Altagracia Ovalle Fernández, Supervisora de Campo
Iris Altagracia Cruz Polanco, Supervisora de Campo
Mery Marte Burgos de Pugliese, Supervisora de Campo
Anny Ozoria Reyes, Empadronadora
Bonifacia Rosario De Burden, Empadronadora
Daynelly Anabel Valdez Rosario, Empadronadora
Félix Ramón Rodríguez Vargas, Empadronador
José Amado Tavarez, Empadronador
Josué Ezequiel López Vilorio, Empadronador)
Lenin González Rodríguez, Empadronador
Misael Aristides Mora Acevedo, Empadronador
Sheila Miguelina Binet Álvarez, Empadronadora

Españat y María Trinidad Sánchez (CODOPESCA)

Carlos José Peñalo Lantigua, Coordinador Provincial
Carlos José Peñaló Alcéquiez, Supervisor de Campo
Reina Milagros Alcéquiez Gil, Supervisora de Campo
Ana Luisa Alvarado, Empadronadora
Cristian Cisnero Acosta, Empadronador
Esteban Calcaño Genao, Empadronador
Fabián Ovaez Lantigua, Empadronador
Isaura Alvarado Marte, Empadronadora
Mary Elisa Vargas Guillen, Empadronadora
Nathanael Corniel Almonte, Empadronador

Samaná (CODOPESCA)

Estanislao Balbuena Guillandeaux, Coordinador Provincial
Bartolomé Calcaño Fermín, Supervisor de Campo
Jesús Galán José, Supervisor de Campo

María Isabel Vásquez Fermín, [Supervisora de Campo](#)
Miguelin Octavio Jones Custodio, [Supervisor de Campo](#)
Yris Manuel Boyer, [Supervisor de Campo](#)
Arelisa Henríquez Gervacio, [Empadronadora](#)
Carina Sofía Alonzo Guillandeaux, [Empadronadora](#)
Danny Manuel King Adames, [Empadronador](#)
Eduard José Ramírez Kery, [Empadronador](#)
Endri Michell Díaz Rivas, [Empadronador](#)
Flor Ydalia Cambero Victoria, [Empadronadora](#)
Guadalupe Chávez Amparo, [Empadronadora](#)
Isabel Virginia Calcaño Vásquez, [Empadronadora](#)
Juan Miguel Balbuena De Peña, [Empadronador](#)
Lenin King Ortiz, [Empadronador](#)
Luis Alfredo Taveras García, [Empadronador](#)
Maurelina Fernández Confesor, [Empadronadora](#)
Nayelis Josefina Javier Sánchez, [Empadronadora](#)
Nicauris Montero Metivier, [Empadronadora](#)
Roberto Paredes, [Empadronadora](#)
Solange Severino García, [Empadronadora](#)
Yanelyn Espino Aquino, [Empadronadora](#)

El Seibo y Hato Mayor (CODOPESCA)

Tarsis Alcántara, [Coordinador Provincial](#)
Juan Carlos Reyes Pérez, [Supervisor de campo](#)
María Elupina Trinidad Rivera, [Supervisora de campo](#)
Ambrosio Alcántara Del Rosario, [Empadronador](#)
Ángel Antonio Linarez Herrera, [Empadronador](#)
Francisco Sosa López, [Empadronador](#)
Juan José Ramos Altagracia, [Empadronador](#)

La Romana, La Altagracia y San Pedro de Macorís (CODOPESCA)

José Manuel Tapia Bonifacio, [Coordinador Provincial](#)
Iris María De la Rosa Rosario, [Supervisora de Campo](#)
Providencia Suarez Rosario, [Supervisora de Campo](#)
Ana Fernanda Calzado, [Empadronadora](#)
Ángela Berenice Feliz, [Empadronadora](#)
Freddy Jiménez, [Empadronador](#)
Lorent Rijo Suarez, [Empadronadora](#)
Marcelino Beliar De la Cruz, [Empadronador](#)
Starlyn Cedeño, [Empadronador](#)

Distrito Nacional, Santo Domingo y San Cristóbal (CODOPESCA)

Guillermo Alcántara, [Coordinador Provincial](#)
Fernando Josías Alcántara Valencia, [Supervisores de campo](#)
Dominguito Lara Selves, [Empadronador](#)
Johanna Lisbeth Guzmán Genao, [Empadronadora](#)
José Ramón Pérez De Los Santos, [Empadronador](#)
Nieve Yolaine Roa Alcántara, [Empadronadora](#)

Peravia y Azua (CODOPESCA)

Julio Cesar Tejada, **Coordinador Provincial**
Lucia Maribel Feliz Amador, **Supervisora de campo**
Domingo Beltre, **Empadronador**
Juan Carlos Albuey Céspedes, **Empadronador**
Juan Estevan Contreras Pujols, **Empadronador**
Julio Dawilmer Tejada Chalas, **Empadronador**

Barahona y Pedernales (CODOPESCA)

Zoila Altagracia Reyes Feliz, **Coordinadora Provincial**
Felipe Matos Santana, **Supervisor de campo**
Leonardo Gómez, **Supervisor de campo**
Carmencita Feliz Mosquea, **Empadronadora**
Claudio Agustín Matos González, **Empadronador**
Elías Misael Matos Santana, **Empadronador**
Jhoan Manuel Moreta Sepúlveda, **Empadronador**
Jorge Luis Almonte Feliz, **Empadronador**
Justino Matos, **Empadronador**
Lucero Perdomo Batista, **Empadronadora**
Melides Paredes Méndez, **Empadronadora**

Choferes (Contratados)

Brando Modesto De la Rosa Diloné
Emilio Rafael Mariano Almonte
Francisco Alberto Mateo Johonson
Huáscar Tejada Rodriguez
Jesús Alberto De La Cruz
Jorge Leonardo Sánchez Bonilla
Juan Carlos Randon
Juan Pablo Gil Hernández
Marco Antonio Ramírez Uribe
Norma Amarilys Batista Díaz
Omar Francisco Ciprian
Ramón Guillermo Ventura Toribio
Randal Rodríguez Feliz
Rosario Sepúlveda Tejada
Severiano González Moreno
Yohny Custodio

Supervisores Nacionales (ONE)

Belkis López
Braudilia García
Chanel Andrea Báez Sirís
Hector Bienvenido Rodriguez
Jhensy Jafrineo Sandoval
José Diaz Cáceres
Luis Hernández Contreras
María Nairobis Rosario
María Rita Parra Castillo

Mercedes Reyes Victoriano
Modesto Amezquita
Nancy Mercedes
Ramona Altagracia Cruz
Ramona Mella
Shelila Ruiz
Vicente Zacarias Santo Veloz
Vivian Nathaly Sánchez
Xiomara Díaz Jimenez
Yineyri González

Críticos-Codificadores (ONE)

Brenny Valentina Suero Cabral
Erika Lizbeth Vargas Ramírez
Esmarlin José Araujo Beltré
Hansel Armando Diaz Díaz
Ivelisse Altagracia Rodriguez Duran
Jenny Albania Cedeño Santana
Mariel Peña Jimenez
Rosaida De la Cruz Pinales
Roselore Derozil
Yamalí Núñez Álvarez

DIGITADORES (ONE)

Ana Antonia Ortiz Cuevas
Angelita Batista de Los Santos
Carolin Alexandra Cabral Soriano
Jeannette Awilda Martínez Paulino
Jorge Irlan Jiménez Cuevas
Kirsis Raquel Pérez Suárez
Leiny Manuel Novas Ferreras
Leonel Sanlate
Leyda Altagracia Damblau
Melisa Beatriz Pérez Almánzar
Neuta Nelsa Ramos
Noelia Mercedes Sierra Vásquez
Vaneza Pérez Ramos
Víctor Antonio Peralta Rosario
Yosmil Omar de los Santos Rivera